



翼云党建 用户使用手册

天翼云科技有限公司

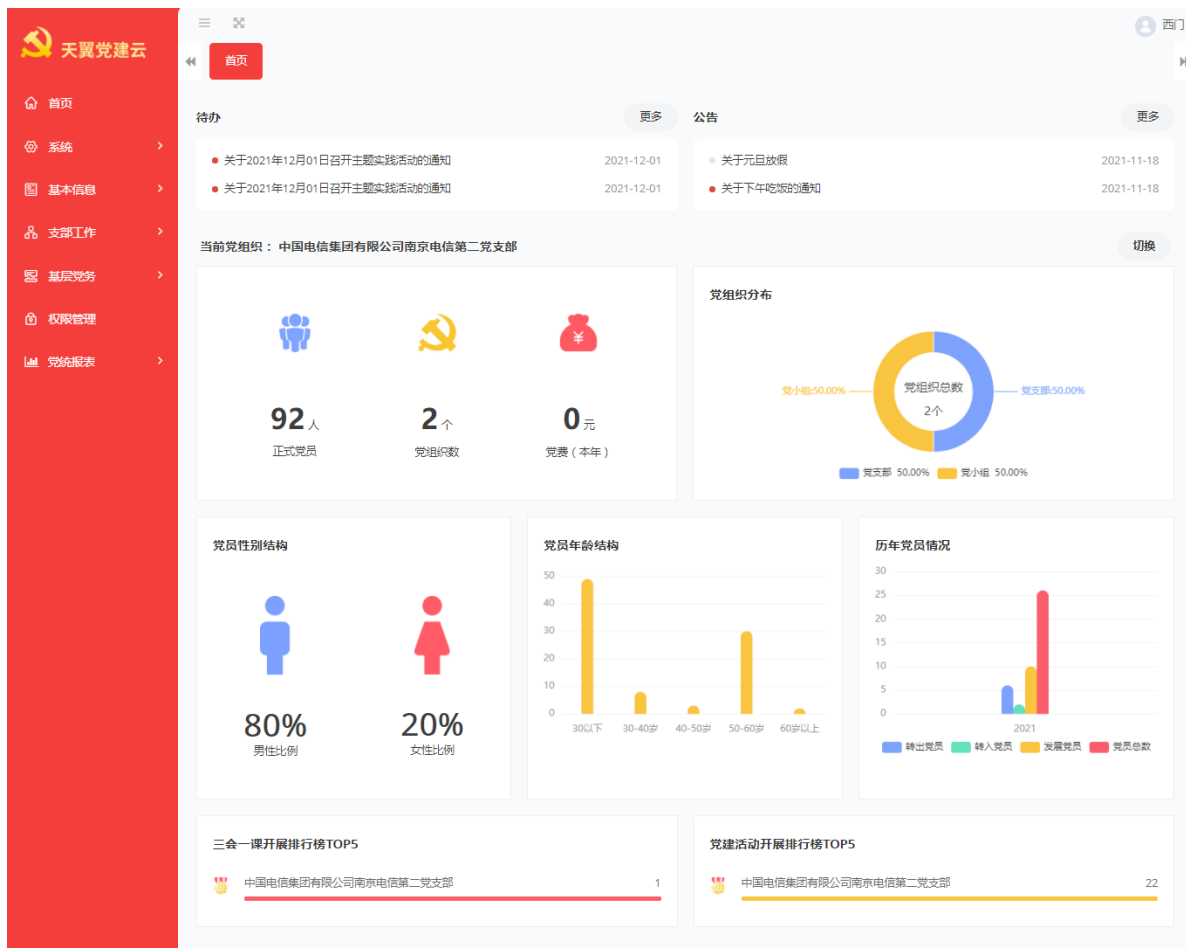
目录

1 首页.....	5
2 基本信息	5
2.1 党组织信息.....	5
2.1.1 新增党组织	6
2.1.2 查看党组织信息.....	8
2.1.3 编辑党组织信息.....	10
2.1.4 导出党组织信息.....	11
2.2 党员信息.....	12
2.2.1 查看党员信息	13
2.2.2 新增党员信息	16
2.2.3 导出党员信息	17
2.2.4 编辑/删除党员信息.....	18
3 党委工作	20
3.1 民主生活会.....	20
3.1.1 新增民主生活会.....	20
3.1.2 查询民主生活会.....	21
3.1.3 查看与编辑	22
3.2 民主生活会查询.....	23
3.3 党委党建重点工作落实.....	24
3.3.1 下达下级任务	25
3.3.2 落实上级任务	26
3.3.3 落实上级任务查询.....	30
4 支部工作	31
4.1 三会一课.....	31
4.1.1 新增三会一课	32
4.1.2 编辑三会一课	32
4.1.3 查看三会一课	34
4.1.4 三会一课个人会议记录上传.....	36
4.2 支部活动.....	37

4.2.1 党建翼联	37
4.2.2 志愿服务	42
4.2.3 特色活动	47
4.3 民主评议党员	51
4.3.1 新增民主评议党员	51
4.3.2 编辑民主评议党员	52
4.3.3 删除民主评议党员	54
4.3.4 查看民主评议党员	54
4.4 主题实践活动	56
4.4.1 新增主题实践活动	56
4.4.2 编辑未发布的主题实践活动	57
4.4.3 编辑已发布的主题实践活动	58
4.4.4 删除主题实践活动	59
4.4.5 查看主题实践活动	59
4.5 主题实践活动查询	62
5 基层党务	64
5.1 本级党组织换届实施	64
5.1.1 党委换届	64
5.1.2 党支部/党总支换届	74
5.2 下级党组织换届监督	74
5.2.1 党委换届	81
5.2.2 党支部/党总支换届	87
5.3 发展党员管理	92
5.3.1 发展党员	94
5.3.2 发展党员转正	113
5.3.3 查看发展党员	114
5.4 组织关系转接	115
5.4.1 党员转出	115
5.4.2 党员转出查询	124
5.5 党建线上考核	126
5.5.1 云测评	126
5.5.2 云上传人员维护	138

5.5.3 云上传考核	144
5.5.4 云上传考核要点上传人资料填报.....	155
5.5.5 云上传考核人员评分.....	156

1 首页

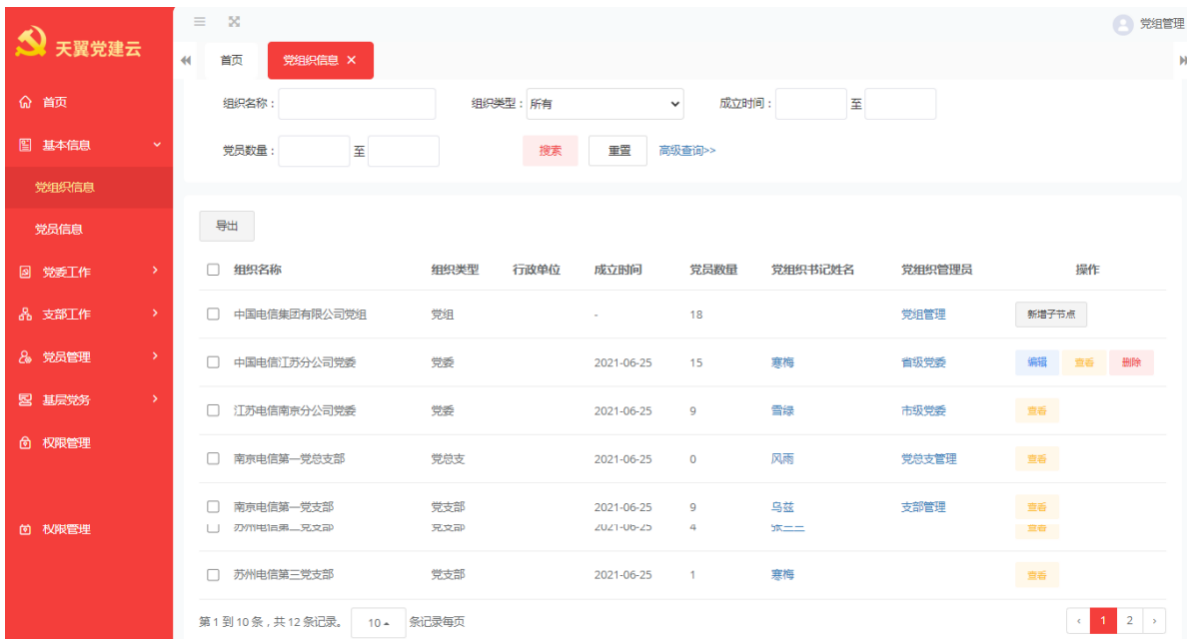


2 基本信息

2.1 党组织信息

党组织信息管理主要实现各级党组织信息的统一信息管理与维护。新增编辑删除功能仅可以操作下一级组织，不允许越级操作。

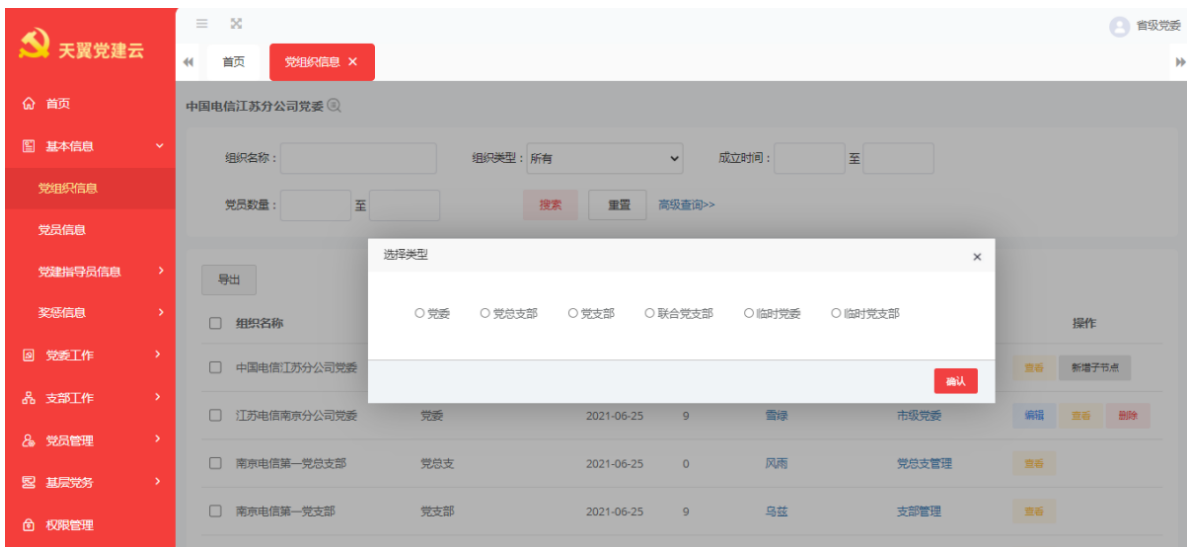
该功能支持党组织按照条件进行查询，支持党组织历史查询，记录组织调整时间，并可满足导出各级党组织基本信息的需要，党组织信息查询管理界面如图：



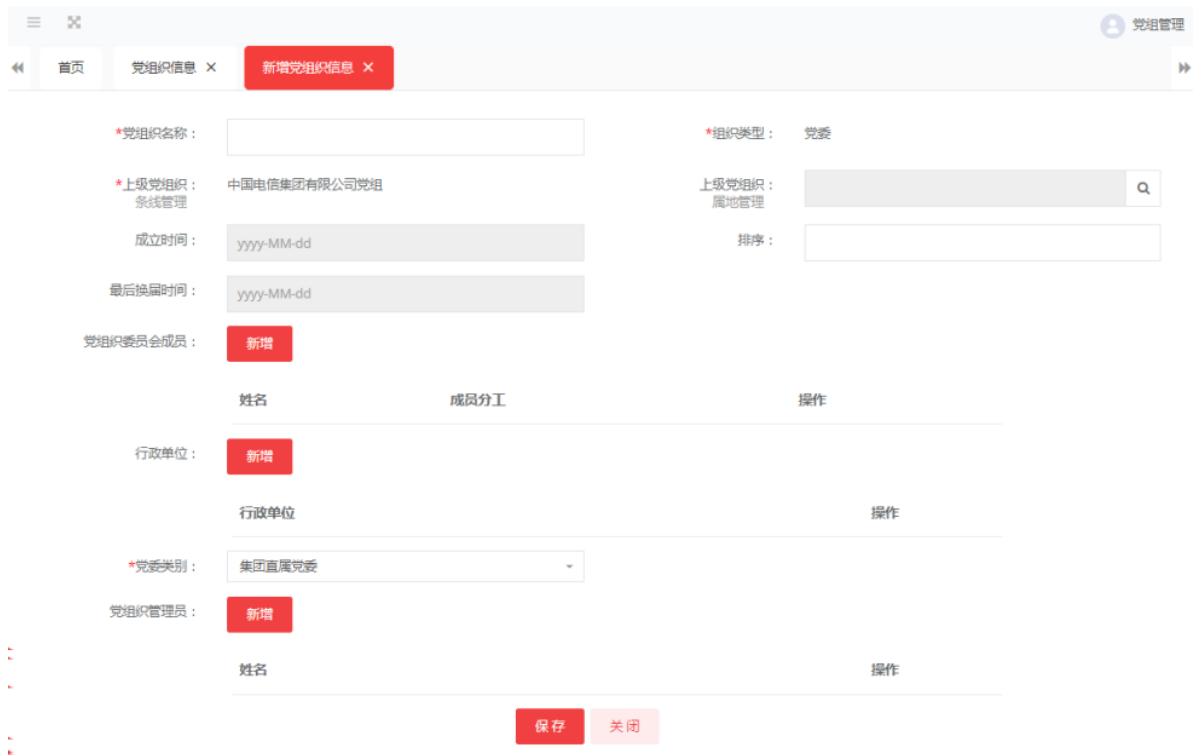
党组织信息管理的主要数据信息包括：党组织名称、上级党组织名称、组织类别、党组织书记、党组织联系人、换届时间、历年党建责任制考核结果等。

2.1.1 新增党组织

管理员可以手动添加党组织信息，集团党委下可添加下属党委，党委可添加下属党总支或者党支部，如果上级党组织为党支部类型组织，则可添加下属党小组。点击页面上的新增子节点，会提示要求选择新增的党组织类型。如图所示：



1、添加党委或支部组织：选择组织类型之后，需要填写党组织信息表单，页面显示如下图：



新增党组织信息

*党组织名称：

*组织类型：党委

*上级党组织：中国电信集团有限公司党组

上级党组织： 搜索

成立时间： yyyy-MM-dd

最后更新时间： yyyy-MM-dd

党组织委员会成员： 新增

姓名	成员分工	操作
行政单位： 新增		
行政单位		操作

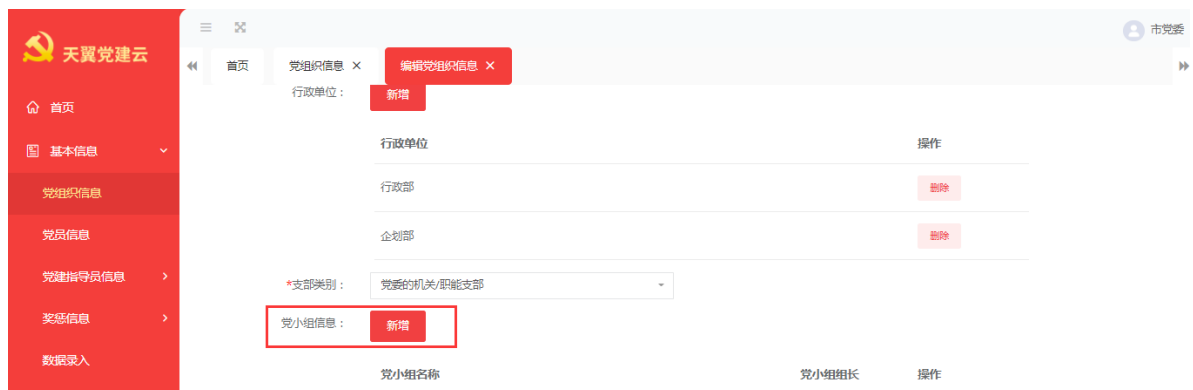
*党委类别： 集团直属党委

党组织管理员： 新增

姓名	操作
保存 关闭	

填写完成表单内容之后，点击保存按钮即可。

2、添加党小组组织：选择组织类型为：党支部或联合党支部的党组织，点击编辑按钮进入页面，下拉找到党小组信息，点击新增。



编辑党组织信息

行政单位： 新增

行政单位 操作

行政部 删除

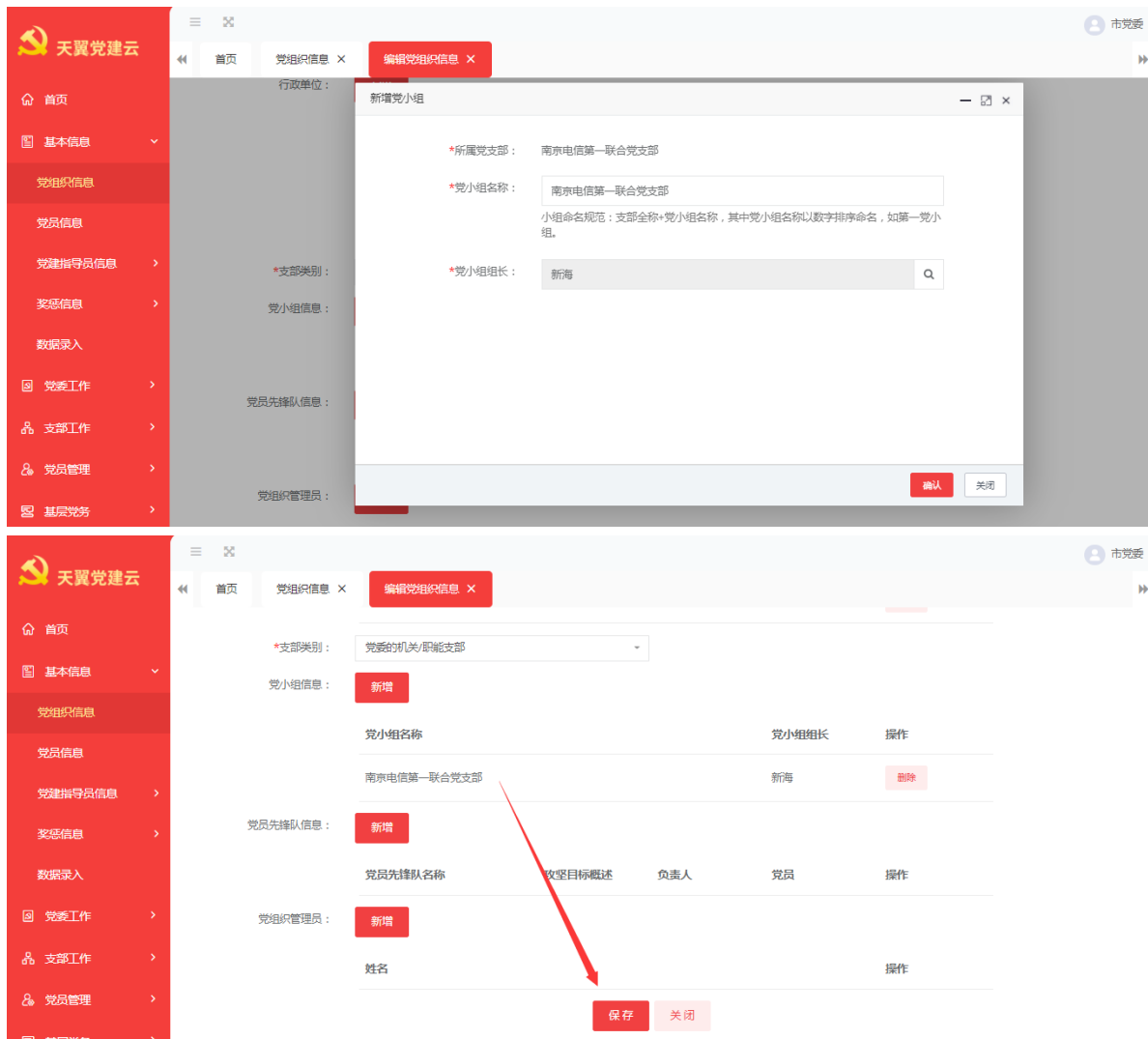
企划部 删除

*支部类别： 党委的机关/职能部门支部

党小组信息： 新增

党小组名称	党小组组长	操作
-------	-------	----

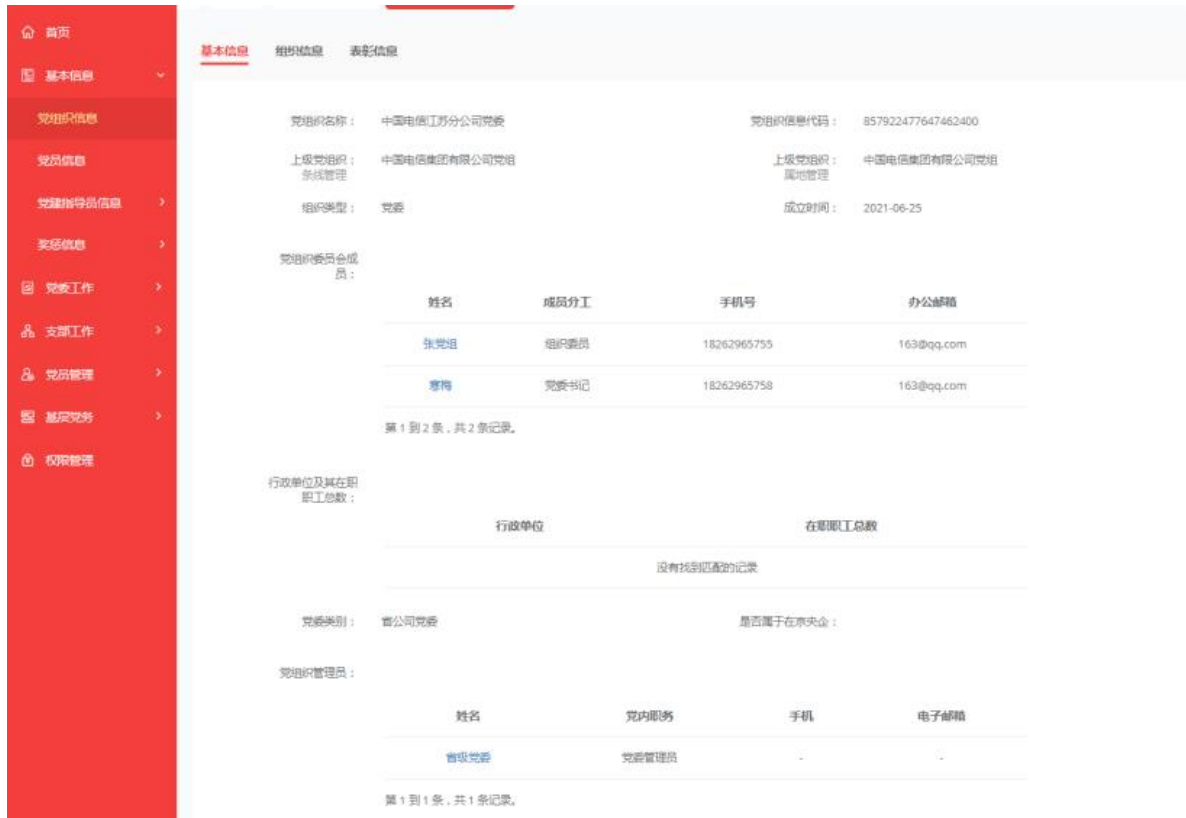
输入党小组名称、选择党小组组长后点击确定后在点击保存，党小组创建完成。



2.1.2 查看党组织信息

用户可以通过页面上方的查询界面，输入组织名称、类型、行政单位等信息，点击搜索按钮来查询指定的党组织。如果想要进一步查询具体的党组织信息，需要在具体的组织所在行的操作一栏中，点击淡黄色的查看按钮。点击按钮后，会打开该党组织信息的详细内容。党组织信息包含三部分内容：基本信息、组织信息与表彰信息。

基本信息中，包括了党组织基本的名称、上级党组织、成立时间等基本信息，也包括了党组织委员会成员、管理员、在职职工数等信息。如下图所示：



基本信息 组织信息 表彰信息

党组织名称： 中国电信江苏分公司党委 党组织信息代码： 857922477647462400

上级党组织： 中国电信集团有限公司党组 上级党组织： 中国电信集团有限公司党组

组织类型： 党委 成立时间： 2021-06-25

党组织委员会成员：

姓名	成员分工	手机号	办公邮箱
张党组	组织委员	18262965755	163@qq.com
廖博	党委书记	18262965758	163@qq.com

第 1 到 2 条，共 2 条记录。

行政单位及其在职职工总数：

行政单位	在职职工总数
没有找到匹配的记录	

党委类别： 晋公司党委 是否属于在京央企：

党组织管理员：

姓名	党内职务	手机	电子邮箱
曹振党部	党委管理员	-	-

第 1 到 1 条，共 1 条记录。

组织信息中，则主要侧重于统计了党委个数、党支部个数、党员人数、预备党员人数、积极分子人数等信息。



天翼党建云

首页 党组织信息 查看党组织信息

基本信息 组织信息 表彰信息

党委个数： 2 党委支部个数： 1

党支部个数： 4 党支部个数（小于7人）： 2

党支部个数（大于50人）： 0 党小组个数： 1

先锋队个数： 0

正式党员人数： 19 预备党员人数： 2

积极分子人数： 0 入党申请人数： 2

专职党务人员数： 0

表彰信息中，主要显示了党组织历年受到上级党内表彰的情况。



2.1.3 编辑党组织信息

如果用户需要编辑的党组织信息，需要在如果用户需要编辑具体的党组织信息，需要组织所在行的操作一栏中，点击蓝色的编辑按钮。点击按钮后，会打开该党组织信息的详细内容，此时用户可以对党组织信息进行编辑。可以进行修改的内容包括党组织名称、党组织委员会成员、等等信息。如下图所示：

«

首页

党组织信息 ×

编辑党组织信息 ×

»

*党组织名称：

南京电信第二党支部

*上级党组织：

江苏电信南京分公司党委

系统管理

最后换届时间：

yyyy-MM-dd

党组织委员会成员：

新增

姓名	成员分工	操作
吹雪	党支部书记	删除

行政单位：

新增

行政单位	操作
后勤部	删除

*支部类别：

党委的机关/职能部门

党小组信息：

新增

党小组名称	党小组组长	操作
-------	-------	----

党员先锋队信息：

新增

党员先锋队名称	攻坚目标概述	负责人	党员	操作
---------	--------	-----	----	----

党组织管理员：

新增

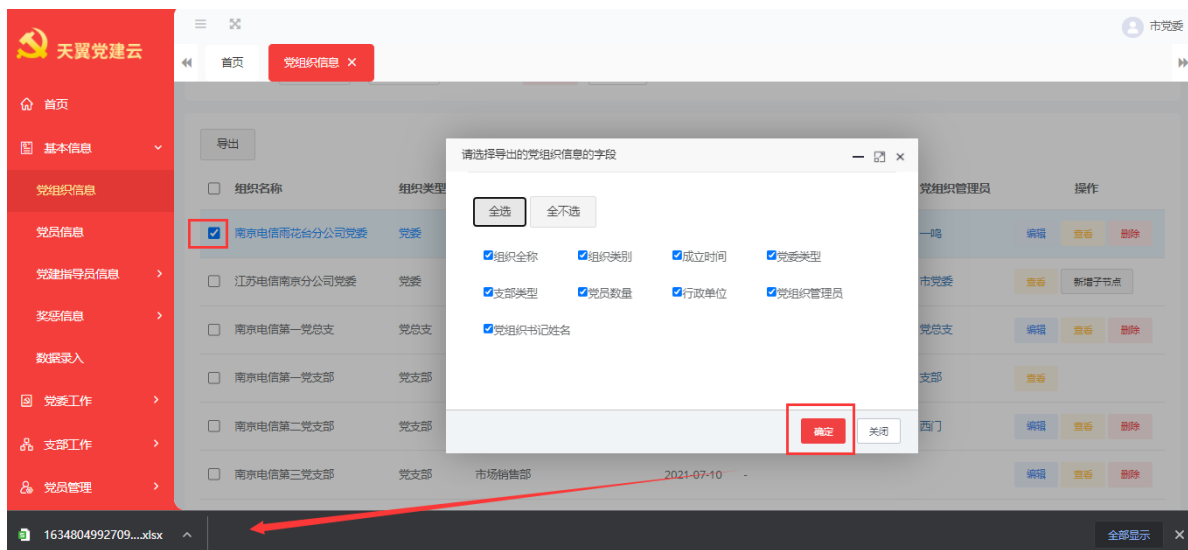
姓名	操作
西门	删除

保存

关闭

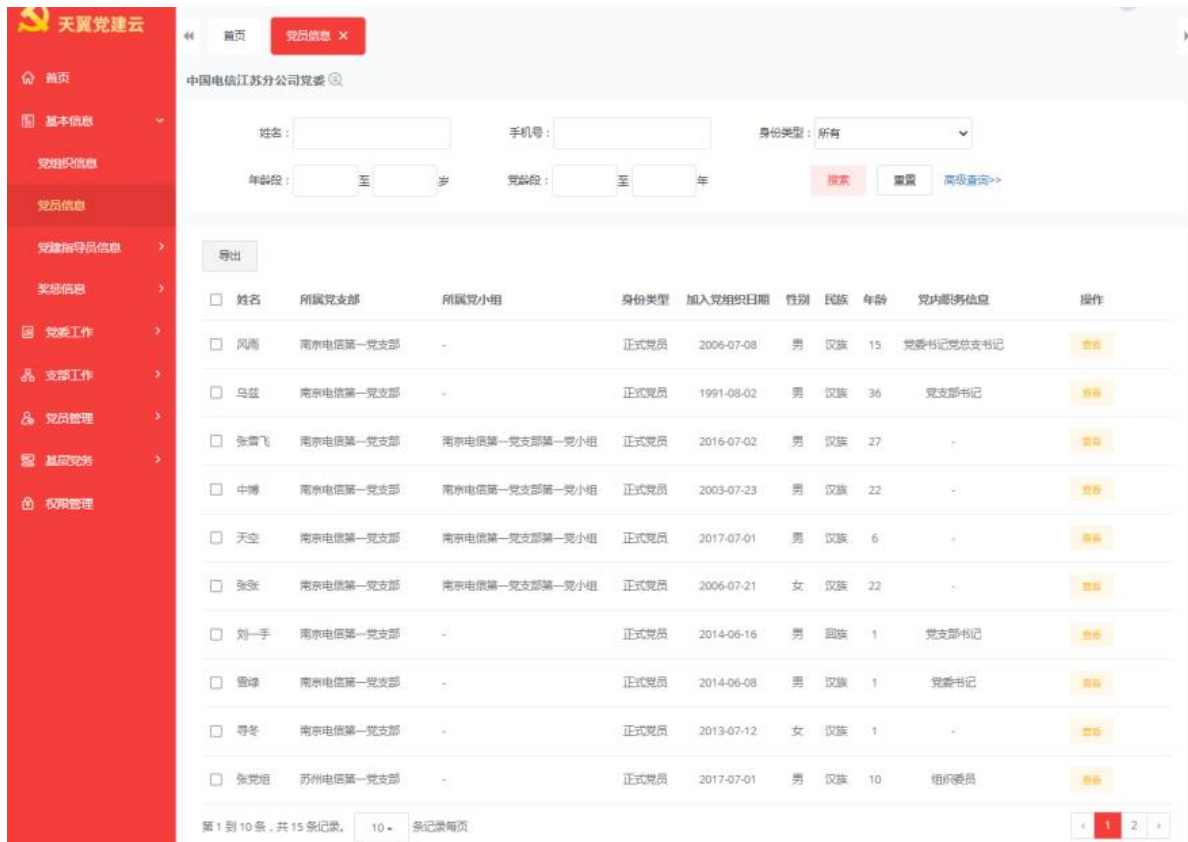
2.1.4 导出党组织信息

用户对需要导出的组织信息，管理员选择要导出的组织在前面选中后点击导出按钮，选择要导出的字段或选点全选后，点击确定，右下角导出成功。



2.2 党员信息

党员信息管理菜单可以实现全集团党员的建档立卡，遵从《全国党员信息库信息采集与报送规范》，对接人力系统数据，构建党员立体档案：包括个人基本情况、党员情况、档案信息、业务信息等维度信息。党员信息管理页面如图：



天翼党建云

党员信息

中国电信江苏分公司党委

姓名: 手机号: 身份类型: 所有

年龄段: 至 岁 年龄段: 至 年 搜索 重置 高级查询>>

导出

<input type="checkbox"/>	姓名	所属党支部	所属党小组	身份类型	加入党组织日期	性别	民族	年龄	党内职务信息	操作
<input type="checkbox"/>	冯周	南京电信第一党支部	-	正式党员	2006-07-08	男	汉族	15	党支部书记	查看
<input type="checkbox"/>	马益	南京电信第一党支部	-	正式党员	1991-08-02	男	汉族	36	党支部书记	查看
<input type="checkbox"/>	张鹏飞	南京电信第一党支部	南京电信第一党支部第一党小组	正式党员	2016-07-02	男	汉族	27	-	查看
<input type="checkbox"/>	中博	南京电信第一党支部	南京电信第一党支部第一党小组	正式党员	2003-07-23	男	汉族	22	-	查看
<input type="checkbox"/>	天空	南京电信第一党支部	南京电信第一党支部第一党小组	正式党员	2017-07-01	男	汉族	6	-	查看
<input type="checkbox"/>	张张	南京电信第一党支部	南京电信第一党支部第一党小组	正式党员	2006-07-21	女	汉族	22	-	查看
<input type="checkbox"/>	刘一手	南京电信第一党支部	-	正式党员	2014-06-16	男	回族	1	党支部书记	查看
<input type="checkbox"/>	雪峰	南京电信第一党支部	-	正式党员	2014-06-08	男	汉族	1	党支部书记	查看
<input type="checkbox"/>	寻冬	南京电信第一党支部	-	正式党员	2013-07-12	女	汉族	1	-	查看
<input type="checkbox"/>	张发超	苏州电信第一党支部	-	正式党员	2017-07-01	男	汉族	10	组织委员	查看

第 1 到 10 条, 共 15 条记录。 10 条记录每页

1 2

2.2.1 查看党员信息

点击党员信息栏右侧的淡黄色【查看】按钮，可以跳转到更详细的人员信息。人员信息包括四个部分，分别是基本信息、党员信息、奖惩信息、考核信息。

- 1、基本信息：查看基本信息显示党员姓名、性别、籍贯、学位等基本信息；



党员基本信息页面截图。页面顶部有面包屑导航：首页 > 党员信息 > 查看党员信息。左侧有标签页：基本信息（当前选中）、党员信息、奖惩信息、考核信息。右侧显示党员的基本信息，包括姓名、性别、身份证号、手机号、出生日期、籍贯、专业技术职称、最高学位、首次参加工作时间、家庭住址、用工类别、个人岗级、照片、员工人力编码、民族、行政职务、最高学历、所在单位、加入本单位日期、邮箱地址、工作岗位、当前员工状态。

姓名	风雨	照片	
用户性别	男		
身份证号	321302199612345678		
手机号码	15962947787	员工人力编码	B10210
出生日期	2007-07-08	民族	汉族
籍贯	南京	行政职务	经理
专业技术职称	初级	最高学历	研究生
最高学位	名誉博士	所在单位	中国电信集团江苏分公司
首次参加工作时间	2013-07-08	加入本单位日期	2020-07-08
家庭住址	南京市	邮箱地址	163@qq.com
用工类别	合同制	工作岗位	管理序列
个人岗级	1	当前员工状态	在职

2、党员信息：查看党员信息显示所在党支部、加入党组织日期、所在党小组等党员相关信息；



党员党小组信息页面截图。页面顶部有面包屑导航：首页 > 党组织信息 > 党员信息 > 查看党员信息。左侧有红色侧边栏，包含天翼党建云 logo 和多个菜单项：首页、基本信息、党组织信息、党员信息（当前选中）、党建指导员信息、奖惩信息、数据录入、党委工作、支部工作、党员管理。右侧显示党员的党小组信息，包括所在党支部、所在党小组、加入党组织日期、批准入党的党组织、转为正式党员日期、批准转正党员组织、身份类型、是否离休党员、是否留党查看党员、是否失联党员、是否流动党员、外出流向、是否党建指导员、是否专职党务人员、专职岗位、党内职务。

所在党支部	南京电信第一党支部	所在党小组	
加入党组织日期	2007-07-12	批准入党的党组织	中国电信
转为正式党员日期	2008-07-12	批准转正党员组织	中国电信
身份类型	正式党员	是否离休党员	否
是否留党查看党员	否	是否失联党员	否
是否流动党员	否	外出流向	
是否党建指导员	否	是否专职党务人员	是
专职岗位		党内职务	

3、奖惩信息：显示该党员的奖惩信息情况明细。页面如下图所示：

首页

党组织信息 ×

党员信息 ×

查看党员信息 ×

基本信息

党员信息

奖惩信息

考核信息

历年获得的党内表彰：

时间	奖项级别	奖项名称	颁奖单位	所属行政单位	所属基层党组织
2020-10-01	国家级	优秀党员	中国电信	中国电信集团公司	第一党支部
2019-10-01	集团级	优秀党务工作者	中国电信	中国电信集团公司	第一党支部
2018-10-01	集团级	优秀党务工作者	中国电信	中国电信集团公司	第一党支部
2017-10-01	集团级	优秀党务工作者	中国电信	中国电信集团公司	第一党支部
2016-10-01	集团级	优秀党务工作者	中国电信	中国电信集团公司	第一党支部

第 1 到 5 条，共 5 条记录。

历年所获个人荣誉：

日期	荣誉
2021-05	先进个人
2020-04	先进个人
2019-05	先进个人
2018-05	先进个人
2017-05	先进个人

第 1 到 5 条，共 5 条记录。

受到的党内处分：

时间	原因	党委处理意见
2020-10-01	违纪	警告
2019-10-01	违纪	警告
2018-10-01	违纪	警告
2017-10-01	违纪	警告
2016-10-01	违纪	警告

第 1 到 5 条，共 5 条记录。

4、考核信息：显示该党员的考核信息情况明细。页面如下图所示：

首页

党组织信息 ×

党员信息 ×

查看党员信息 ×

基本信息

党员信息

奖惩信息

考核信息

党员民主评议：

时间	评议结果
2020-10-01	优秀
2019-10-01	合格
2018-10-01	合格
2017-10-01	合格
2016-10-01	合格

第 1 到 5 条，共 5 条记录。

绩效考核结果：

时间	考核结果
2020-10-01	优秀
2019-10-01	合格
2018-10-01	合格
2017-10-01	合格
2016-10-01	合格

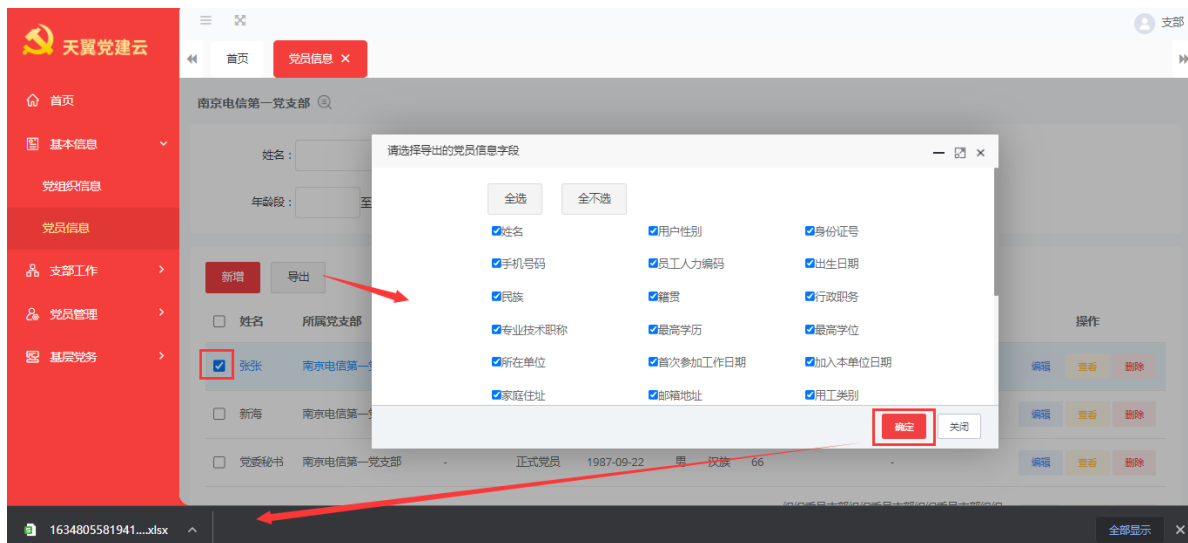
第 1 到 5 条，共 5 条记录。

2.2.2 新增党员信息

点击页面上方的新增按钮，可以在系统中新增党员信息。点击新增按钮后页面会跳转到党员信息表单，此时填写表单中的党员信息（包括姓名、性别、学历、所在党支部、入党日期等等），全部填写完成后，点击保存按钮即可。（只有支部管理员才有新增党员信息权限）

2.2.3 导出党员信息

将系统中的党员信息导出，可以先勾选需要导出的党员信息，然后点击页面上方的导出按钮。接着再选择需要导出的党员信息字段（可以选择全选或者全不选），完成之后点击确定即可导出选定的党员信息，如下图所示：



2.2.4 编辑/删除党员信息

如果需要对系统中的党员信息进行修改，点击党员信息栏右侧的蓝色【编辑】按钮可以对党员信息进行编辑修改。点击编辑按钮后页面会跳转到党员信息详情，可以直接在需要调整的信息上修改（包括姓名、性别、学历、所在党支部、入党日期等等），完成编辑后，点击页面下方的保存按钮即可完成修改。

天翼党建云

首页

基本信息

党组织信息

党员信息

支部工作

党员管理

基层党务

党员信息

编辑党员信息

基本信息

姓名:

张张

照片:

选择照片

用户性别:

男

女

身份证号:

321302199612345678

手机号码:

18262965756

出生日期:

2003-09-10

籍贯:

南京

专业技术职称:

初级

最高学位:

名誉博士

首次参加工作日期:

2021-07-12

家庭住址:

南京市

用工类别:

合同制

派遣制

个人岗级:

1

历年所获个人荣誉:

新增

员工人力编码:

B10210

民族:

汉族

行政职务:

经理

最高学历:

研究生

所在单位:

中国电信集团江苏电信有限公司

加入本单位日期:

2021-07-12

邮箱地址:

163@qq.com

工作岗位:

管理序列

当前员工状态:

在职

时间

荣誉

操作

2021-10-14

吃饭世界第一名

删除

2020-10-14

睡觉大赛世界冠军

删除

党员信息

所在党支部:

南京电信第一党支部

所属党小组:

南京电信第一党支部第一党小组

加入党组织日期:

2007-07-12

批准入党的党组织:

中国电信

转为正式党员日期:

2008-07-12

批准转正式党员党组织:

中国电信

身份类型:

正式党员

预备党员

是否高退休党员:

是

否

是否留党察看党员:

是

否

是否流动党员:

是

否

是否失联党员:

是

否

是否党建指导员:

是

否

是否专职党务人员:

是

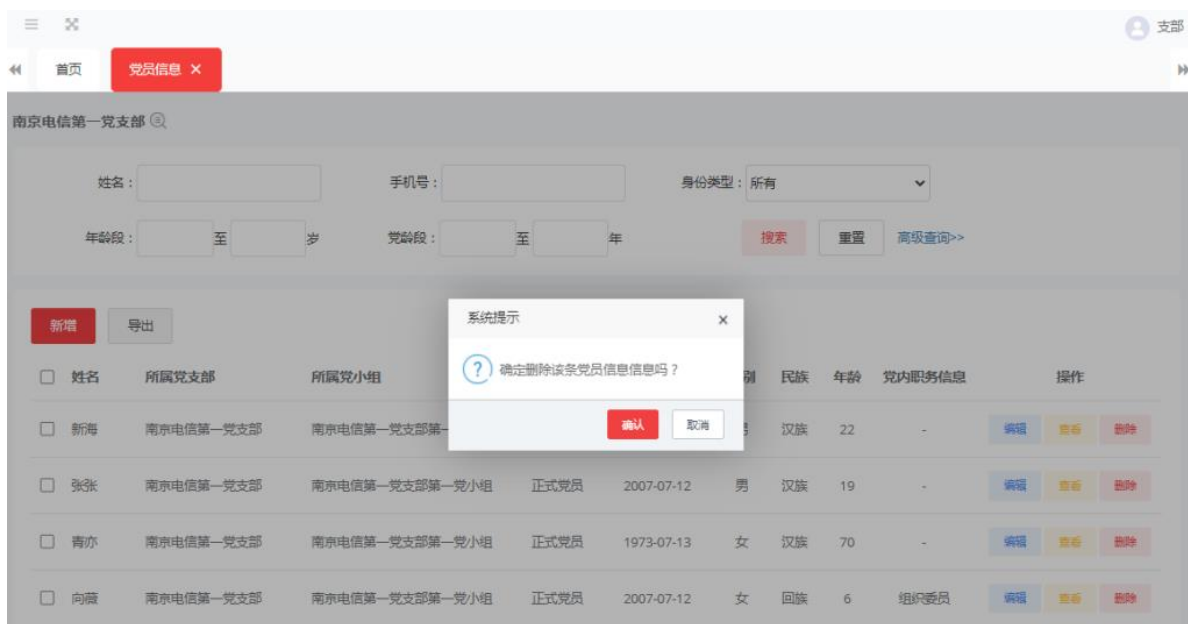
否

专职岗位:

保存

关闭

如果需要删除用户信息，则点击信息栏右侧的红色按钮【删除】，接着在弹出的确认框中，点击确定删除即可将选定的党员信息进行删除，如下图所示：



3 党委工作

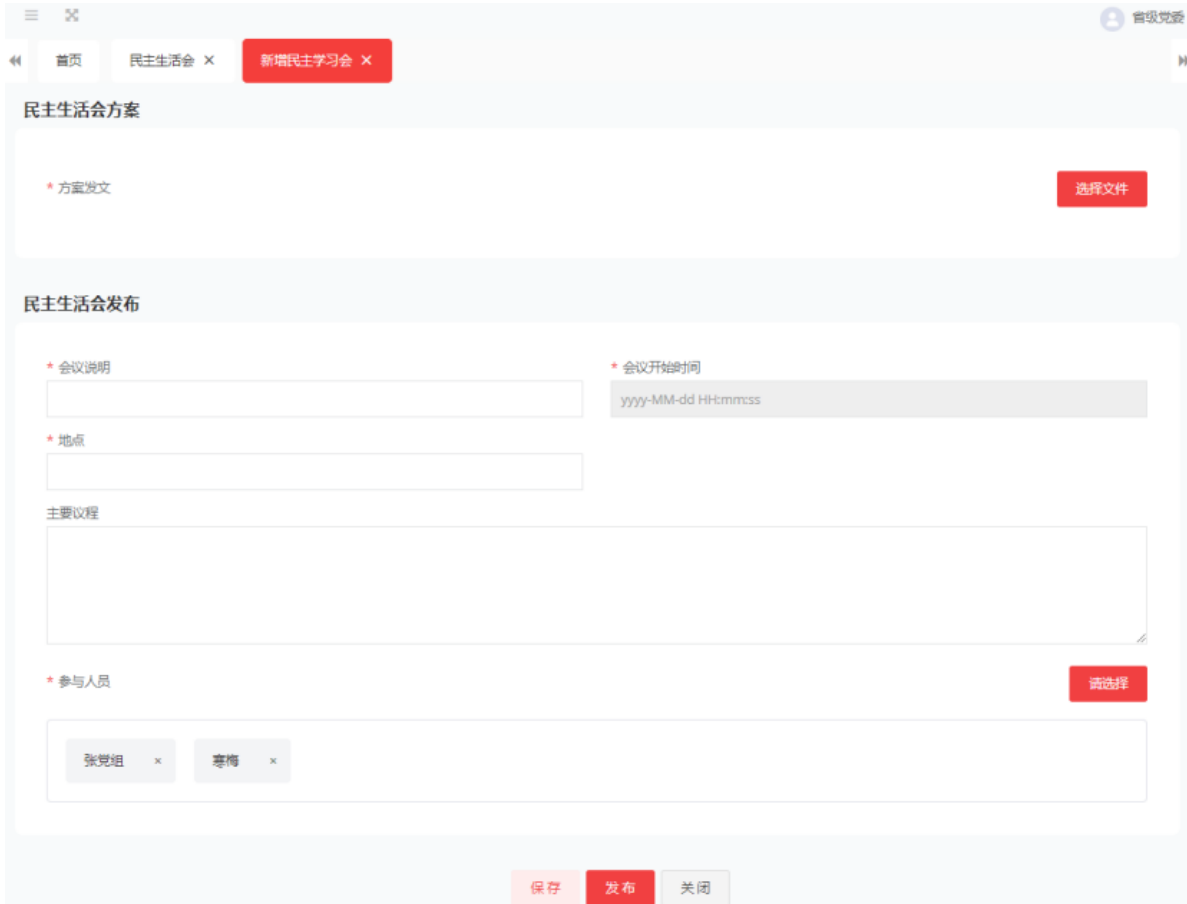
3.1 民主生活会

在民主生活会管理菜单中,可以进行民主生活会情况的维护与管理,可根据需要,对班子成员之间的会前谈心谈话内容进行必要的信息记录和上传,实现数据同步、汇总统计和条件查询以及相对应的导出功能页面显示如下图:



3.1.1 新增民主生活会

点击页面中间的新增按钮，在弹出的表单页面中，首先上传 PDF 格式的民主生活会方案，然后填写会议说明、地点、开始时间、主要议程等信息，并选择参与人员，完成之后点击保存发布即可发布新的民主生活会。如图所示：



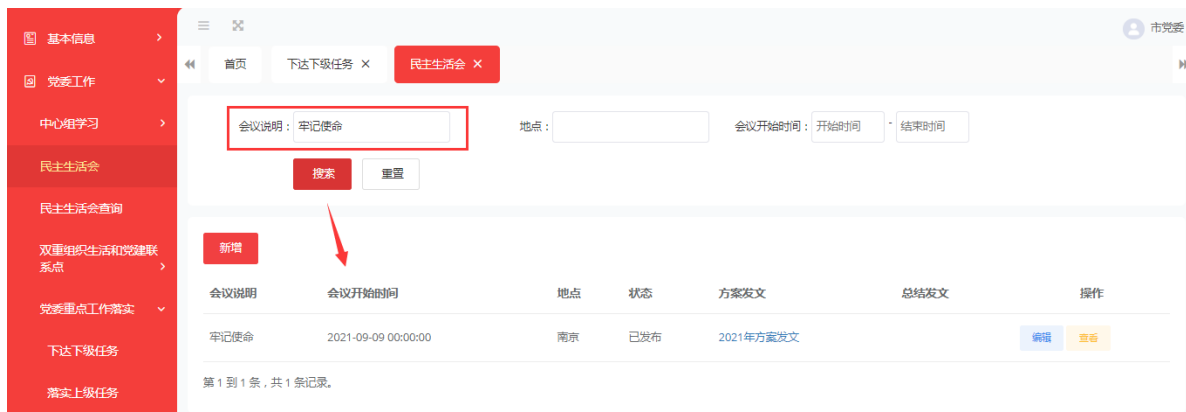
The screenshot shows a web interface for adding a new Democratic Life Meeting. The top navigation bar includes a menu icon, a search icon, and a user profile icon labeled '高级党委' (Advanced Party Committee). Below the navigation bar, there are tabs for '首页' (Home), '民主生活会' (Democratic Life Meeting), and '新增民主生活会' (Add New Democratic Life Meeting). The main form is titled '民主生活会方案' (Democratic Life Meeting Plan) and '民主生活会发布' (Democratic Life Meeting Release). It contains several input fields and buttons:

- 方案原文** (Original Text of the Plan): A text area with a red asterisk indicating it is required. A red button labeled '选择文件' (Select File) is to its right.
- 会议说明** (Meeting Description): A text input field with a red asterisk.
- 会议开始时间** (Meeting Start Time): A date and time picker with a red asterisk. The placeholder text is 'yyyy-MM-dd HH:mm:ss'.
- 地点** (Location): A text input field with a red asterisk.
- 主要议程** (Main Agenda): A large text area.
- 参与人员** (Participants): A text area with a red asterisk. It shows two selected participants: '张党组' (Zhang Party Group) and '李梅' (Li Mei), each with a close button (x).

At the bottom of the form, there are three buttons: '保存' (Save), '发布' (Release), and '关闭' (Close).

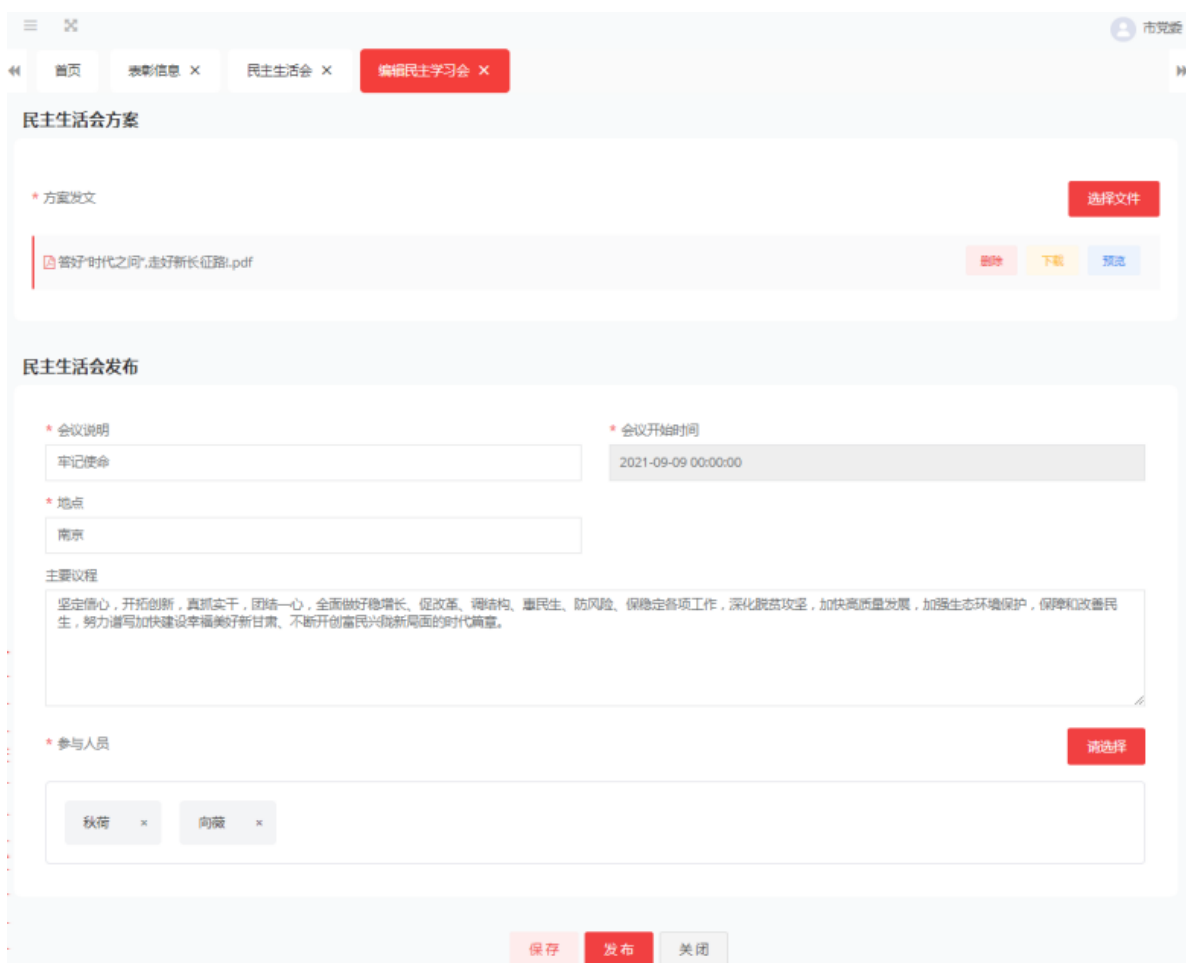
3.1.2 查询民主生活会

在菜单页面上方，通过会议说明、地点、会议开始时间等条件，点击搜索查询民主生活会内容。



3.1.3 查看与编辑

点击需要查看/编辑的民主生活会条目，查询时，可以查看生活会方案、生活会说明、地点、议程，如果会议完成了还包括生活会总结信息。编辑时，可以对生活会方案 PDF 文档、地点、说明、参会人员等信息进行编辑，如图所示：



3.2 民主生活会查询

在民主生活会查询菜单中，可以对本级及下级组织召开的民主生活会进行的情况进行查看。



会议说明	会议开始时间	地点	状态	方案发文	总结发文	操作
2020年民主生活会	2021-07-23 00:00:00	南京	已发布	2021年方案发文	2021年总结发文	查看
2021年民主生活会	2021-07-23 00:00:00	新疆	已发布	2021年方案发文	2021年总结发文	查看

第 1 到 2 条，共 2 条记录。

点击查看按钮可以查看下级组织民主生活会的召开情况，也可预览方案发文和总结发文。

民主生活会方案

* 方案发文

牢记初心，不忘使命.pdf

下载预览

民主生活会发布

* 会议说明

2020年民主生活会

* 会议开始时间

2021-07-23 00:00:00

* 地点

南京

* 主要议程

坚定信心，开拓创新，真抓实干，团结一心，全面做好稳增长、促改革、调结构、惠民生、防风险、保稳定各项工作，深化脱贫攻坚，加快高质量发展，加强生态环境保护，保障和改善民生，努力谱写加快建设幸福美好新甘肃、不断开创富民兴陇新局面的时代篇章。

* 参与人员

张党组

寒梅

民主生活会总结

* 实际到会人员

雷禄

若雁

张党组

请假人员及原因

请假人姓名	请假原因	操作
寒梅	手术	查看

第 1 到 1 条，共 1 条记录。

* 总结发文

牢记初心，不忘使命.pdf

下载预览

关闭

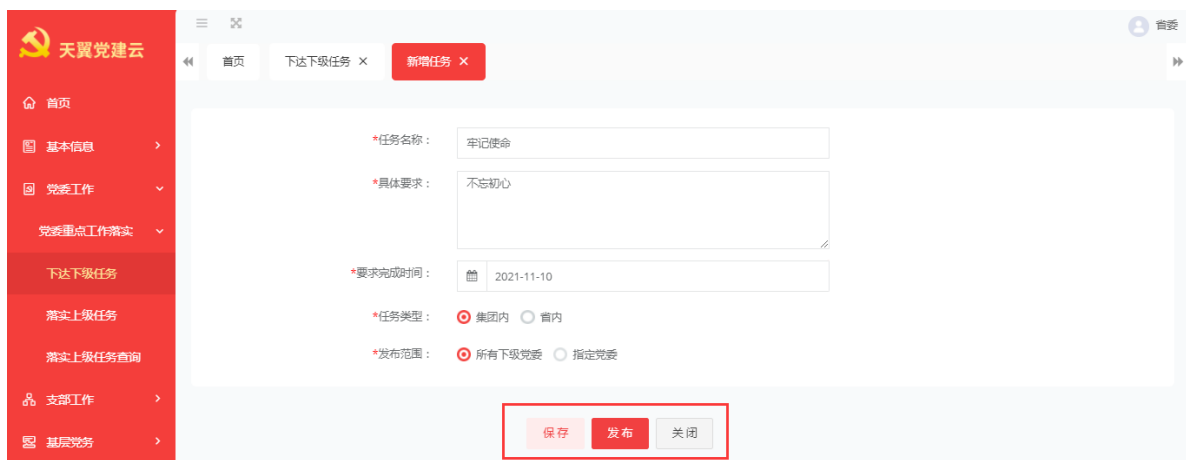
3.3 党委党建重点工作落实

党委党建重点工作落实情况菜单主要用来管理党委党建重点工作落实情况与党委班子成员年度党建工作任务落实情况。该菜单主要包括下达下级任务、落实上级

任务、落实上级任务查询。

3.3.1 下达下级任务

1、新增任务，该功能菜单可对下级组织进行任务下达，点击新增进入新增任务，输入任务名称、具体要求，完成时间，任务类型，指定发布的范围后点击保存则当前任务为草稿状态可以继续编辑或删除。如任务已发布后则任务不可以编辑和删除。



天翼党建云

新增任务

*任务名称：牢记使命

*具体要求：不忘初心

*要求完成时间：2021-11-10

*任务类型：☒ 集团内 ☐ 省内

*发布范围：☒ 所有下级党委 ☐ 指定党委

保存 发布 关闭

2、编辑任务，选择一条草稿状态的任务点击编辑按钮后进入编辑任务详情页，编辑修改需要修改的内容后点击保存或发布。



基本信息

党委工作

党委重点工作落实

支部工作

基层党务

权限管理

任务名称： 任务发布时间： 开始时间 结束时间 要求完成时间： 开始时间 结束时间

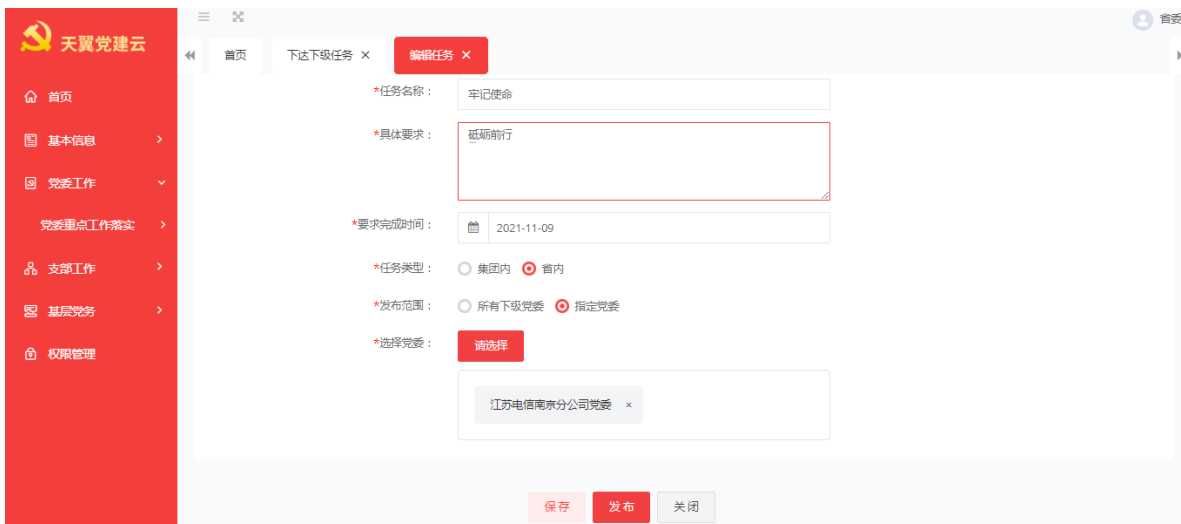
任务类型： 所有

搜索 重置

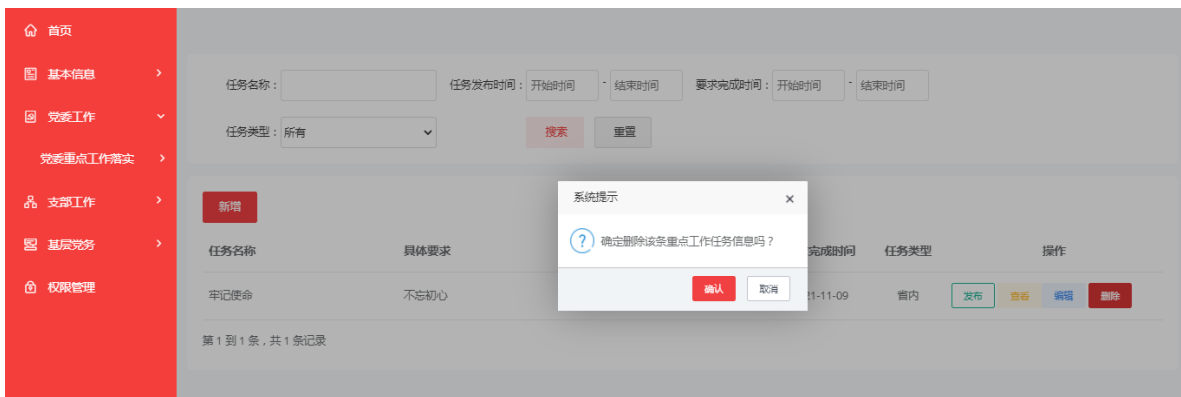
新增

任务名称	具体要求	发布范围	任务发布时间	要求完成时间	任务类型	操作
牢记使命	不忘初心	指定党委	-	2021-11-09	省内	发布 查看 编辑 删除

第 1 到 1 条，共 1 条记录



3、删除任务：选择一条要删除的任务，点击删除按钮后，页面提示：确定删除该条重点工作任务信息吗？点击确定后该任务被删除成功。

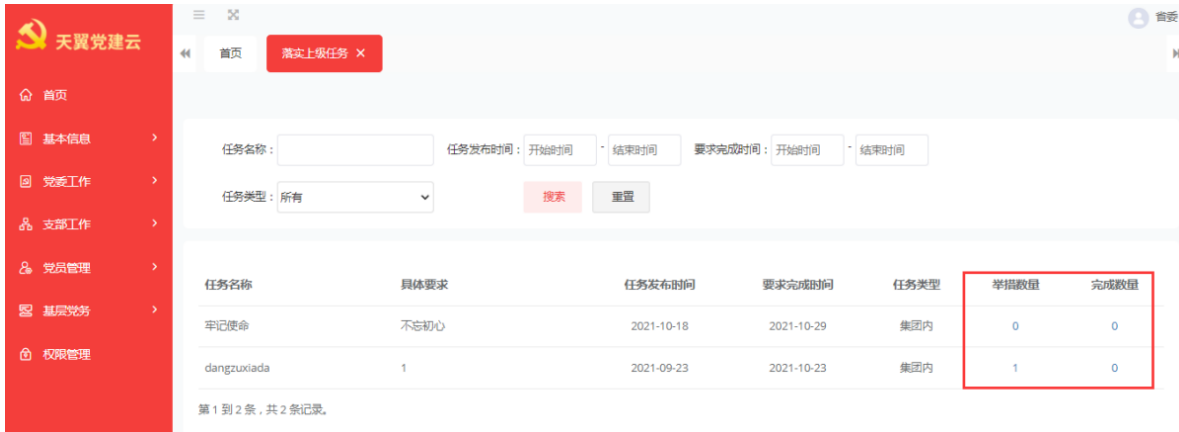


4、党委书记发布：如果当前管理员保存后，则该党组织的党委书记也可以对本条信息进行发布，点击发布后下级党委同样可以进行落实。党委书记只可以发布和查看。



3.3.2 落实上级任务

上级党委管理发布了任务后，指定范围内的党委在落实上级任务的菜单内都可以进行查看并落实上级的下达任务，并在此录入完成情况、举措信息等。



任务名称	具体要求	任务发布时间	要求完成时间	任务类型	举措数量	完成数量
牢记使命	不忘初心	2021-10-18	2021-10-29	集团内	0	0
dangxuxiada	1	2021-09-23	2021-10-23	集团内	1	0

第 1 到 2 条，共 2 条记录。

在举措数量或完成数量下点击数字，进入落实举措菜单，点击新增按钮，新增举措信息。



举措	负责人	完成进度	要求完成时间	亮点做法简介	操作
没有找到匹配的记录					

输入举措名称，选择负责人，选取举措开始时间，要求完成时间，亮点做法简介、亮点做法的附件，完成后点击保存。新增举措完成。



保存后该举措变为待审状态，等待该党组织的党委书记审批。



举措	负责人	完成进度	要求完成时间	亮点做法简介	审批状态	操作
牢记使命	新海	0%	2021-11-19	不忘初心	待审批	编辑 查看 删除

党委书记登录后，在我的待办中进行审批，通过还是驳回。



如果书记驳回后则当前审批状态为驳回，此时需要管理员重新编辑后发起审批



举措	负责人	完成进度	要求完成时间	亮点做法简介	审批状态	操作
牢记使命	新海	0%	2021-11-19	不忘初心	驳回	编辑 查看 删除

当党委书记审批通过时候，管理员此时点击编辑进入编辑重点工作任务举措，点击完成情况页签进入该页详情。点击编辑按钮

党委工作

党委重点工作落实

下达下级任务

落实上级任务

落实上级任务查询

新增

举措	负责人	完成进度	要求完成时间	亮点做法简介	审批状态	操作
牢记使命	新海	0%	2021-11-19	不忘初心	通过	编辑 查看

第 1 到 1 条，共 1 条记录

天翼党建云

首页

基本信息

党委工作

支部工作

党员管理

基层党务

权限管理

党委

落实上级任务

落实举措

编辑重点工作任务举措

举措信息

完成情况

截止月份	截止当月完成进度估算	已完成情况简要说明	操作
2021-10	0%		编辑 查看

第 1 到 1 条，共 1 条记录。

输入截止月份，完成的百分比，编辑已经完成的简要说明及已完成结果材料等。上传完成后，点击保存。截止当月完成进度估算的百分百多少，进度条就前进多少。

天翼党建云

首页

基本信息

党委工作

支部工作

党员管理

基层党务

权限管理

编辑重点工作任务举措完成情况明细

截止月份：

2021-10

截止到当月完成进度估算（%）：

50

已完成情况简要说明：

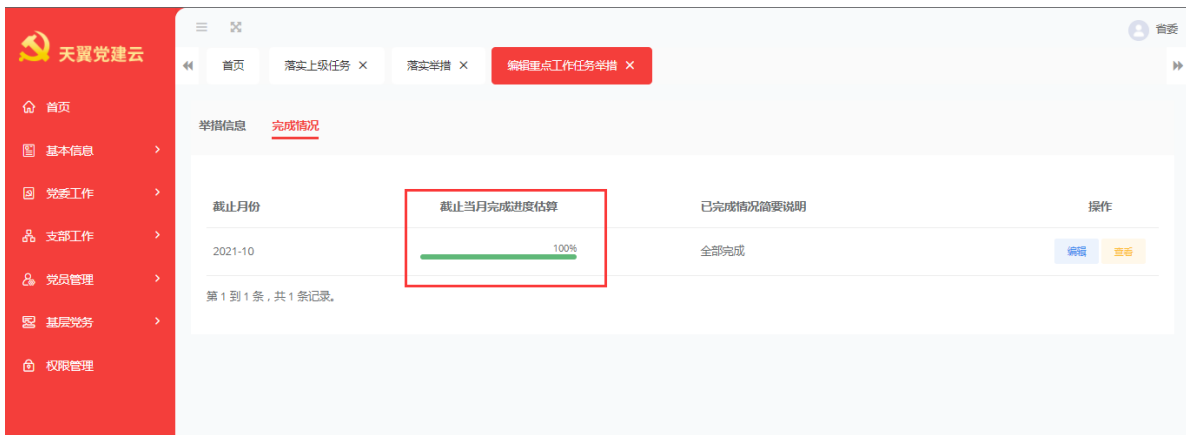
全部完成

已完成结果材料：

选择文件

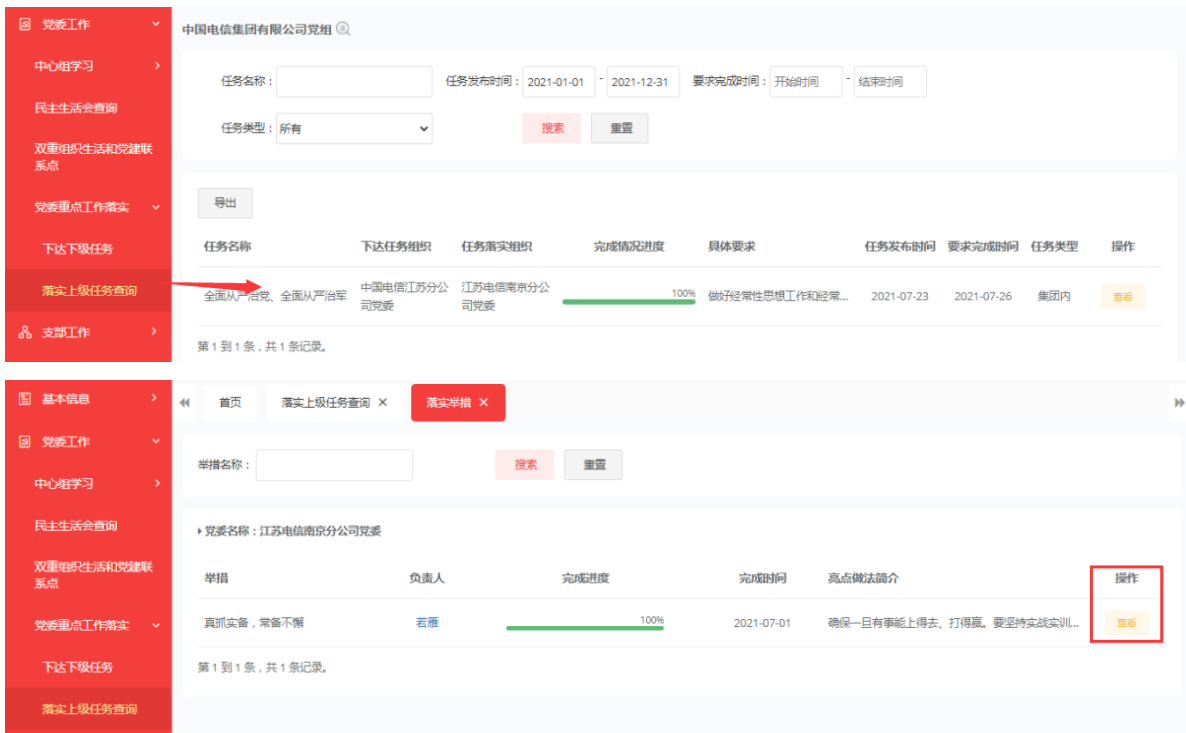
保存

关闭

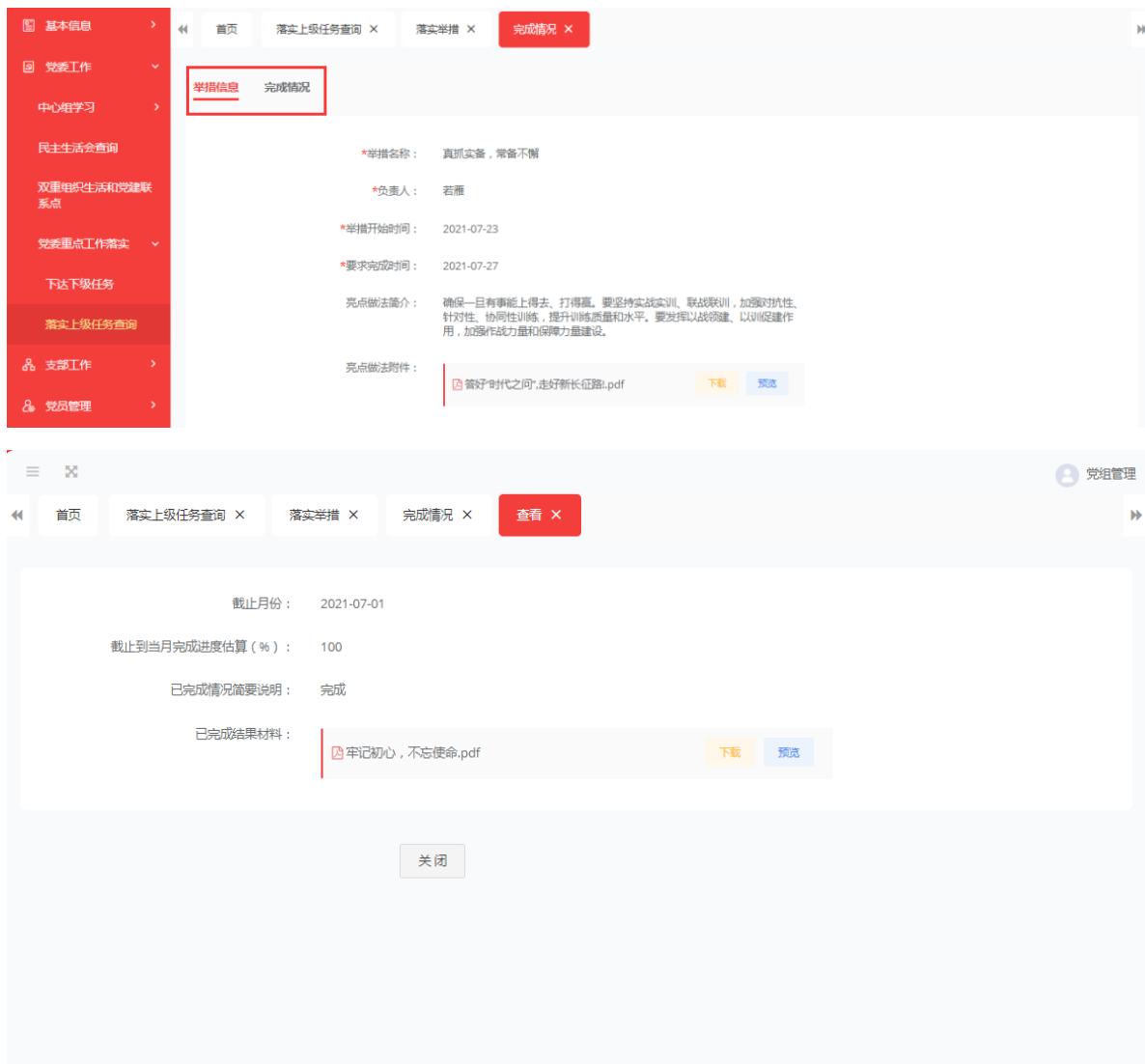


3.3.3 落实上级任务查询

该模块可用来查看下级党组织对下级下达的任务及完成情况。点击查看可查看举措信息及完成情况。



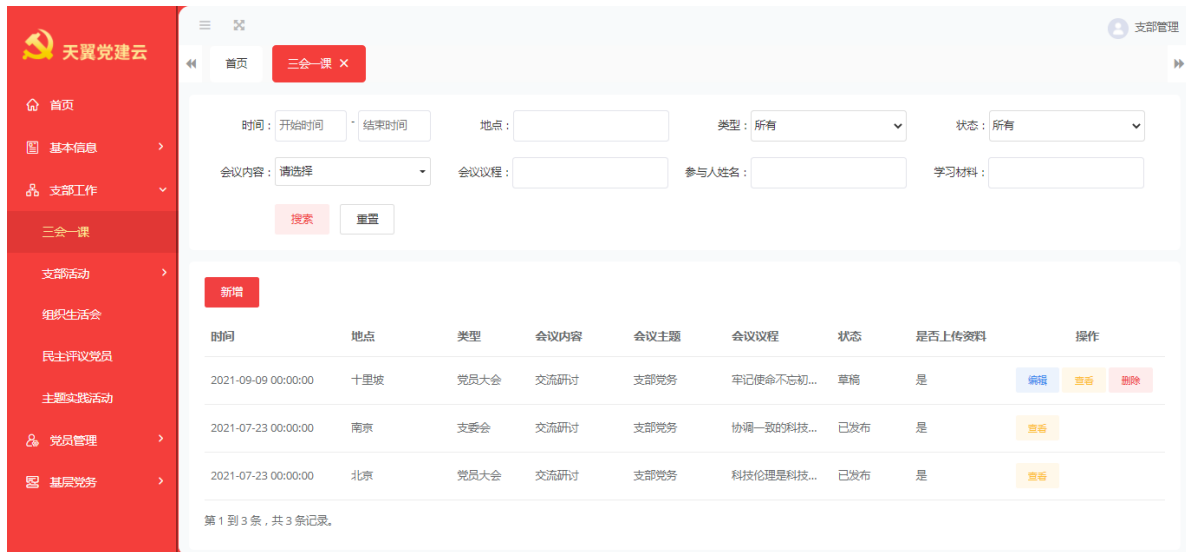
查看落实上级举措详细信息，及落实上级举措完成情况。



4 支部工作

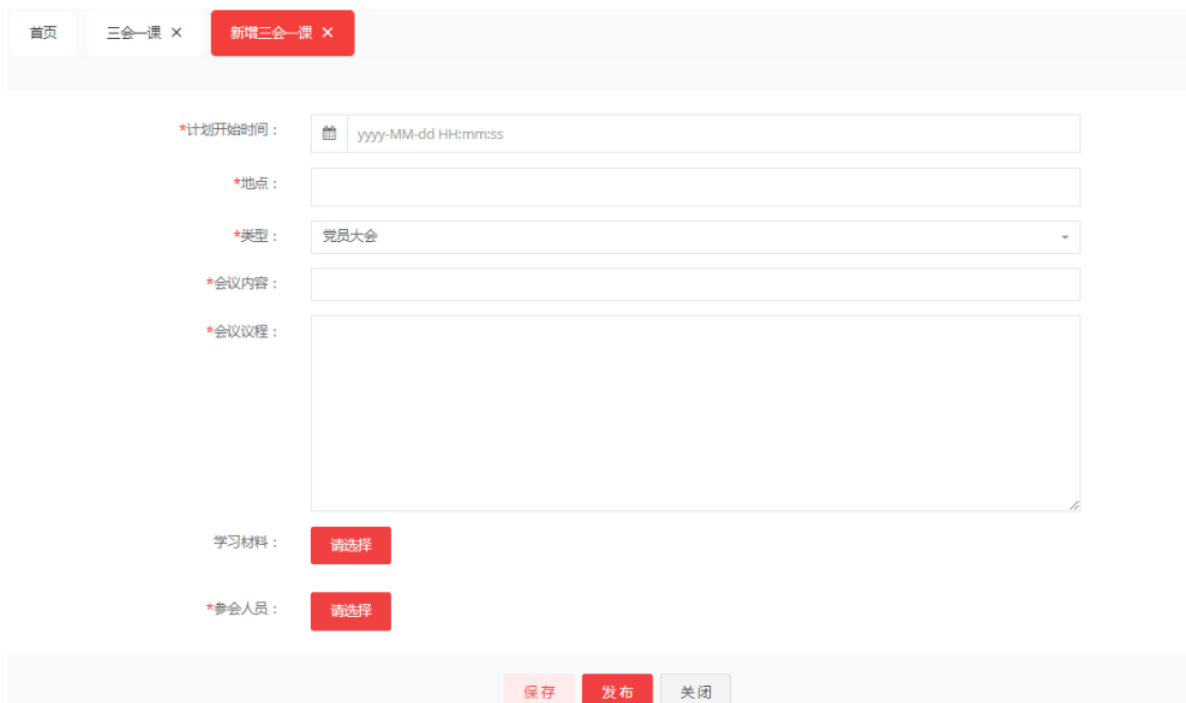
4.1 三会一课

支部管理员登录系统后，点击支部工作、三会一课。进入三会一课模块，点击新增按钮，新增三会一课信息。类型为党小组会则需要由党小组管理员进行维护。



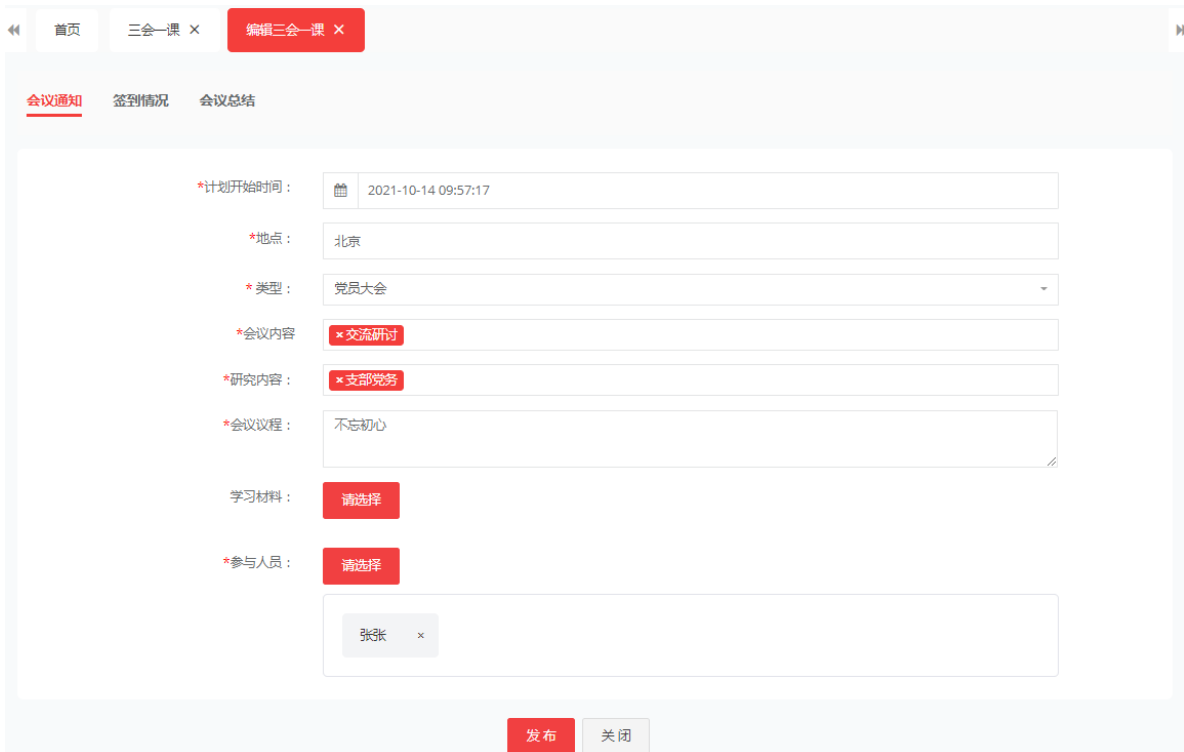
4.1.1 新增三会一课

点击新增进入新增详情页，选择时间、地点、活动类型会议内容、会议议程学习资料，参会人员等，点击保存创建成功。点击发布则会议发布成功，且不可删除。



4.1.2 编辑三会一课

1、编辑三会一课活动通知：点击编辑可对三会一课会议通知进行编辑修改，可重新修改会议的计划开始时间、地点、类型、会议内容、参与人员等等。编辑完成后可以重新发布。



会议通知 签到情况 会议总结

*计划开始时间：2021-10-14 09:57:17

*地点：北京

*类型：党员大会

*会议内容：交流研讨

*研究内容：支部党务

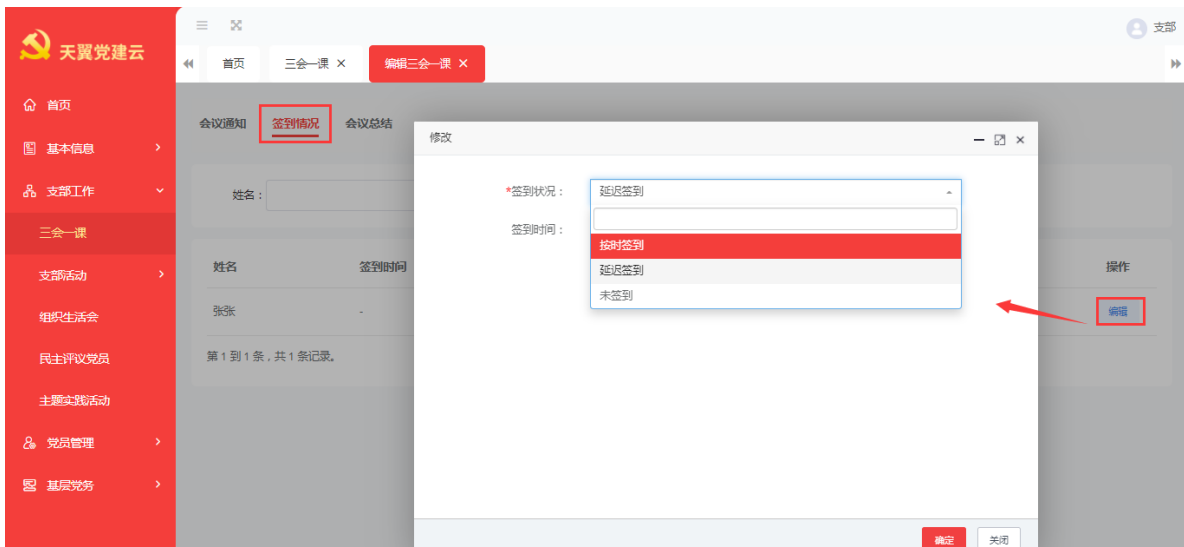
*会议议程：不忘初心

学习材料：请选择

*参与人员：请选择

发布 关闭

2、编辑三会一课签到情况：此列表可以对参与人员的签到情况进行编辑或者修改。会议总结提交后此处不可在编辑。



天翼党建云

三会一课 编辑三会一课

会议通知 签到情况 会议总结

姓名：张张

签到时间：-

第 1 到 1 条，共 1 条记录。

修改

*签到状况：延迟签到

签到时间：

按时签到

延迟签到

未签到

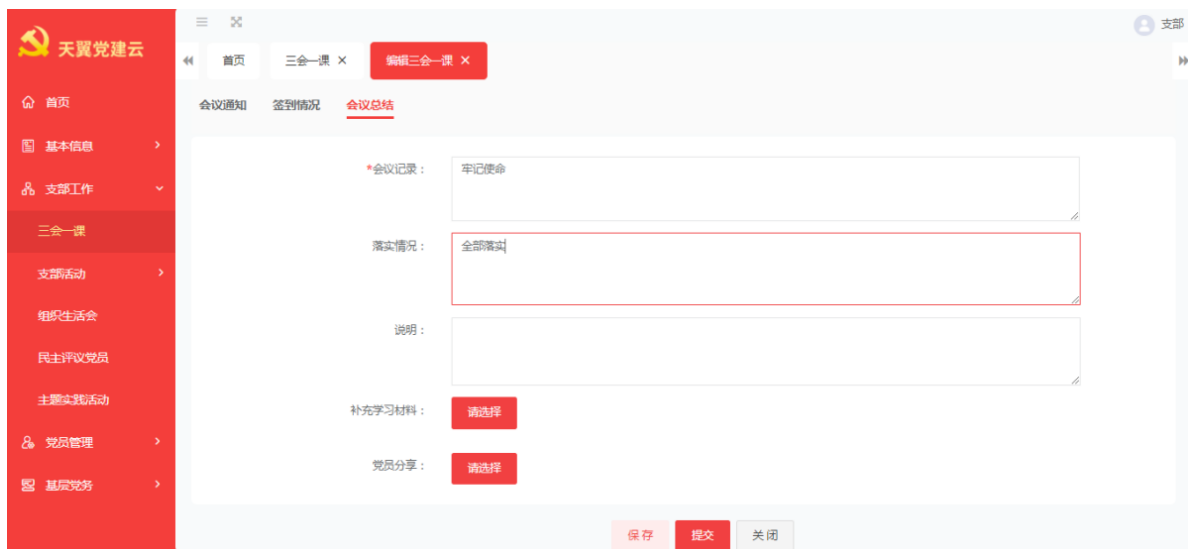
操作

编辑

确定 关闭

3、编辑会议总结：会议总结在会议召开完成后，参与人签到完成并分享了照片后，

开始进行填写，填写会议记录、落实情况、也可选择参加人员上传分享的照片等等，必填项填写完成后进行提交。如果会议内容为：表决议事，则此处提交为提交审核，待支部书记审核通过后流程结束。



4.1.3 查看三会一课

1、查看三会一课会议通知：发布成功后管理员点击查看会议通知，将二维码发布给参与活动的人员在 app 端进行签到，参与人员签到后可以对会议进行照片分享等。



2、查看会议签到情况：此列表可以对参与人员的。

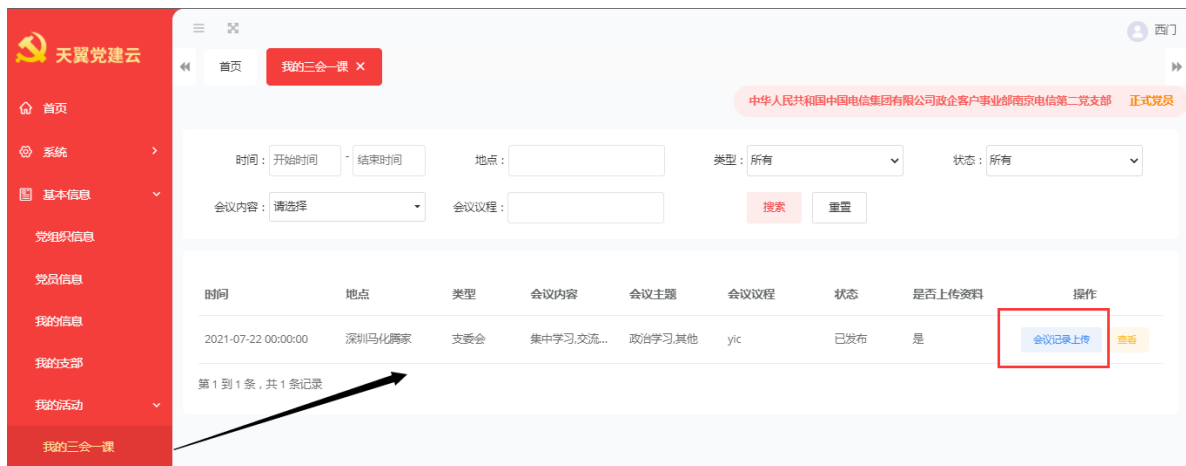


3、查看会议总结



4.1.4 三会一课个人会议记录上传

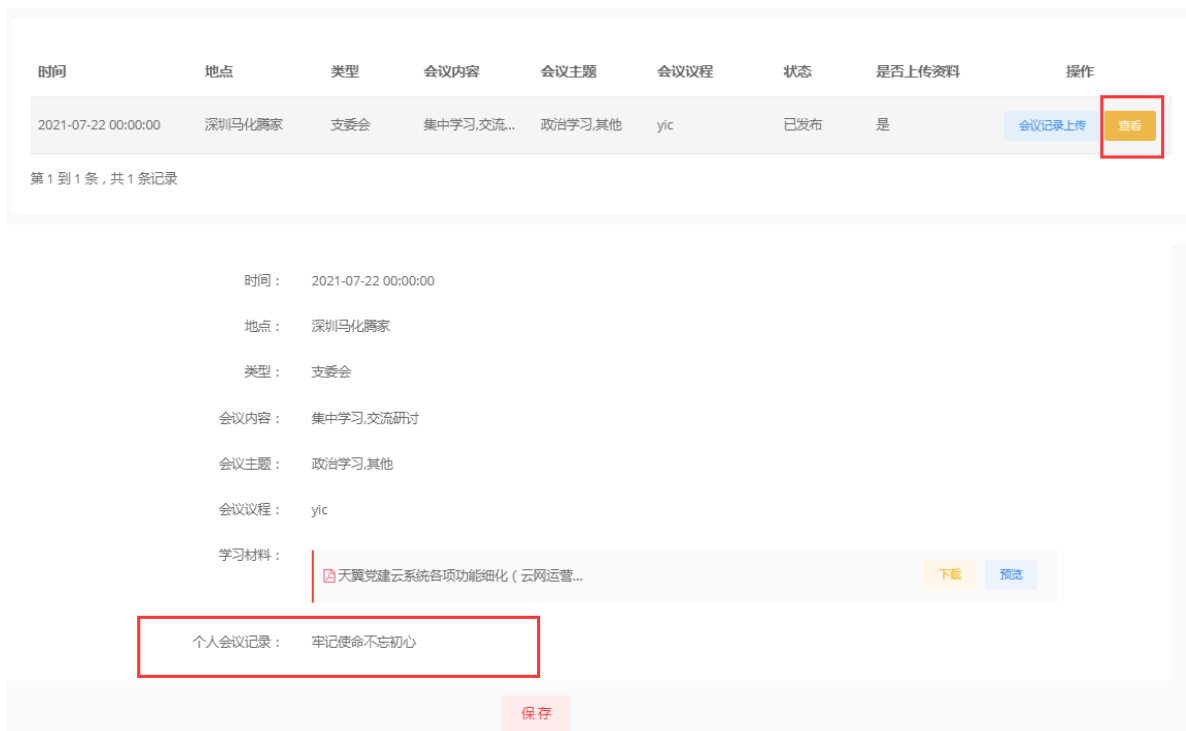
当参与人根据活动进行扫码签到后，可以在基本信息、我的活动、我的三会一课中进行个人的会议记录上传



点击会议记录上传、在个人会议记录中录入自己的会议记录，系统支持自动保存和手动保存。自动保存每十五秒保存一次



个人会议记录上传完成后，点击查看按钮可以查看自己的录入信息。

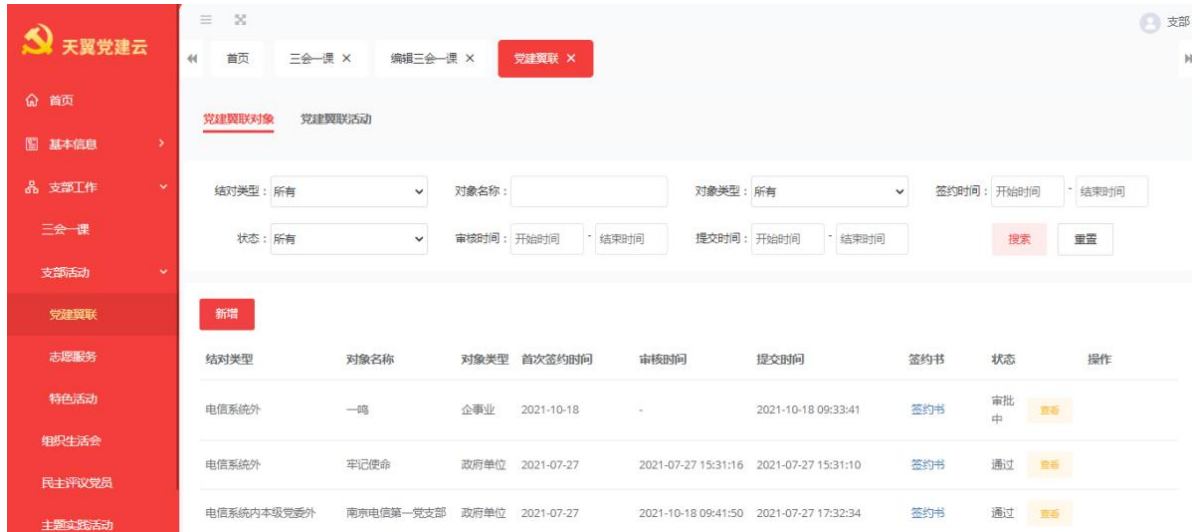


4.2 支部活动

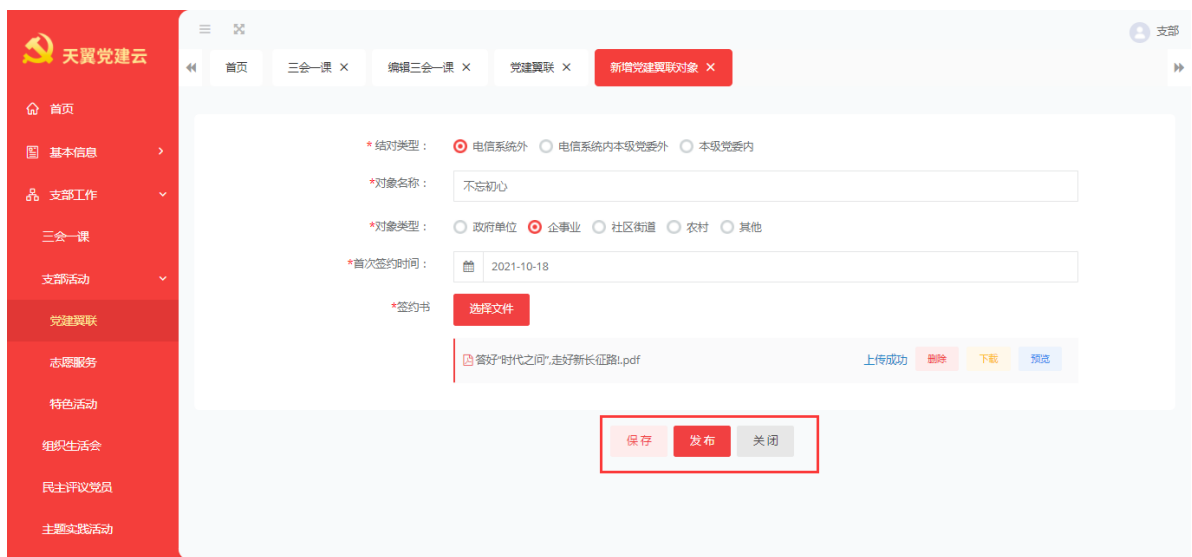
4.2.1 党建翼联

4.2.1.1 党建翼联对象

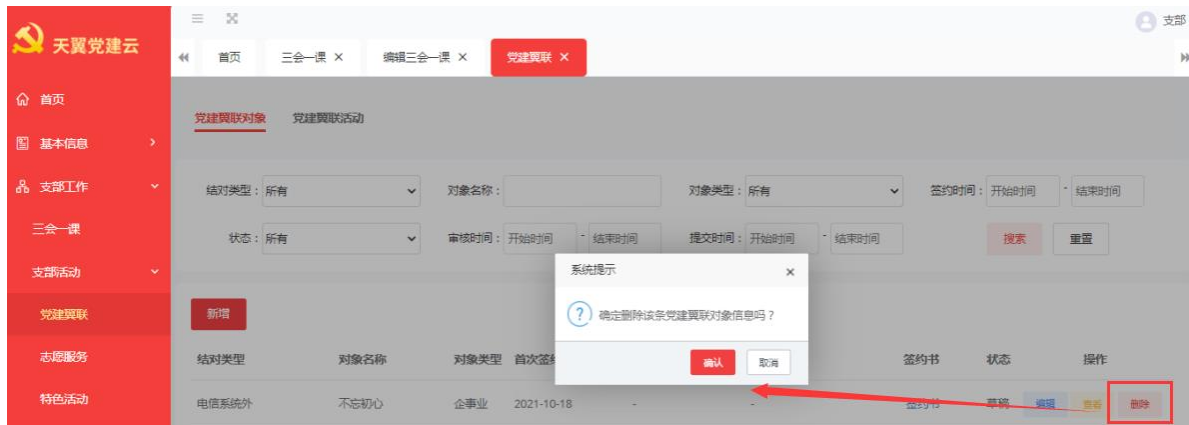
管理员登录系统后，点击支部工作、支部活动、党建翼联进入党建翼联对象页面。



1、新增党建翼联对象：点击新增按钮进入新增详情页，选则结对类型，输入对象名称、对象类型、首次签约时间、上传签约书。点击保存或提交按钮。点击保存后状态为草稿状态可以编辑或删除，点击提交党建翼联对象状态机进入待审，待支部书记审核通过后状态变成通过。



2、删除党建翼联对象：选择一条草稿状态下的党建翼联对象，点击删除按钮页面提示：确定删除该条党建翼联对象信息吗？点击确定删除成功。



3、编辑党建翼联对象：选择一条要编辑的党建翼联的对象，点击编辑修改要修改的数据，点击提交进入审核状态。




4、查看党建翼联对象，点击查看按钮，查看党建翼联对象。



4.2.1.2 党建翼联活动

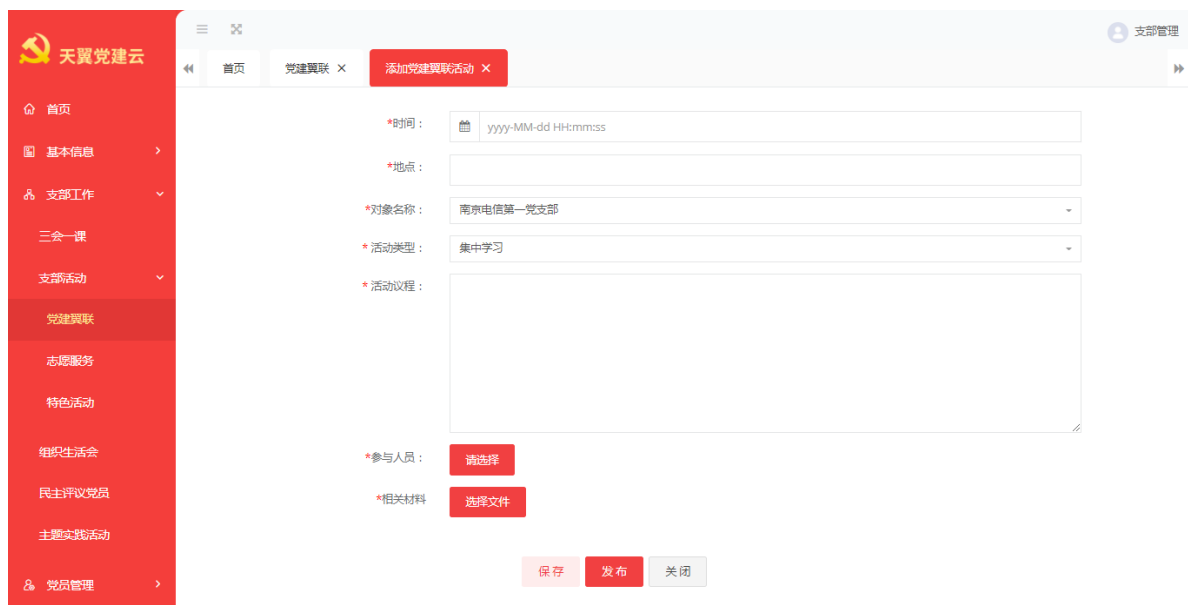
管理登录点击支部工作、支部活动、点击党建翼联活动。进入党建翼联活动详情页维护。



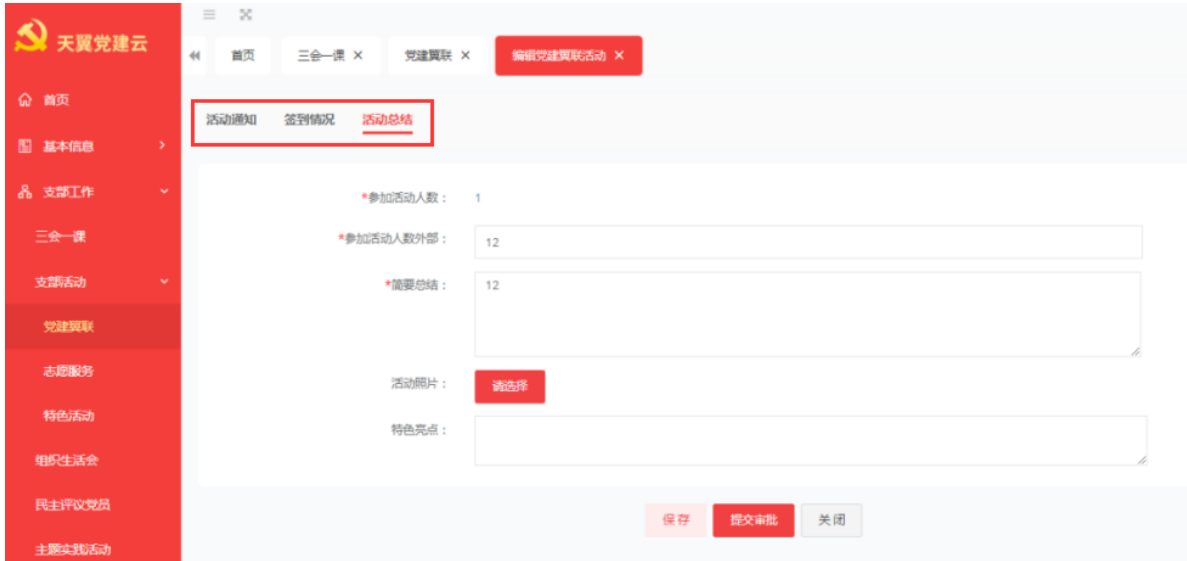
时间	地点	活动类型	活动议程	对象支部实际参加人数	状态	总结状态	操作
2021-07-24 15:00:00	九龙湖	集中学习	党的历史是最生动、最有说...	12	已发布	审批通过	编辑
2021-07-23 11:00:00	百家湖	集中学习	党的历史是最生动、最有说...	10	已发布	审批通过	编辑

第 1 到 2 条，共 2 条记录。

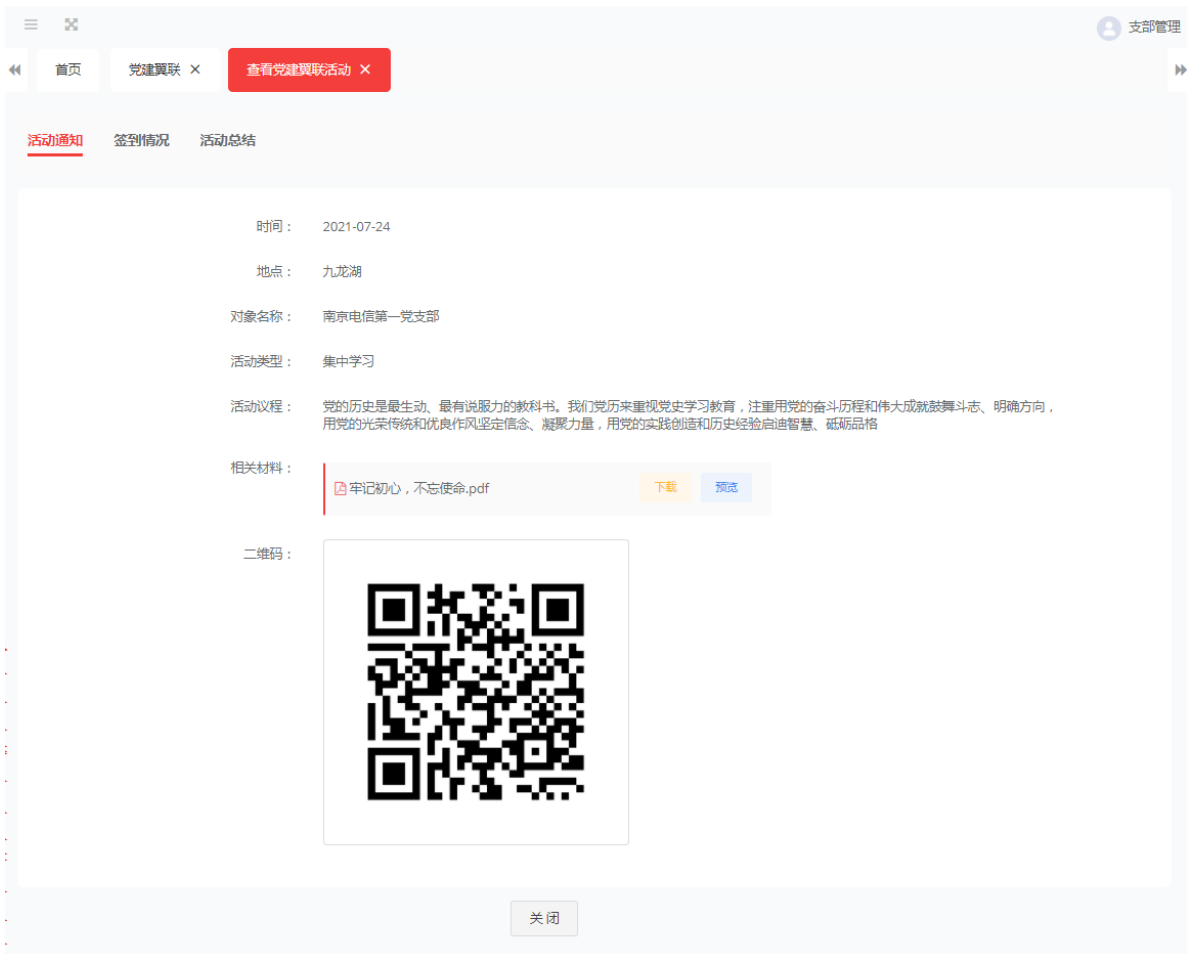
1、新增党建翼联活动，管理员点击新增按钮，选择活动时间、地点选择党建翼联对象、选择活动类型、参与人员、上传相关材料等，点击保存或发布。



2、编辑党建翼联活动通知：选择一条需要编辑的活动，可以编辑活动通知，更改活动时间、地方、参与人员等等。编辑活动总结，在参与人员签到结束后，编辑参与活动人数外部、简要总结、选择活动照片及特色亮点。点击保存或提交审批，提交审批后需要在支部书记审核通过后流程技术。



3、查看党建翼联活动：点击查看按钮查看党建翼联活动通知，将二维码发至参与人进行活动的扫码签到。



4、查看签到出勤情况。

5、查看活动总结情况。

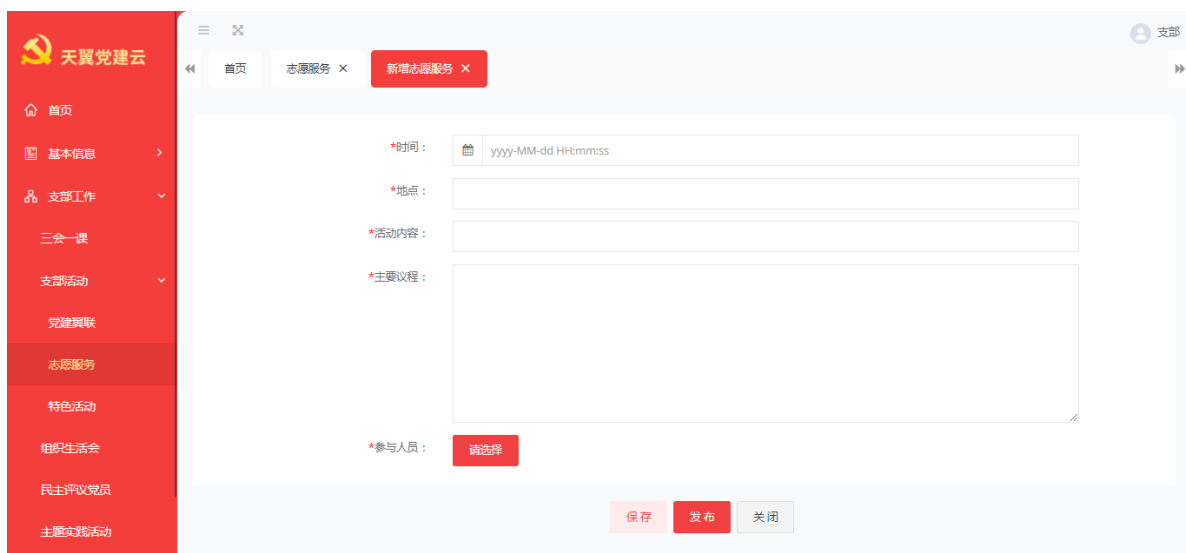
4.2.2 志愿服务

管理员登录系统后登录点击支部工作、支部活动、志愿服务。进入志愿服务的详情页。




4.2.2.1 新增志愿服务

点击新增按钮，选择时间、地点、活动内容、主要议程、选则参与人员，点击保存或发布。点击保存后，状态为草稿状态。

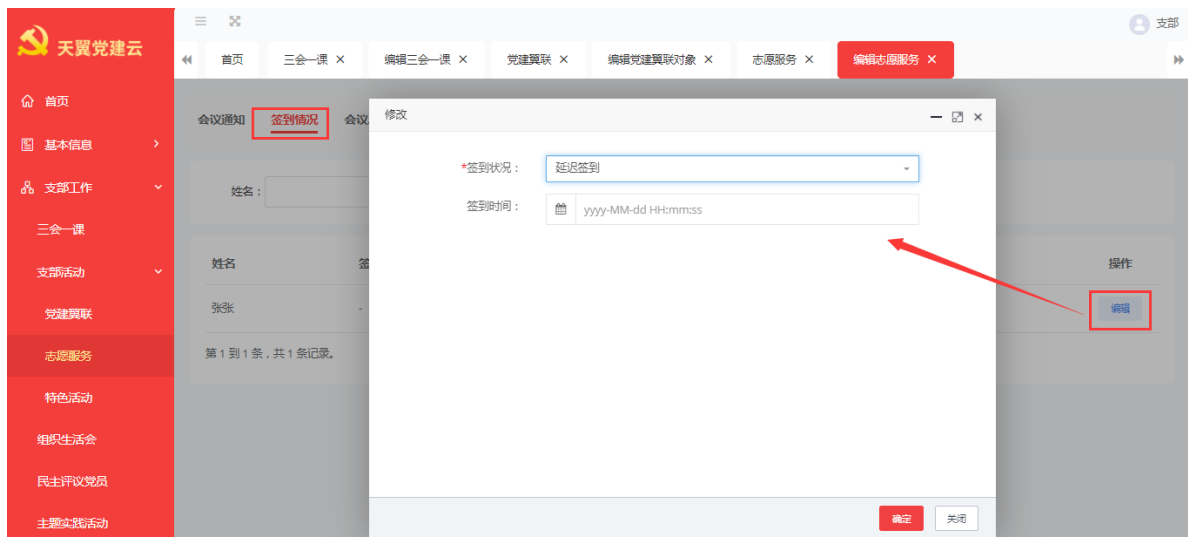


4.2.2.2 编辑志愿服务

1、编辑志愿服务通知：可以重新修改时间、地点、活动内容，参与人信息等等。完成后点击发布，该活动重新发布。



2、编辑志愿服务签到情况：此列表可以对参与人员的签到情况进行编辑或者修改。会议总结提交后此处不可在编辑。

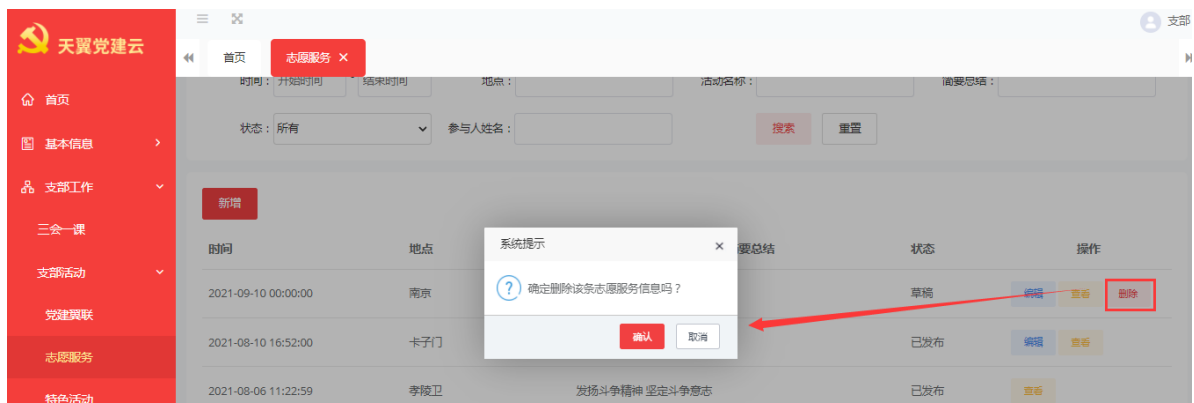


3、编辑会议总结：会议活动结束后，填写简要总结、选择参与人分享了照片等等完成后管理人员可在此处对志愿服务提交。



4.2.2.3 删除志愿服务

4、删除志愿服务：选择一条草稿状态的志愿服务，点击删除按钮页面提示：确定删除该条志愿服务信息吗？点击确定后，删除成功。



4.2.2.4 查看志愿服务

1、查看志愿服务活动通知：查看二维码，将活动二维码发送给参与人进行活动签到。



2、查看志愿服务签到情况。



3、查看志愿服务活动总结。



4.2.3 特色活动

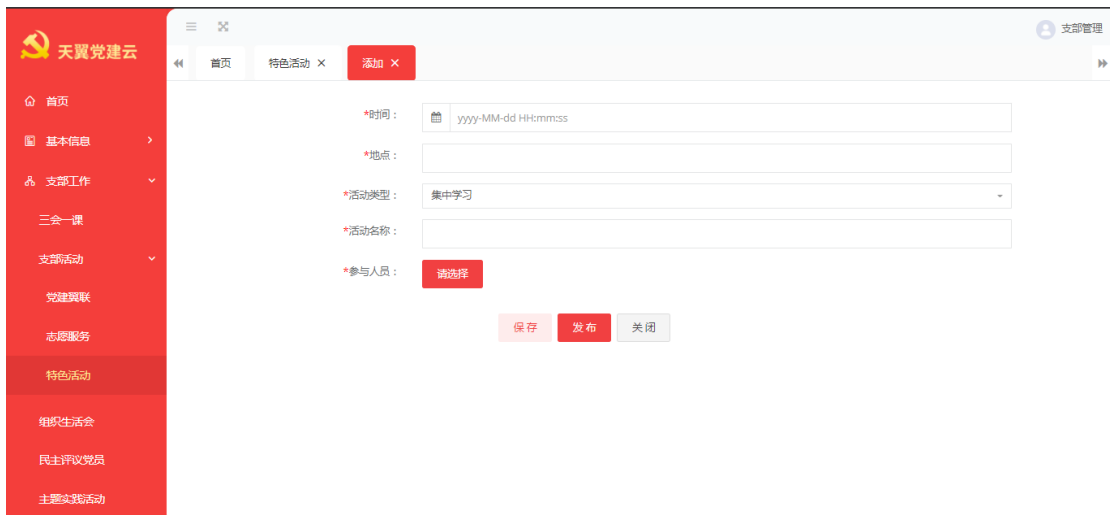
管理员登录系统后登录点击支部工作、支部活动、特色活动。进入特色活动的详情页。



4.2.3.1 新增特色活动

点击新增按钮，选择时间、地点、活动类型、活动内容、选则参与人员，点击保

存或发布。点击保存后，状态为草稿状态。



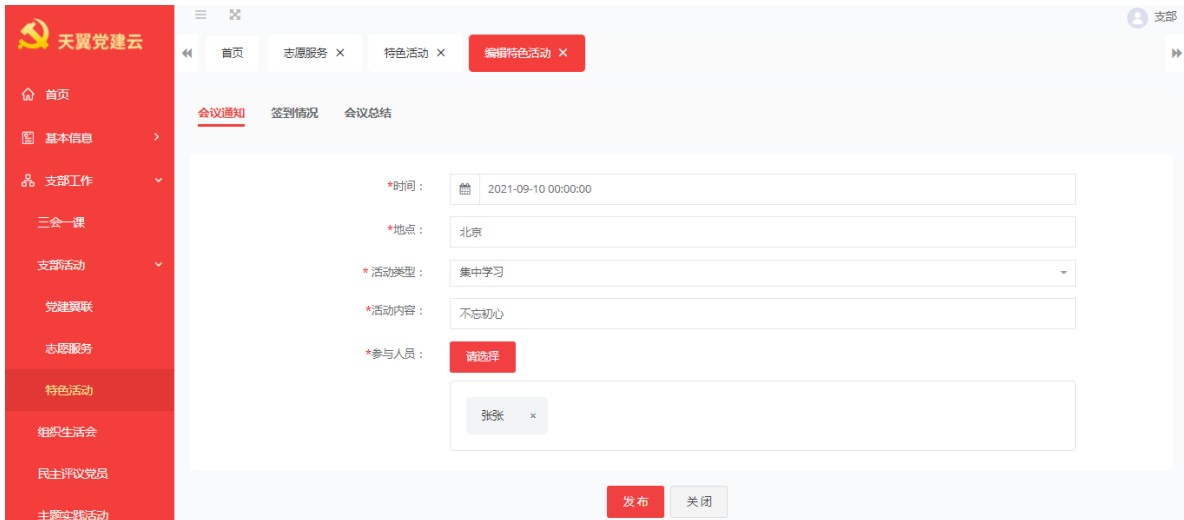
4.2.3.2删除特色活动

在草稿状态下选择一条要删除特色活动，点击删除按钮页面提示：确定删除该条特色活动信息吗？点击确定，删除成功



4.2.3.3编辑特色活动

1、编辑特色活动通知：已新建的活动需要修改时，点击编辑可以更改活动时间、地点、参与人员等等



天翼党建云

首页 基本信息 支部工作 三会一课 支部活动 党建翼联 志愿服务 特色活动 组织生活会 民主评议党员 主题实践活动

会议通知 签到情况 会议总结

*时间: 2021-09-10 00:00:00

*地点: 北京

*活动类型: 集中学习

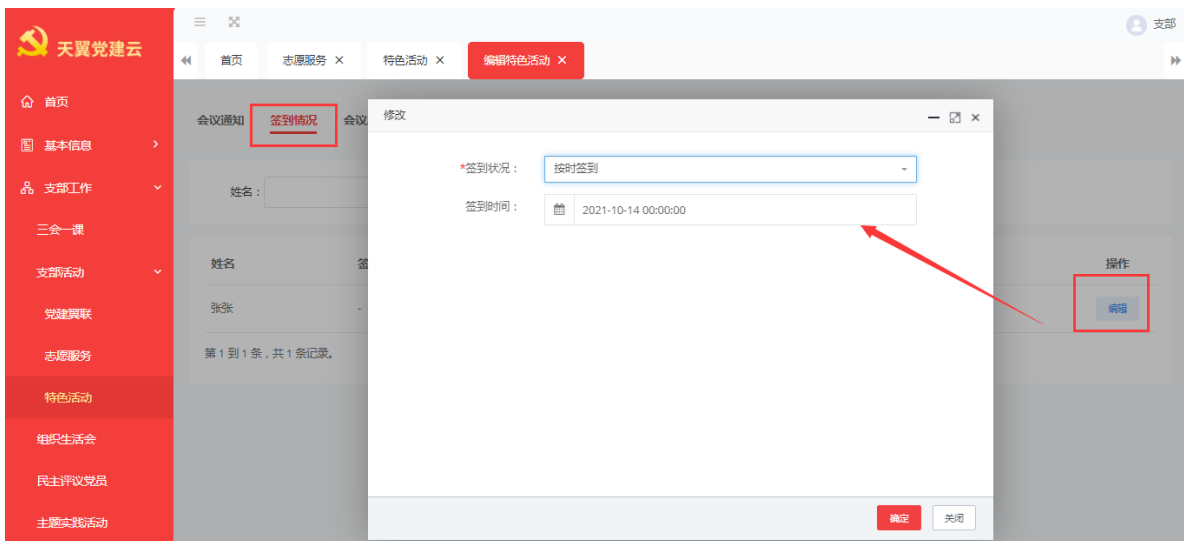
*活动内容: 不忘初心

*参与人员: 请选择

张张

发布 关闭

2、编辑特色活动签到情况,可修改参与人员的签到信息,点击编辑修改签到情况,签到时间点击确定后修改成功。



天翼党建云

首页 基本信息 支部工作 三会一课 支部活动 党建翼联 志愿服务 特色活动 组织生活会 民主评议党员 主题实践活动

会议通知 签到情况 会议总结

姓名: 张张

第 1 到 1 条, 共 1 条记录。

修改

*签到状况: 按时签到

签到时间: 2021-10-14 00:00:00

操作

编辑

确定 关闭

3、编辑特色活动总结,对活动总结、特色亮点,选择参阅人员的照片,点击发布。



天翼党建云

首页 基本信息 支部工作 三会一课 支部活动 党建翼联 志愿服务 特色活动 组织生活会

活动通知 签到情况 活动总结

*简要总结: 牢记使命

特色亮点: 不忘初心

活动照片: 请选择

保存 发布 关闭

4.2.3.4 查看特色活动

1、查看活动通知；查看二维码，将活动二维码发送给参与人进行活动签到。



时间： 2021-07-23

地点： 新街口

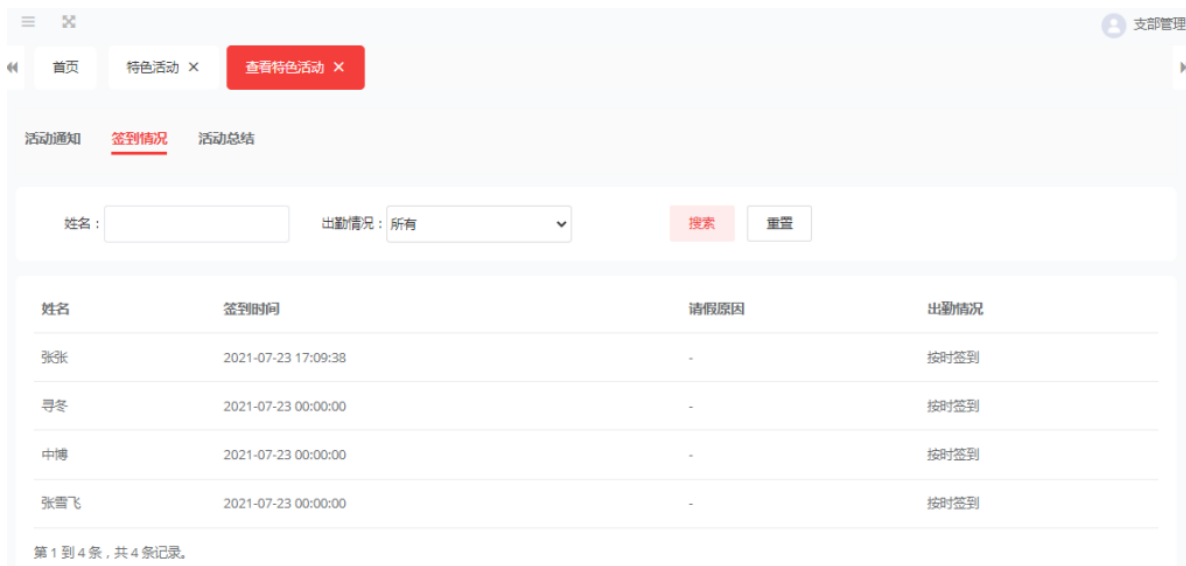
活动类型： 集中学习

活动名称： 知史爱党、知史爱国

二维码：



2、查看特色活动签到情况。

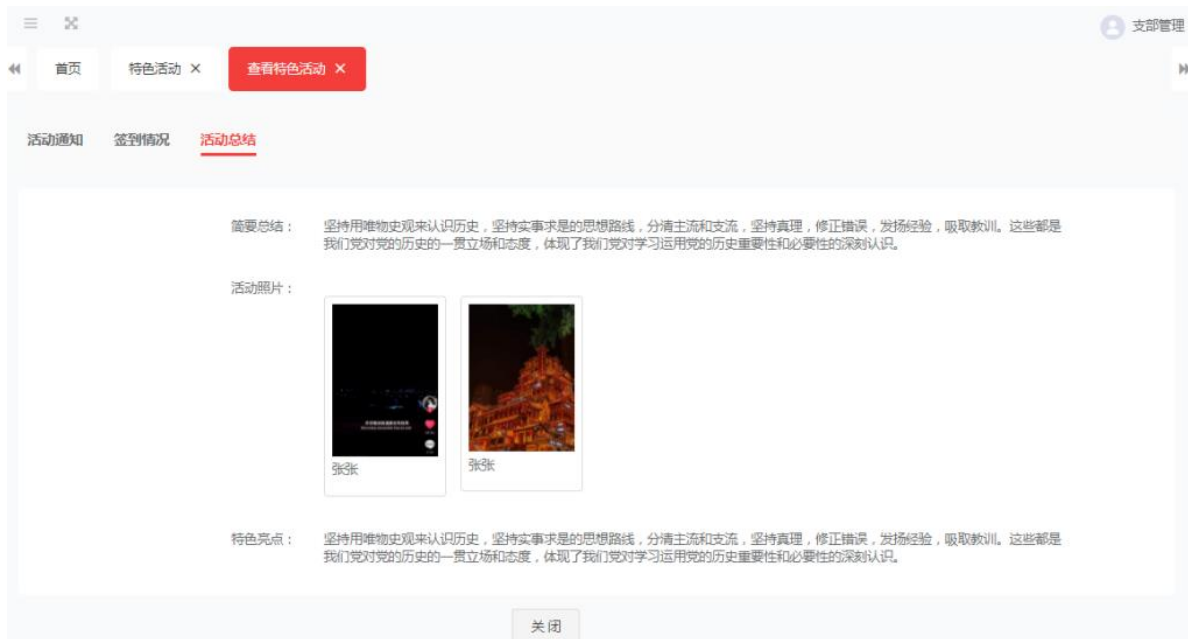


姓名： 出勤情况： 所有 搜索 重置

姓名	签到时间	请假原因	出勤情况
张张	2021-07-23 17:09:38	-	按时签到
寻冬	2021-07-23 00:00:00	-	按时签到
中博	2021-07-23 00:00:00	-	按时签到
张雪飞	2021-07-23 00:00:00	-	按时签到

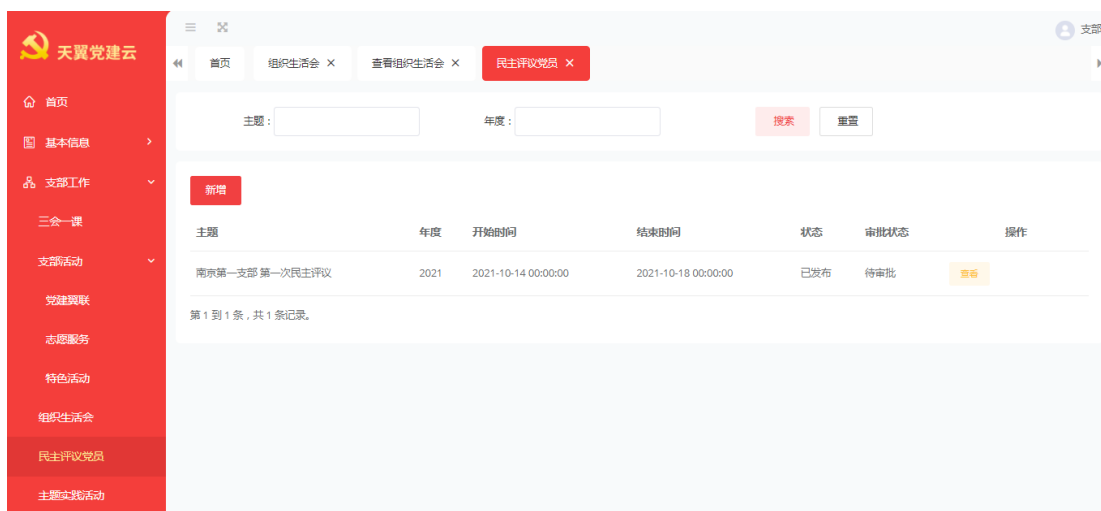
第 1 到 4 条，共 4 条记录。

3、查看特色活动活动总结。



4.3 民主评议党员

管理员登录系统后登录点击支部工作、支部活动、民主评议党员。进入民主评议党员的详情页。



4.3.1 新增民主评议党员

点击新增按钮，输入主题、年度、选择开始时间、结束时间、参与人员，新增测

评内容（多条测评内容时候，总分为 100，不可超过）点击保存或发布。点击保存后，状态为草稿状态，未提交。点击提交后发布成功。

*年度：

2021

*开始时间：

📅

2021-12-20 00:00:00

*结束时间：

📅

2021-12-23 00:00:00

*参与人员：

请选择

西门 x 吹雪 x 刘德华 x

*评测内容：

新增

标题	说明	分值	操作
不忘初心	好好测评	50	<div>编辑</div> <div>删除</div>
牢记使命	好好测评	50	<div>编辑</div> <div>删除</div>

第 1 到 0 条，共 0 条记录

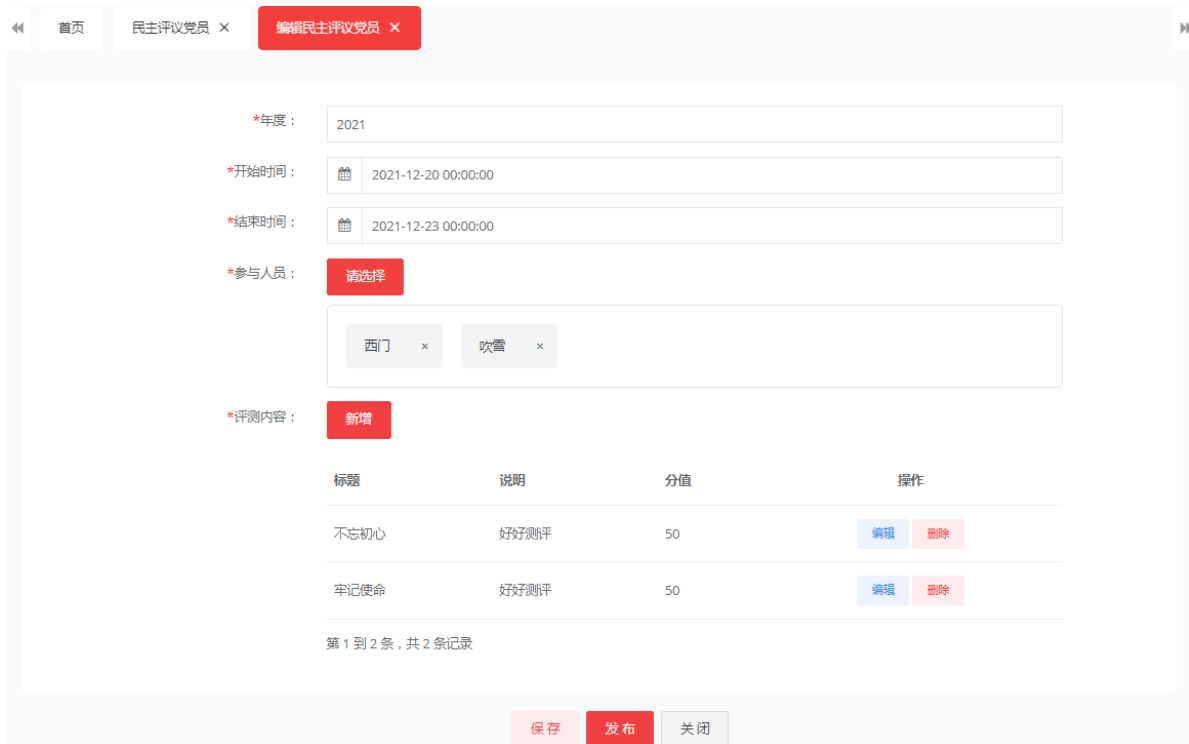
保存

发布

关闭

4.3.2 编辑民主评议党员

选择一条要编辑的草稿状态下的民主评议党员信息，可对主题、年度、时间、参与人测评内容信息进行修改，完成点击发布。可重新发布民主评议党员



*年度: 2021

*开始时间: 2021-12-20 00:00:00

*结束时间: 2021-12-23 00:00:00

*参与人员: 请选择

西门 x 吹雪 x

*评测内容: 新增

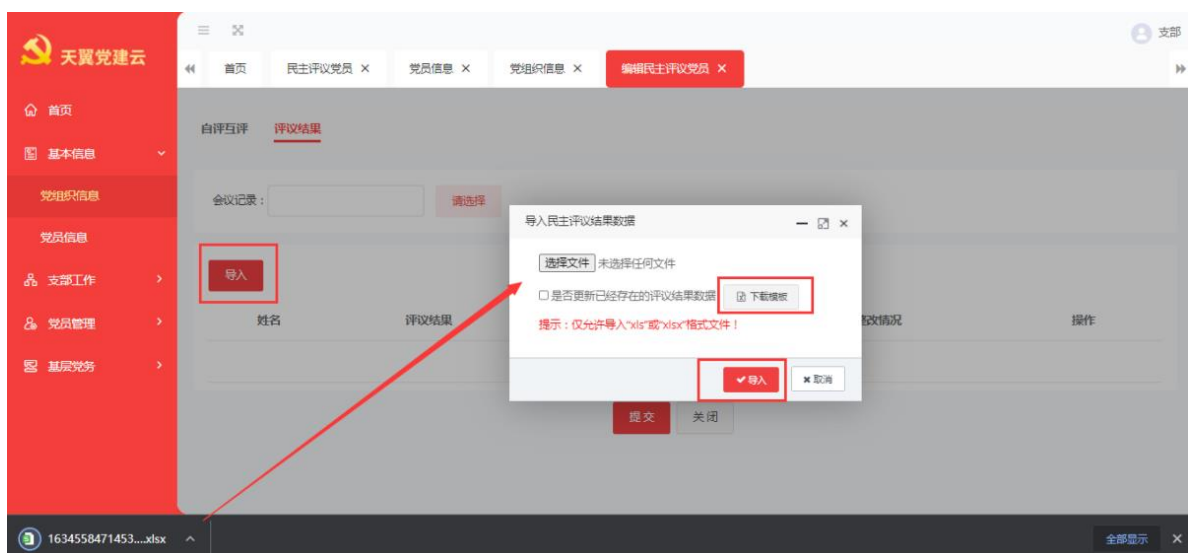
标题	说明	分值	操作
不忘初心	好好测评	50	编辑 删除
牢记使命	好好测评	50	编辑 删除

第 1 到 2 条, 共 2 条记录

保存 发布 关闭

编辑评议结果：发布后，选择一条状态为已发布的评议信息，点击编辑对结果进行编辑。先选择支部会议，为三会一课的中的支委会。完成后，导入评议结果。

可导入评议结果信息。点击导入按钮下载模版，在模版中输入评议结果后选择文件，点击导入，将评议结果导入系统中，导入完成后提交，进入待审状态。等待支部书记审核通过。



天翼党建云

首页 民主评议党员 x 党员信息 x 党组织信息 x 编辑民主评议党员 x

自评互评 评议结果

会议记录: 请选择

导入

姓名 评议结果 修改情况 操作

导入民主评议结果数据

选择文件 未选择任何文件

☐ 是否更新已经存在的评议结果数据 下载模版

提示: 仅允许导入"xls"或"xlsx"格式文件!

提交 关闭

1634558471453...xlsx

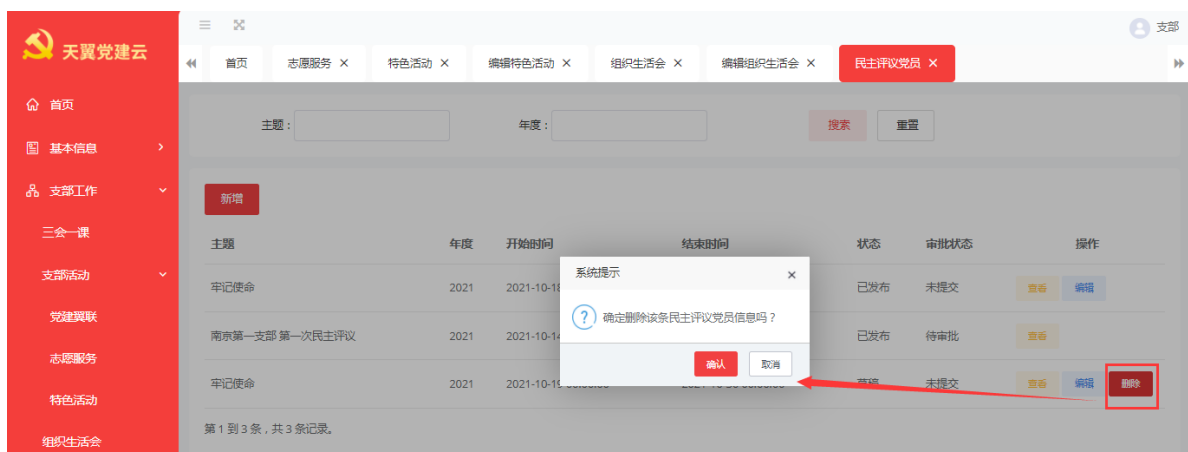
全部显示 x

自评与互评：在 app 内进行活动测评。



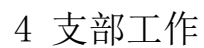
4.3.3 删除民主评议党员

选择一条未发布的信息，点击删除按钮，页面提示：确定删除该条民主评议党员信息吗？点击确定删除成功。



4.3.4 查看民主评议党员

查看评议的基本信息如：主题、年度、开始结束时间、审批状态、参与人等。



2、查看自评与互评的结果。

3、查看评议结果

首页

基本信息

党组织信息

党员信息

支部工作

党员管理

基层党务

基本信息

自评互评

评议结果

会议记录：支部党务

姓名	评议结果	处理意见	持续整改情况
第一	不合格	还行吧	不整改
派遣制	基本合格	问题还行	慢慢整改
张张	不合格	一件很大	不整改

第 1 到 3 条，共 3 条记录。

4.4 主题实践活动

天翼党建云

支部管理

首页

基本信息

支部工作

三会一课

支部活动

组织生活会

民主评议党员

主题实践活动

党员管理

基层党务

主题实践活动

活动名称：

开始时间：

结束时间：

活动目标：

活动成效与特色：

发布组织：

参与组织：

搜索

重置

新增

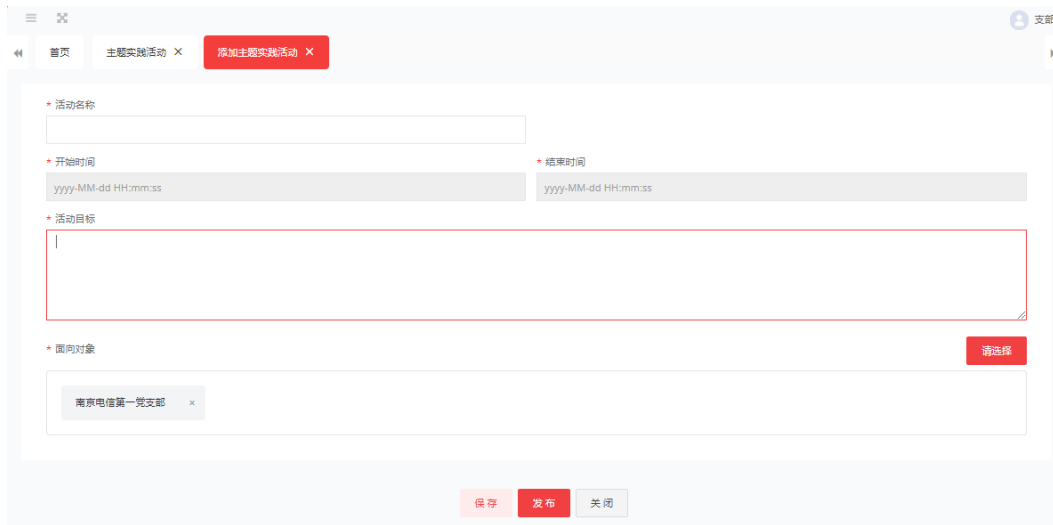
活动名称	发布组织	参与组织	开始时间	结束时间	活动目标	活动成效与特色	实际参加人数	状态	操作
发扬斗争精神 坚定斗争意志	南京电信集团一党支部	南京电信集团一党支部	2021-06-06 00:00:00	2021-06-09 00:00:00	艰难方显勇毅，磨砺始得玉成...	坚持不忘初心、继续前进，就要坚持马...	1	已发布	查看

第 1 到 1 条，共 1 条记录。

4.4.1 新增主题实践活动

主题实践活动由党委管理员与党支部管理员进行维护。管理员登录系统后点击支部活动、主题实践活动。点击新增按钮后跳转新增详情页

点击新增后进入主题实践活动的添加详情页面，在此处可以添加活动名称开始结束时间、活动目标，以及面向对象，党委管理员登录时候可选择下属指定支部参与此次的主题实践活动，支部管理进行活动发布时此处默认是当前支部。全部正确填写完成后可选择保存或者发布此次活动。



该表单用于添加主题实践活动。包含以下字段：

- 活动名称：文本输入框。
- 开始时间：日期时间选择器（格式：yyyy-MM-dd HH:mm:ss）。
- 结束时间：日期时间选择器（格式：yyyy-MM-dd HH:mm:ss）。
- 活动目标：多行文本输入框。
- 面向对象：下拉选择框，当前显示“南京电信第一党支部”。

底部操作按钮：保存、发布、关闭。

点击保存时，该活动则为草稿状态，仍可对本次主题实践活动进行编辑、查看、删除等操作，点击发布则本次活动已发布，发布后的主题实践活动不可以编辑活动通知或删除。

活动名称：	开始时间：	结束时间：	结束时间：	活动目标：
活动成效与特色：	发布组织：	参与组织：	搜索	重置

新增	活动名称	发布组织	参与组织	开始时间	结束时间	活动目标	活动成效与特色	实际参加人数	状态	操作
	不忘初心	江苏电信南京分公司党委	南京电信第一党支部	2021-10-08 00:00:00	2021-10-14 00:00:00	1		0	草稿	编辑 发布 删除
	测评返园	江苏电信南京分公司党委	南京电信第一党支部	2021-08-10 00:00:00	2021-08-12 00:00:00	1		1	已发布	编辑 发布

4.4.2 编辑未发布的主题实践活动

当活动为草稿状态时，点击编辑可对活动通知进行编辑修改，修改活动名称，时间、活动目标、面向对象等等，修改完成后可选择发布，发布后此活动由草稿状态变更为已发布，已发布后的活动不可进行编辑。

[首页](#)
[主题实践活动 ×](#)
[编辑主题实践活动 ×](#)

* 活动名称

不忘初心

* 开始时间

2021-10-08 00:00:00

* 结束时间

2021-10-14 00:00:00

* 活动目标

中央人才工作会议9月27日至28日在北京召开。中共中央总书记、国家主席、中央军委主席习近平出席会议并发表重要讲话，强调要坚持党管人才，坚持面向世界科技前沿、面向经济主战场、面向国家重大需求、面向人民生命健康，深入实施新时代人才强国战略，全方位培养、引进、用好人才，加快建设世界重要人才中心和创新高地，为2035年基本实现社会主义现代化提供人才支撑，为2050年全面建成社会主义现代化强国打好人才基础。

* 面向对象

南京电信第一党支部 ×

请选择

保存

发布

关闭

4.4.3 编辑已发布的主题实践活动

活动已发布，党员参与活动后会上传照片进行分享，管理员可选择党员分享的图片展示并且填写活动成效与特色后进行保存或者发布，点击保存仍可对活动总结进行照片或者活动成效与特色的更改，点击发布则活动流程结束，该活动只可以进行查看

[首页](#)
[主题实践活动 ×](#)
[编辑主题实践活动 ×](#)

[活动通知](#)
[签到情况](#)
[活动总结](#)

党员分享

请选择

* 活动成效与特色

保存

提交

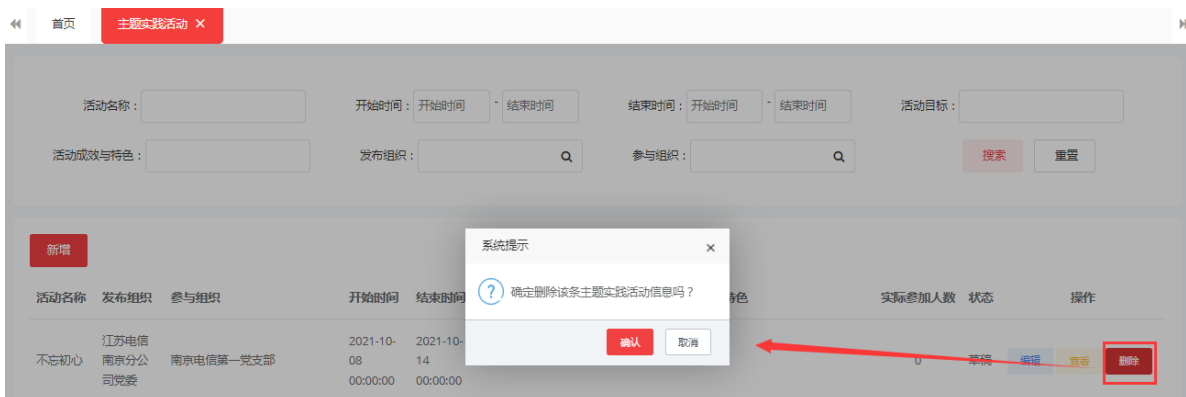
关闭

也可对签到情况进行编辑，选择签到人员，点击编辑修改签到状态以及签到时间。



4.4.4 删除主题实践活动

已发布的主题实践活动不允许删除。选择一条草稿状态的主题实践活动，点击删除，页面弹出提示：确定删除该条主题实践活动信息吗？点击确定删除成功。



4.4.5 查看主题实践活动

4.4.5.1 查看主题实践活动通知

管理员将活动发布后，点击查看、活动通知可获取活动二维码，将二维码发送至面向对象，面向对象可在活动规定时间内扫码参与活动。



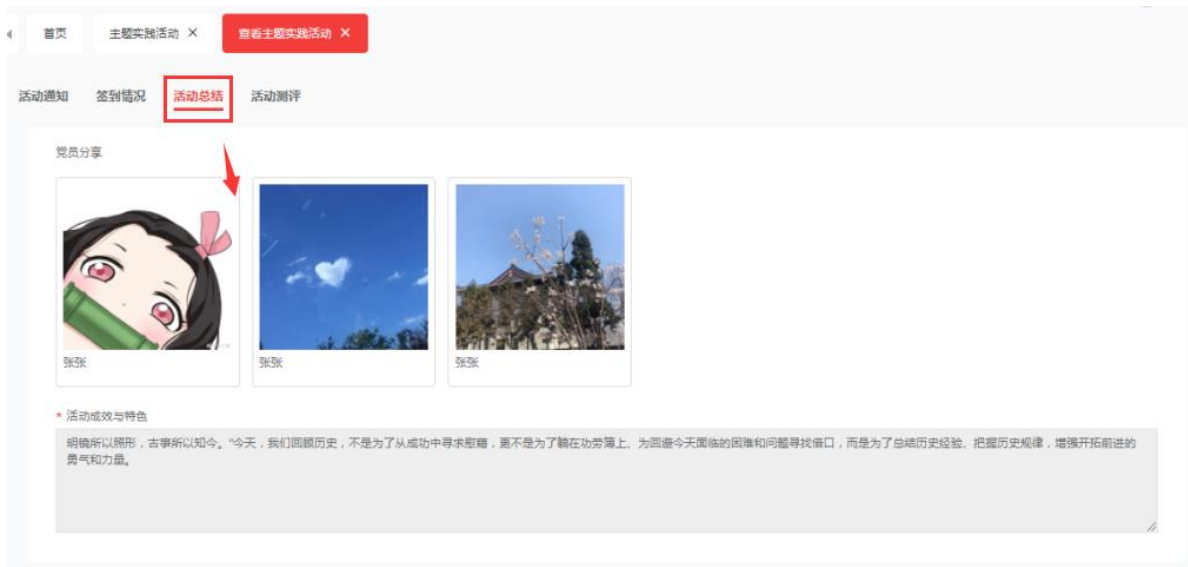
4.4.5.2 查看主题实践活动签到情况

用户参与活动后，需在 app 端进行签到，签到成功后，管理员可在签到情况内查看本活动的面向对象签到情况信息



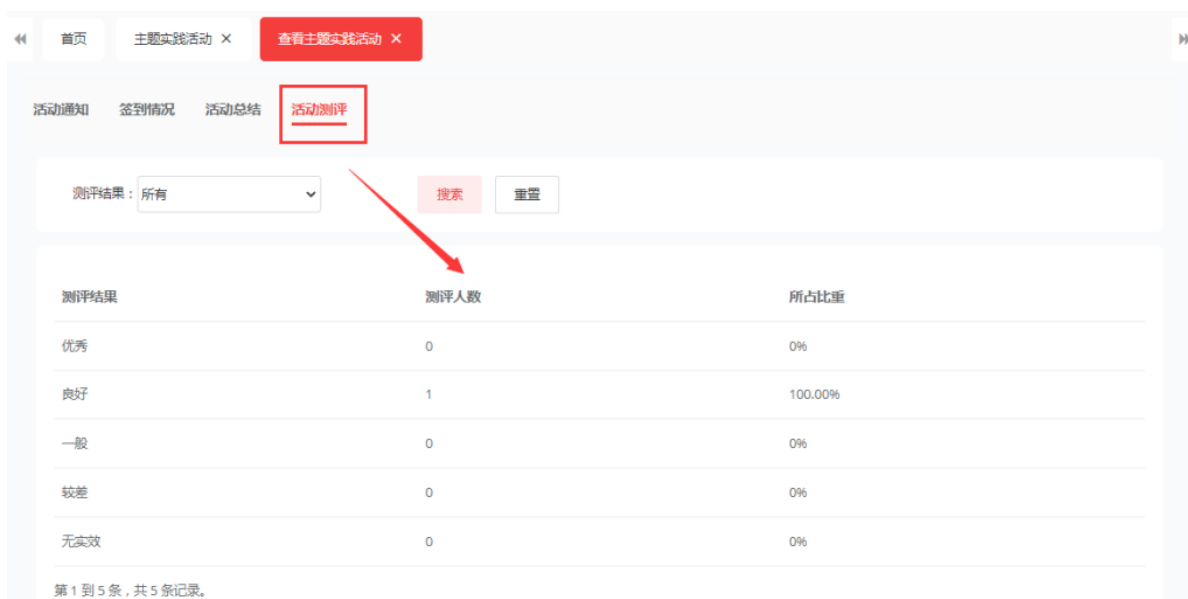
4.4.5.3 查看主题实践活动总结

管理员在对活动总结进行提交后，可点击查看、活动总结查看党员分享情况与活动成效与特色。



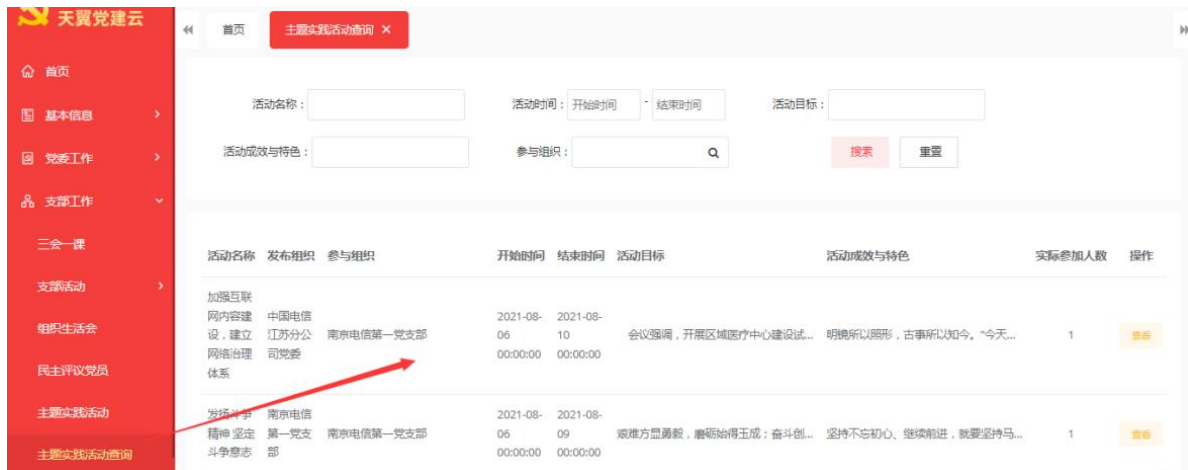
4.4.5.4 查看主题实践活动活动测评

活动测评只有党委层级管理员发布活动时候，参与用户才可以在 app 端进行测评，参与测评的信息在此处可已查看，支部管理发布的主题实践活动不涉及测评模块。



4.5 主题实践活动查询

该菜单只开设给党组与党委管理员，用于上级党委查看下级党委或支部已完成的主题实践活动开展情况，管理员登录后点击支部活动、主题实践活动查询。



点击活动的查看操作后, 可查看主题实践活动详细信息如活动通知中的活动名称, 时间、发布组织、面向对象、活动目标等等。



点击签到情况, 可查看本次活动参与人的签到信息, 面向对象是否正常签到及签到时间。

活动通知
[签到情况](#)
活动总结
活动测评

姓名:
出勤情况: 所有
[搜索](#)
[重置](#)

姓名	签到时间	出勤情况
张张	2021-08-10 08:48:30	按时签到
张张	2021-08-06 10:55:06	按时签到

第 1 到 2 条, 共 2 条记录。

关闭

点击活动总结，查看下级管理员对活动总结的填报情况。

活动通知
[签到情况](#)
[活动总结](#)
活动测评

党员分享



张张



张张



张张

* 活动成效与特色

明镜所以照形，古事所以知今。“今天，我们回顾历史，不是为了从成功中寻求慰藉，更不是为了躺在功劳簿上、为回避今天面临的困难和问题寻找借口，而是为了总结历史经验、把握历史规律，增强开拓前进的勇气和力量。

点击活动测评，查看面向对象对本次活动的测评信息并汇总展示于此。

活动通知
[签到情况](#)
活动总结
[活动测评](#)

测评结果: 所有
[搜索](#)
[重置](#)

测评结果	测评人数	所占比重
优秀	0	0%
良好	1	100.00%
一般	0	0%
较差	0	0%
无实效	0	0%

第 1 到 5 条, 共 5 条记录。

5 基层党务

5.1 本级党组织换届实施

5.1.1 党委换届

该党组织换届时间到后，管理员登录系统，点击基层党务、本级党组织换届实施、党委换届。选择一条状态待换届且未延期，点击编进进入党委换届流程。



1、选择召开全体党员大会或党员代表大会，填写上报时间和批复时间、并上传批复文件。点击保存后进入下一步



2、候选人信息上报：填写党委与纪委候选人拟选人数，录入党委与纪委候选人，选择上报时间和批复时间，上传批复文件后，点击保存进入下一步。

换届流程

延期申请

党委换届流程

1

2

3

4

5

6

召开全体党员大会/党员代表大会信息上报

候选人信息上报

党员代表大会信息

正式选举会议信息

委员选举结果

书记选举结果

候选人信息上报

*党委候选人拟选人数：

5

*党委候选人：

新增

姓名	所在支部	党龄	是否满足要求	操作
寻冬	南京电信第一党支部	八年	是	删除
雪绿	南京电信第一党支部	七年	是	删除
雪绿	南京电信第一党支部	七年	是	删除
天空	南京电信第一党支部	四年	是	删除
张张	南京电信第一党支部	一十五年	是	删除
风雨	南京电信第一党支部	一十五年	是	删除

第 1 到 6 条，共 6 条记录。

*纪委候选人拟选人数：

1

*纪委候选人：

新增

姓名	所在支部	党龄	是否满足要求	操作
迎南	苏州电信第二党支部	三十一年	是	删除
妙双	苏州电信第三党支部	一十四年	是	删除

第 1 到 2 条，共 2 条记录。

*上报时间：

2021-07-03

*批复时间：

2021-07-04

*批复文件上传：

选择文件

牢记初心，不忘使命.pdf

删除

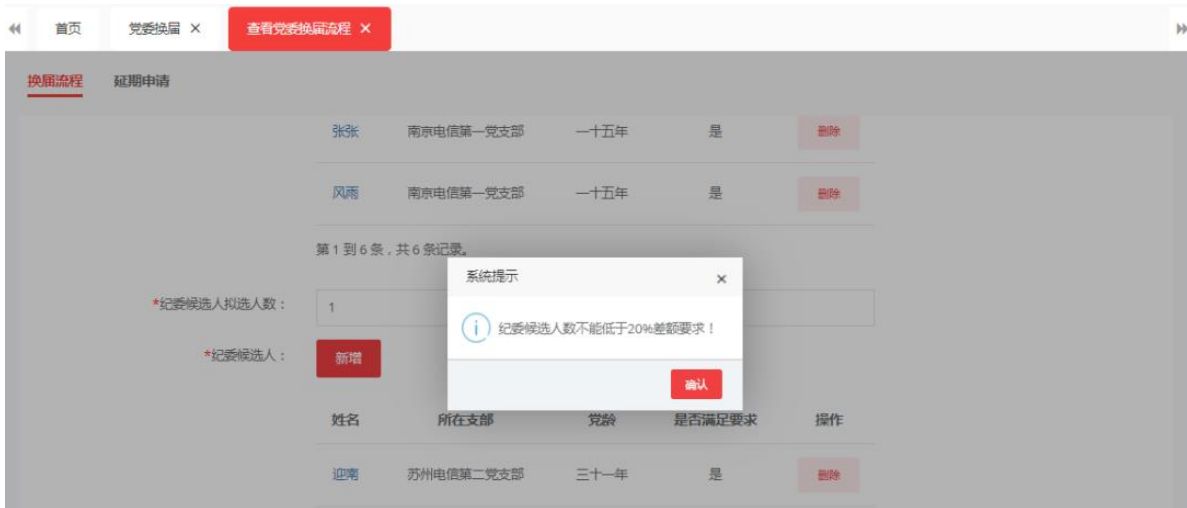
下载

预览

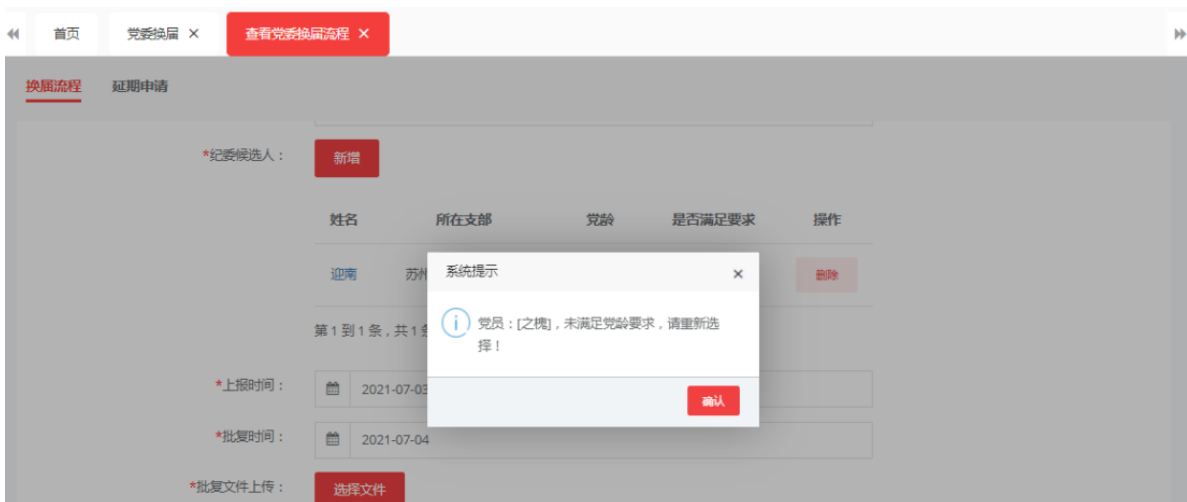
保存

关闭

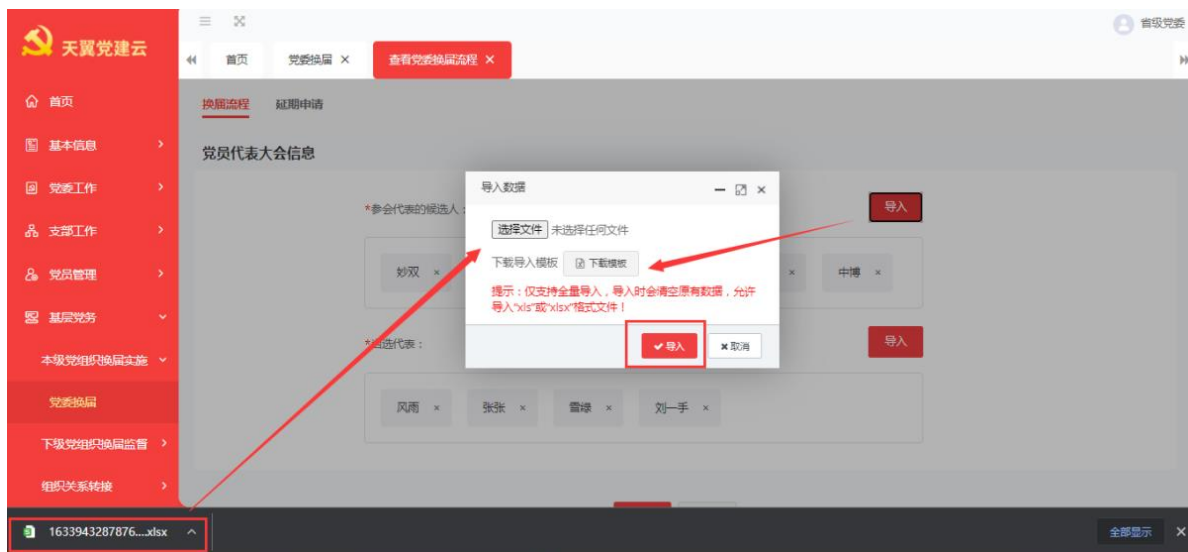
如党委与纪委候选人与拟选人数低于 20%差额系统自动提示。



系统也会自动判断候选人是否符合最低党龄的要求。如低于要求规定党龄，系统自动提示。



3、党员代表大会：进入导入党员代表大会信息，选择导入参会代表的候选人与当选代表，点击导入按钮，根据提示选择下载模版，输入信息保存，选择导入刚保存的模版文件后点击导入，人员导入成功。点击确定进入下一步。



4、正式选举会议信息：手工录入正式选举会议（党员大会、党员代表大会）的时间、地点、应到会人数、实际到会人数、选择党员代表大会的主席团人员名单、监票人名单、计票人名单，上传相关会议文件。点击确定进入下一步。

换届流程

延期申请

党委换届流程

1

2

3

4

5

6

召开全体党员大会/党员代表大会信息上报

候选人信息上报

党员代表大会信息

正式选举会议信息

委员选举结果

书记选举结果

正式选举会议信息

*正式选举会议时间：

📅

2021-07-12

*地点：

中国电信公司13楼1305会议室

*应到会人数：

30

*实际到会人数：

26

*党员代表大会的主席团人员名单：

请选择

刘一手 ×

天空 ×

寻冬 ×

*监票人名单：

请选择

张党组 ×

*计票人名单：

请选择

张三三 ×

张—— ×

*上传相关会议文件：

选择文件

📎 答好“时代之问”，走好新长征路!.pdf

删除

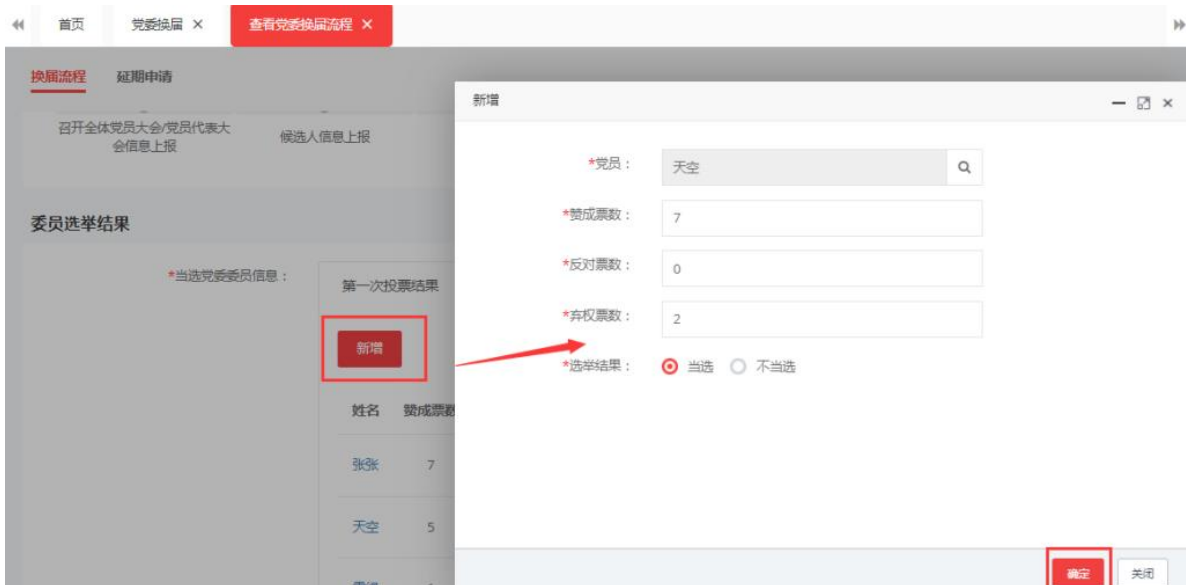
下载

预览

保存

关闭

5、委员选举结果：进入委员选举结果后，投票选出“两委”委员人选结果的委员姓名、赞成票数。点击新增选择当选委员姓名，赞同与反对票数，是否当选。



新增

*党员：天空

*赞成票数：7

*反对票数：0

*弃权票数：2

*选举结果：☒ 当选 ☐ 不当选

确定 关闭

也可增加投票轮数，点击新增投票结果可进行第二轮投票。



新增投票结果

*当选委员会委员信息：

第一次投票结果 第二次投票结果

新增

姓名	赞成票数	反对票数	弃权票数	选举结果	操作
没有找到匹配的记录					

*备案时间：2021-07-15

保存 关闭

保存后由对应党委书记进行审批、审批通过后即可进入下一步，如果驳回，则需要党委管理员重新编辑后保存再次等待审核。

换届流程

延期申请

党委换届流程

1

2

3

4

5

召开全体党员大会/党员代表大会信息上报

候选人信息上报

正式选举会议信息

委员选举结果

书记选举结果

委员选举结果

*当选党委委员信息：

第一次投票结果

姓名	赞成票数	反对票数	弃权票数	选举结果
sq10号	10	0	0	当选
sq11号	10	0	0	当选

第 1 到 2 条，共 2 条记录

*当选纪委委员信息：

第一次投票结果

姓名	赞成票数	反对票数	弃权票数	选举结果
sq12号	10	0	0	当选

第 1 到 1 条，共 1 条记录

*备案时间：2021-11-19

审批状态：待审批

关闭

党委书记登录后在我的待办进行审批。

我的待办

共2条

党委换届委员投票结果审批

2021-11-19 10:13:37

关于2021年11月召开民主生活会的通知

2021-11-17 11:30:15

首页

待办内容

第 1 到 2 条，共 2 条记录

*当选纪委会委员信息：

第一次投票结果

姓名	赞成票数	反对票数	弃权票数	选举结果
sq12号	10	0	0	当选

第 1 到 1 条，共 1 条记录

*备案时间：

2021-11-19

审批状态：

待审批

驳回

通过

关闭

6、书记选举结果：审核通过后进入书记选举结果，“两委”分别选出的党委和纪委书记（副书记）、姓名、录入赞成已反对票数结果的上报时间和批复时间，批复文件上传，录入党委委员与纪委委员分工的分工后点击保存，换届完成。

换届流程

延期申请

党委换届流程

1

2

3

4

5

6

召开全体党员大会/党员代表大会信息上报

候选人信息上报

党员代表大会信息

正式选举会议信息

委员选举结果

书记选举结果

书记选举结果

*党委书记选举结果：

新增

姓名	赞成票数	反对票数	弃权票数	选举结果	操作
张张	7	0	0	党委书记	<div>编辑</div> <div>删除</div>
刘一手	7	0	0	党委副书记	<div>编辑</div> <div>删除</div>

第 1 到 2 条，共 2 条记录。

*纪委书记选举结果：

新增

姓名	赞成票数	反对票数	弃权票数	选举结果	操作
妙双	6	0	1	纪委书记	<div>编辑</div> <div>删除</div>
迎南	5	0	2	纪委副书记	<div>编辑</div> <div>删除</div>

第 1 到 2 条，共 2 条记录。

*上报时间：

📅

2021-07-16

*批复时间：

📅

2021-07-20

*批复文件上传：

选择文件

📄 牢记初心，不忘使命.pdf

删除

下载

预览

*党委委员分工：

新增

姓名	分工	操作
刘一手	党委副书记	<div>编辑</div> <div>删除</div>
张张	党委书记	<div>编辑</div> <div>删除</div>

第 1 到 2 条，共 2 条记录。

*纪委委员分工：

新增

姓名	分工	操作
迎南	纪委副书记	<div>编辑</div> <div>删除</div>
妙双	纪委书记	<div>编辑</div> <div>删除</div>

第 1 到 2 条，共 2 条记录。

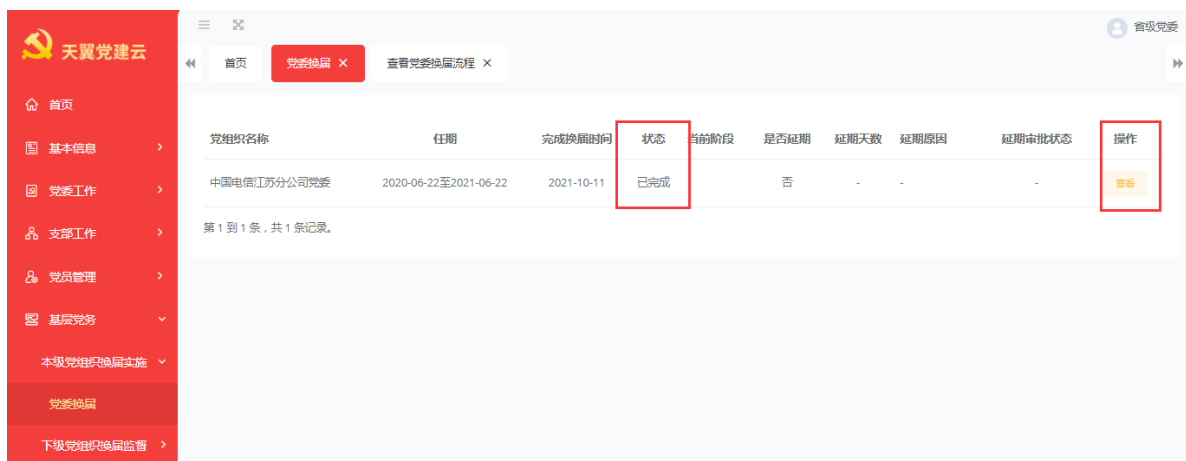
保存

关闭

党委书记也可同步对党委与纪委委员分工进行录入数据。



完成后党委管理员进行保存，此时党委换届状态变成已完成，无法在编辑，只可进行查看。



如遇到有原因无法进行换届流程，启动换届延期申请，，要求确认是否延期，如延期须说明原因延期天数后提交。





同时系统向上级党组织书记同步推送延期换届提醒，由其审核确认，如审核通过，则确认延期。



5.1.2 党支部/党总支换届

5.2 下级党组织换届监督

该党支部/党总支换届时间到后，系统自动弹出提示，提醒管理员进行支部换届管理，管理员登录系统，点击基层党务、本级党组织换届实施、党支部/党总支换届。点击启动换届，点击编进进入支部换届流程。



1、召开支部党员大会：实现党支部（党总支）换届选举，填写支部党员大会的
上报时间和批复时间、并上传批复文件。点击确定，进入下一步。



2、候选人信息上报：支部委员和书记（副书记）候选人预备人选的上报时间和批
复时间，批复文件上传，点击确定进入下一步。

换届流程

延期申请

党支部换届流程

1

2

3

4

5

支部党员大会信息上报

候选人信息上报

正式选举会议信息

委员选举结果

书记选举结果

候选人信息上报

*候选人拟选人数：

2

*候选人：

新增

姓名	所在支部	党龄	是否满足要求	操作
寒梅	苏州电信第二党支部	六年	是	删除
寻冬	南京电信第一党支部	八年	是	删除
天空	南京电信第一党支部	四年	是	删除
乌兹	南京电信第一党支部	三十年	是	删除

第 1 到 4 条，共 4 条记录。

*上报时间：

📅

2021-07-20

*批复时间：

📅

2021-07-23

*批复文件上传：

选择文件

📎 为决胜全面建成小康社会.pdf

删除

下载

预览

保存

关闭

如果候选人人数低于候选人拟选人数的 20%差额系统自动提示。

首页

基本信息

党组织信息

党员信息

支部工作

党员管理

基层党务

换届流程

延期申请

1

2

3

4

5

支部党员大会信息上报

候选人信息上报

正式选举会议信息

委员选举结果

书记选举结果

候选人信息上报

*候选人拟选人数：

2

*候选人：

新增

候选人人数

姓名	所在支部	党龄	是否满足要求	操作
乌兹	南京电信第一党支部	三十年	是	删除

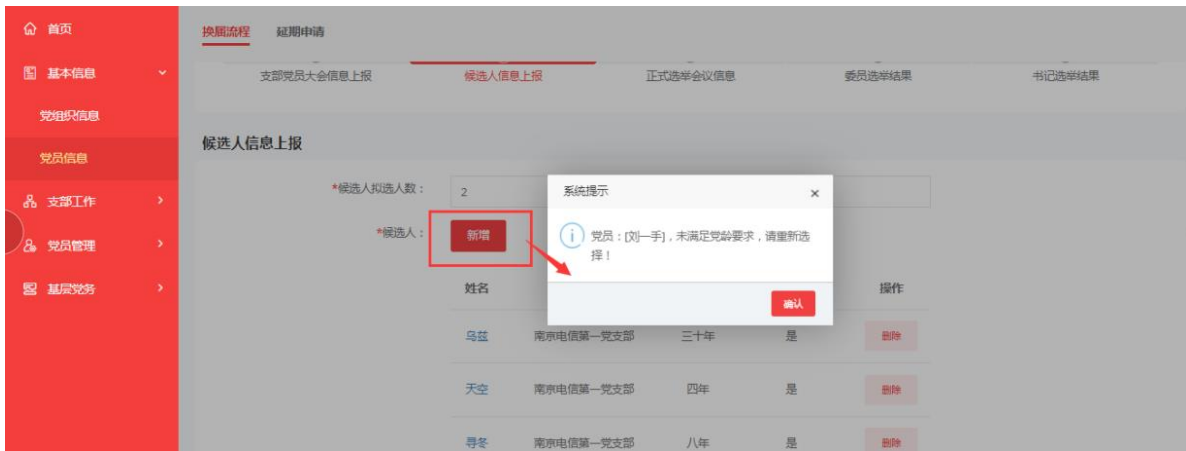
系统提示

①

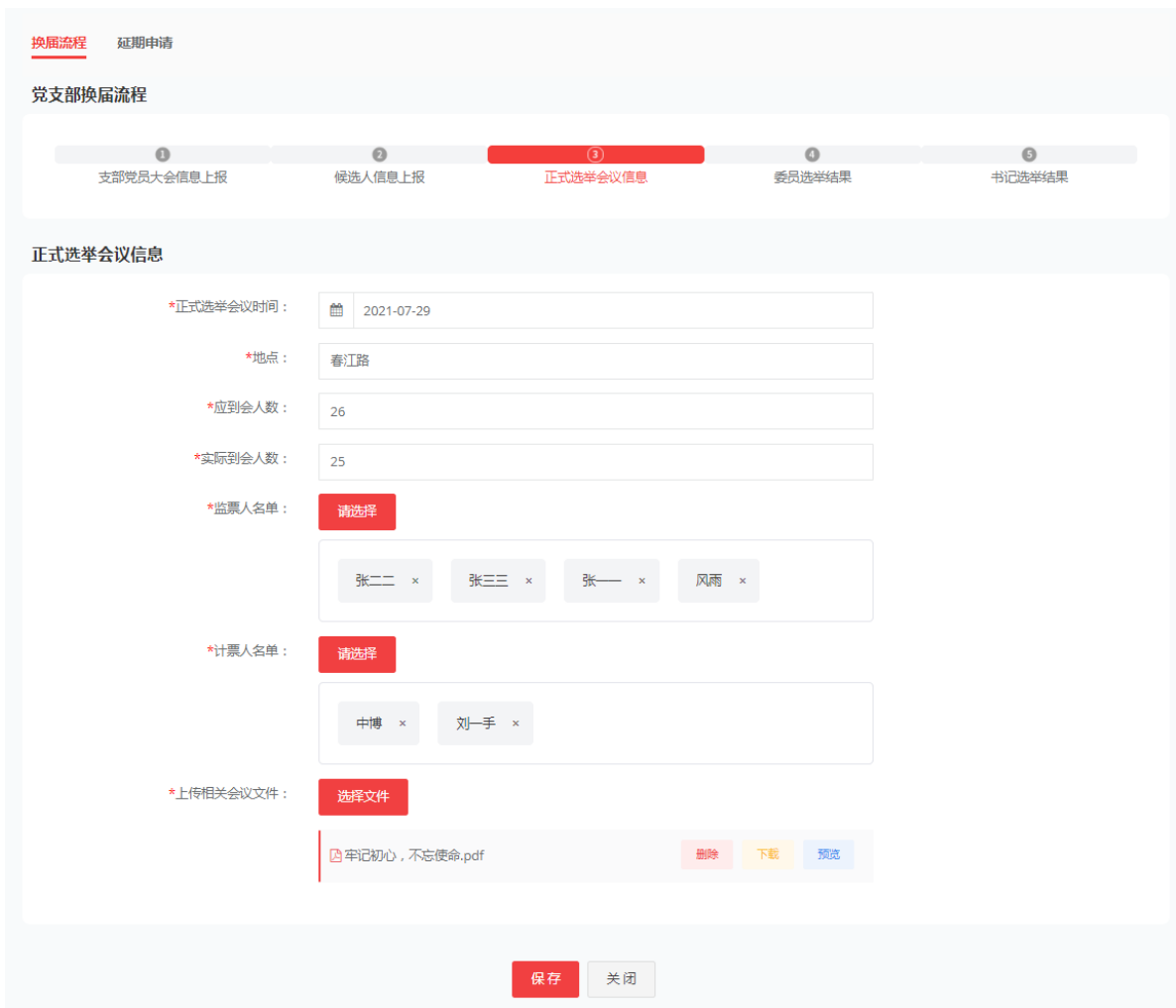
候选人人数不能低于20%差额要求！

确认

系统也会自动判断候选人是否符合最低党龄的要求。如低于要求规定党龄，系统自动提示。



3、正式会议选举信息：进入正式选举会议信息手工录入支部选举会议时间、地点。应到会人数系统中党员的输了、实到会人数取三会一课最近一次的党员大会签到人员数量、监票人名单、计票人名单，相关会议文件也从最近一次党员大会中自动带出，完成后点击确定进入下一步。



4、委员选举结果：投票选出当选委员信息，选择上报备案时间，录入当选的委员姓名、赞成反对票数。

换届流程

延期申请

党支部换届流程

1

2

3

4

5

支部党员大会信息上报

候选人信息上报

正式选举会议信息

委员选举结果

书记选举结果

委员选举结果

*当选委员信息：

第一次投票结果

第二次投票结果

新增

姓名	赞成票数	反对票数	弃权票数	选举结果	操作
乌兹	12	0	0	当选	<div>编辑</div> <div>删除</div>
张张	12	0	0	当选	<div>编辑</div> <div>删除</div>
张三三	6	6	0	不当选	<div>编辑</div> <div>删除</div>

第 1 到 3 条，共 3 条记录。

新增投票结果

*备案时间：

2021-07-30

保存

关闭

点击保存后进入待审状态、等待支部书记的审批

*备案时间：2021-11-19

审批状态：待审批

支部书记登录系统进入待办进行审批通过进入下一步，驳回，则管理员从新进行录入。

我的待办

共5条

党总支/支部换届委员投票结果审核

2021-11-19 10:26:22

关于2021年11月17日召开主题实践活动的通知

2021-11-17 10:26:00

sq12号

10

0

0

当选

第 1 到 1 条，共 1 条记录

*备案时间：2021-11-19

审批状态：待审批

驳回

通过

关闭

5、书记选举结果：选出的书记（副书记）人姓名、录入赞成反对弃权票数，选举结果，选择上报时间和批复时间，上传批复文件，录入支部委员分工点击确定后，支部换届完成。

换届流程

延期申请

党支部换届流程

1

支部党员大会信息上报

2

候选人信息上报

3

正式选举会议信息

4

委员选举结果

5

书记选举结果

书记选举结果

*支部书记选举结果：

新增

姓名	赞成票数	反对票数	弃权票数	选举结果	操作
张张	12	0	0	支部书记	<div>编辑</div> <div>删除</div>
乌兹	10	0	2	支部副书记	<div>编辑</div> <div>删除</div>

第 1 到 2 条，共 2 条记录。

*上报时间：

📅

2021-08-03

*批复时间：

📅

2021-08-05

*批复文件上传：

选择文件

📄

牢记初心，不忘使命.pdf

删除

下载

预览

*支部委员分工：

新增

姓名	分工	操作
乌兹	支部副书记	<div>编辑</div> <div>删除</div>
张张	支部书记	<div>编辑</div> <div>删除</div>

第 1 到 2 条，共 2 条记录。

保存

关闭

对应的党支部书记也可以进行支部委员分工的录入工作。

首页

基本信息

支部工作

基层党务

党总支/支部换届指派信息录入

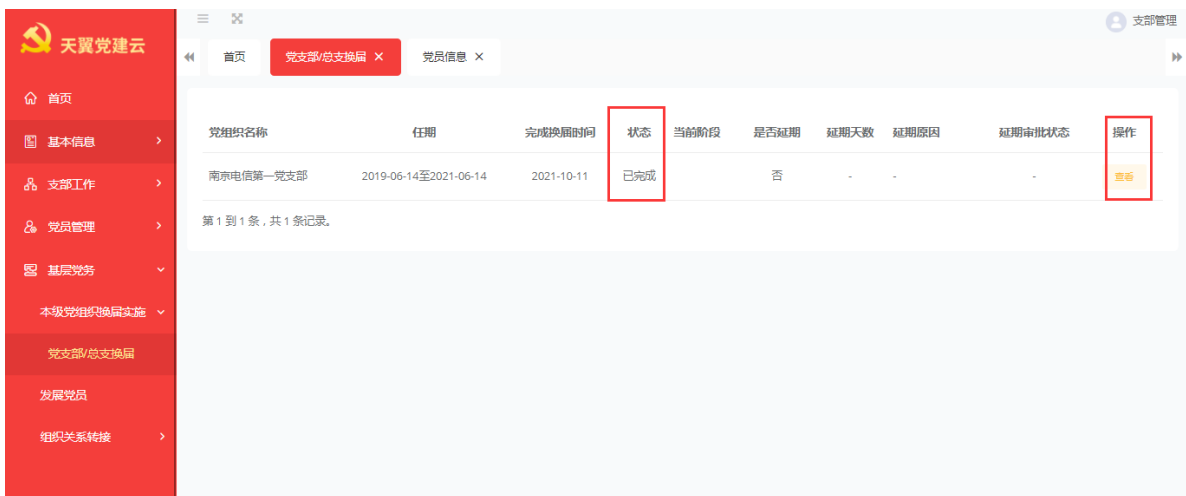
委员分工

委员姓名	分工	操作
发展测试	支部统战委员	<div>编辑</div> <div>删除</div>

第 1 到 1 条，共 1 条记录

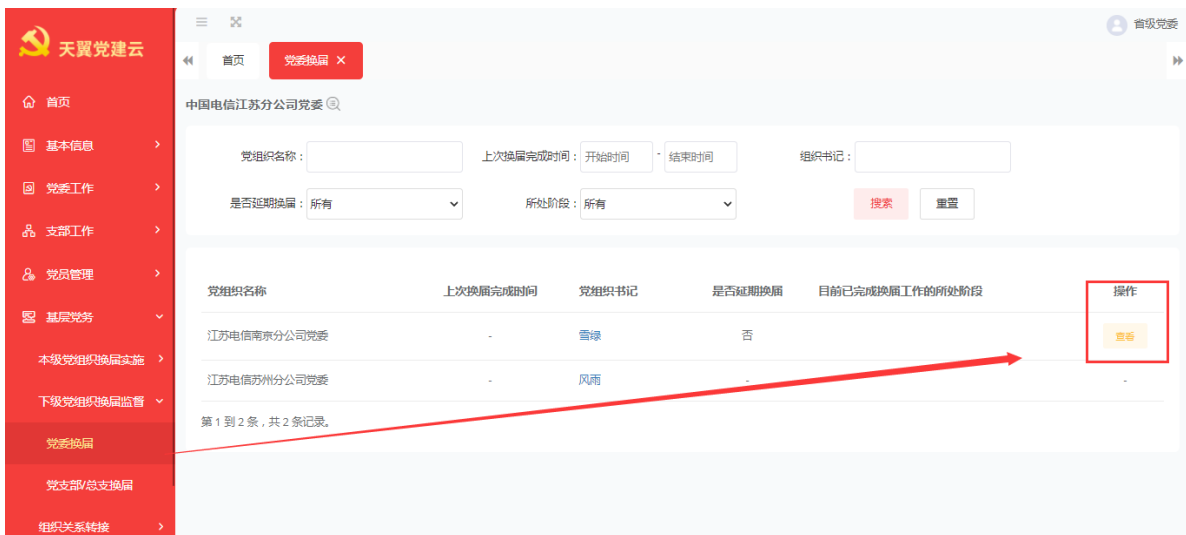
党支部管理员保存后，此时党支部/党总支换届状态变成已完成，无法在编辑，只可进行查看。

8



5.2.1 党委换届

管理员登录系统后，点击基层党务、下级党组织换届监督、党委换届。默认显示该组织下的下级党委列表，如已下级已完成换届，点击查看按钮可以查看下级组织换届流程。



进入下级党组织换届流程，可查看换届选择的会议类型，上报与批复时间，上传的批复文件。点击党委换届流程中的数字可查看下一步详细信息。



查看候选人信息上报，可查看党委与纪委候选人拟选人数、党委与纪委的候选人信息，上报时间和批复时间，查看批复文件。

查看党员代表大会信息，可查看参会代表的候选人与当选代表。



查看正式会议选举信息，可查看正式选举会议时间、地点、应到会人数、实际到会人数、党员代表大会的主席团人员名单、监票人名单、计票人名单、上传相关会议的文件。

首页

党委换届 ×

查看党委换届流程 ×

换届流程

延期申请

党委换届流程

1

2

3

4

5

6

召开全体党员大会/党员代表大会信息上报

候选人信息上报

党员代表大会信息

正式选举会议信息

委员选举结果

书记选举结果

正式选举会议信息

*正式选举会议时间：

2021-07-12

*地点：

中国电信公司13楼1305会议室

*应到会人数：

30

*实际到会人数：

26

*党员代表大会的主席团人员名单：

刘一手

天空

寻冬

*监票人名单：

张党组

*计票人名单：

张三三

张一一

*上传相关会议文件：

答好“时代之问”，走好新长征路!.pdf

下载

预览

关闭

查看委员选举结果，可查看当选党委委员与当选纪委委员信息的投票结果，上报时间等信息。

换届流程

延期申请

党委换届流程

1

2

3

4

5

6

召开全体党员大会/党员代表大会信息上报

候选人信息上报

党员代表大会信息

正式选举会议信息

委员选举结果

书记选举结果

委员选举结果

*当选党委委员信息：

第一次投票结果

姓名	赞成票数	反对票数	弃权票数	选举结果
张张	7	0	0	当选
天空	5	0	2	当选
刘一手	1	1	0	当选
雪绿	1	2	4	不当选

第 1 到 4 条，共 4 条记录。

*当选纪委委员信息：

第一次投票结果

姓名	赞成票数	反对票数	弃权票数	选举结果
之槐	7	0	0	当选

第 1 到 1 条，共 1 条记录。

*上报时间：

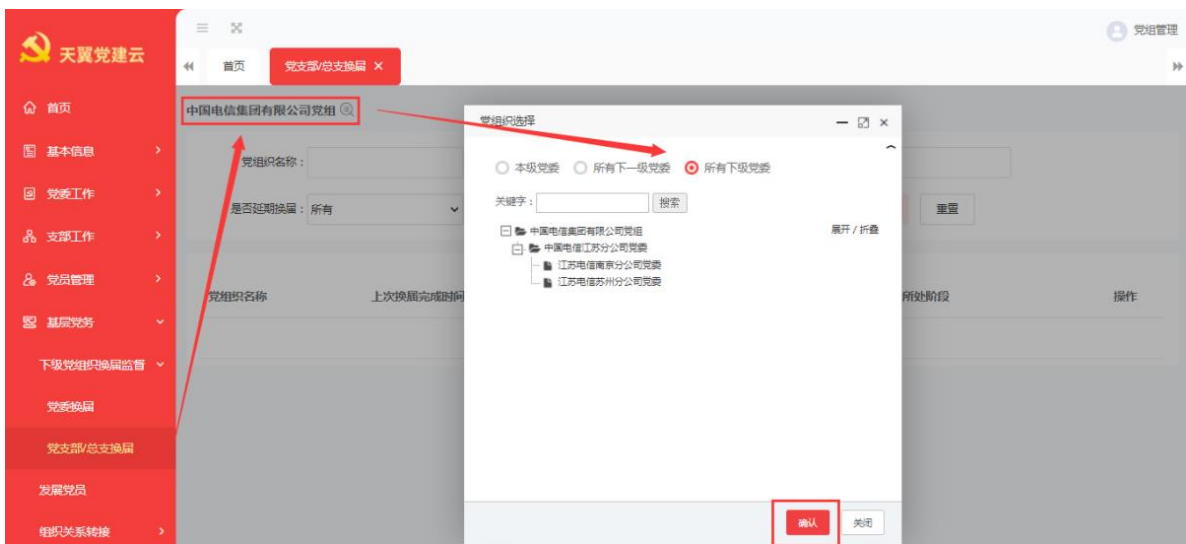
2021-07-15

关闭

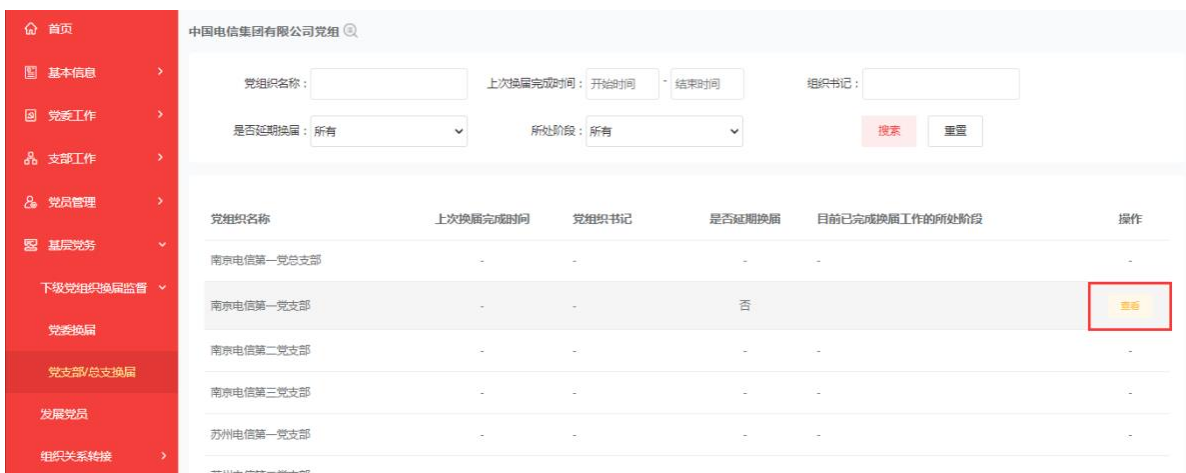
查看书记选举结果，可查看两委书记的选举结果，上报时间与批复时间，预览上传的批复文件，查看党委委员与纪委委员的分工，查看下级党委换届流程结束。

5.2.2 党支部/党总支换届

查看党支部/党总支换届，对应管理员登录后，点击基层党务、下级党组织换届监督、党支部/党总支换届，如想看更下一级组织换届情况可根据党组织查询点击确定。



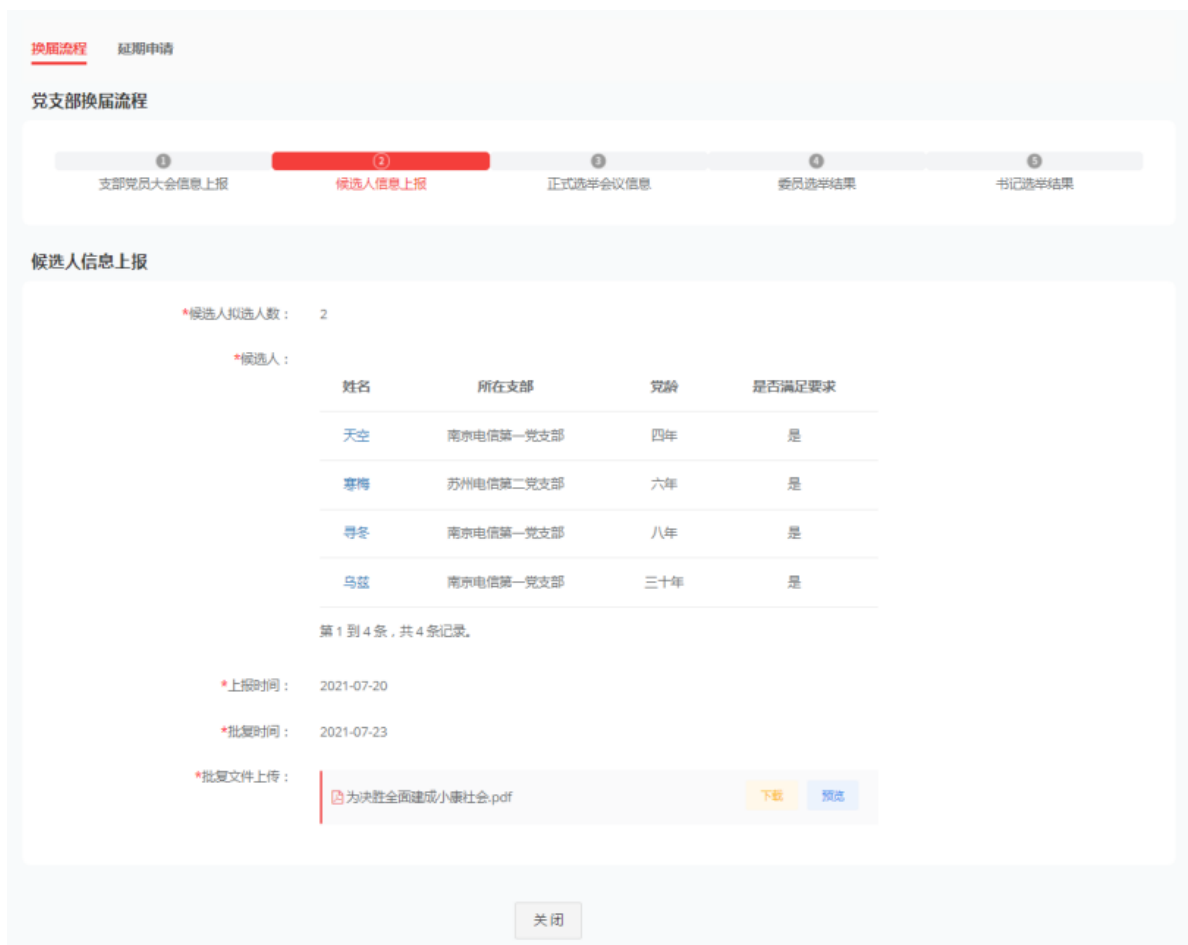
可查询该组织下所有的党支部或党总支换届信息，选择换届完成后的支部点击查看进入党支部/党总支换届流程。



1、进入换届流程，查看支部党员大会信息上报，可查看上报时间，批复时间，预览上传的批复文件。点击支部换届流程可查看下一步流程信息。



2、候选人信息上报：查看候选人拟选人数，候选人信息，上报与批复时间、预览上传的批复文件。



3、正式选举会议信息：可查看正式选举会议的召开的时间、地点、应到会人数、

实际到会人数、监票人名单、计票人名单、预览上传的相关会议文件。

换届流程

延期申请

党支部换届流程

1

支部党员大会信息上报

2

候选人信息上报

3

正式选举会议信息

4

委员选举结果

5

书记选举结果

正式选举会议信息

*正式选举会议时间：

2021-07-29

*地点：

春江路

*应到会人数：

26

*实际到会人数：

25

*监票人名单：

张二二

张三三

张一一

风雨

*计票人名单：

中博

刘一手

*上传相关会议文件：

 牢记初心，不忘使命.pdf

下载

预览

关闭

4、委员选举结果：查看当选委员的信息与上报时间。

换届流程

延期申请

党支部换届流程

1

2

3

4

5

支部党员大会信息上报

候选人信息上报

正式选举会议信息

委员选举结果

书记选举结果

委员选举结果

*当选委员信息：

第一次投票结果

第二次投票结果

新增

姓名	赞成票数	反对票数	弃权票数	选举结果
乌兹	12	0	0	当选
张张	12	0	0	当选
张三三	6	6	0	不当选

第 1 到 3 条，共 3 条记录。

*上报时间：

2021-07-30

关闭

5、书记选举结果：可查看支部书记的选举结果，上报时间与批复时间、预览批复的文件、党委委员的分工信息。

换届流程

延期申请

党支部换届流程

1

2

3

4

5

支部党员大会信息上报

候选人信息上报

正式选举会议信息

委员选举结果

书记选举结果

书记选举结果

*支部书记选举结果：

姓名	赞成票数	反对票数	弃权票数	选举结果
张张	12	0	0	支部书记
马兹	10	0	2	支部副书记

第 1 到 2 条，共 2 条记录。

*上报时间：2021-08-03

*批复时间：2021-08-05

*批复文件上传：

牢记初心，不忘使命.pdf

下载

预览

*党委委员分工：

姓名	所在支部	党龄	是否满足要求
马兹	南京电信第一党支部	三十年	是
张张	南京电信第一党支部	一十五年	是

第 1 到 2 条，共 2 条记录。

关闭

5.3 发展党员管理

按照《中国共产党发展党员工作细则》规定顺序完成每个步骤的工作及其信息实时录入上传和附件在线预览，系统支持从递交入党申请书开始，就由支部管理员将入党积极分子的完整信息录入系统，并添加积极分子的标签（给予系统账号），在被批准成为预备党员后自动更新系统中相关党员信息系统严格按照顺序，根据完成时间先后和资料是否完整判断能否启动下一步骤。特殊情况下系统支持发展步骤的回退，仅在需补录补传的情况下（含火线入党等）可不受系统对各步骤顺序的限制要求



点击新增按钮进入详情后可以根据” 🔍 ”选择发展党员或直接录入发展党员信息。输入要填写的信息后点击保存

* 姓名：

长江七号

Q

* 用户性别：

☒ 男 ☐ 女

* 身份证号：

621002199502140004

* 手机号码：

13212344321

* 出生日期：

1991-11-01

* 籍贯：

江苏南京

专业技术职称：

中级

最高学位：

名誉博士

* 首次参加工作日期：

1998-11-01

* 家庭住址：

南京市江大桥下

用工类别：

☐ 合同化员工 ☒ 市场化员工 ☐ 其他用工

个人岗级：

2

* 是否火线入党党员：

否

照片：

选择照片

* 员工人力编码：

008

民族：

汉族

* 行政职务：

小班长

最高学历：

博士研究生

* 所在单位：

中国电信集团江苏电信有限公司

Q

* 加入本单位日期：

2021-11-01

* 邮箱地址：

123@136.com

工作岗位：

公有经济控制企业管理岗位

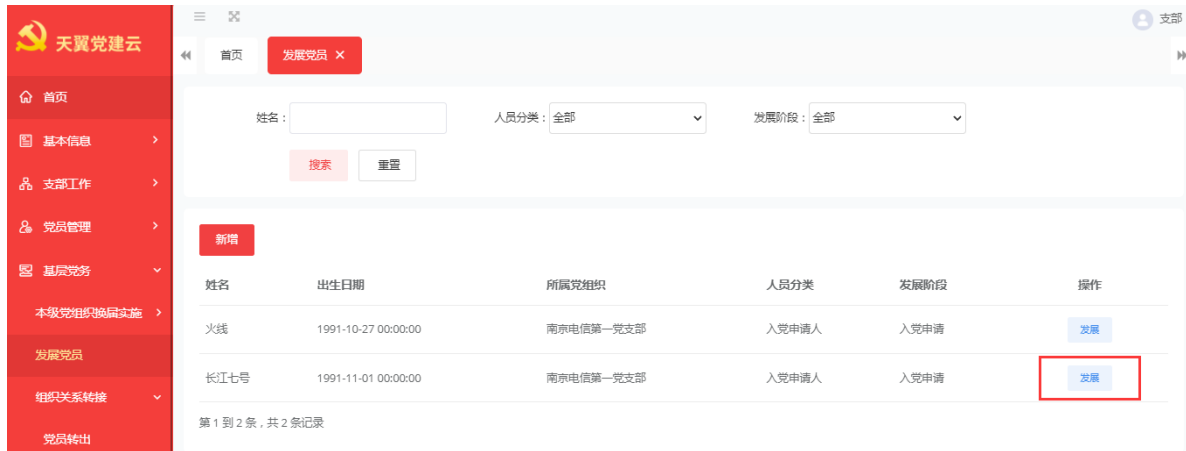
当前员工状态：

在册在岗

保存

关闭

保存后数据录入到发展党员处，页面展示发展党员的姓名、出生日期、所属党组织、发展阶段、人员分类等。点击发展进入第一步、入党申请。



5.3.1 发展党员

(1) 入党申请

1、递交入党申请书，点击编辑按钮，进入递交入党申请书页面。



上传入党申请书后点击保存按钮后进入下一步。

* 姓名：	长江	员工人力编码：	
* 手机号码：	18812344341	民族：	汉族
* 出生日期：	2013-11-10	行政职务：	
籍贯：		最高学历：	初中及以下
专业技术职称：	初级	所在单位：	
最高学位：	学士	加入本单位日期：	
首次参加工作日期：		邮箱地址：	
家庭住址：		工作岗位：	管理序列
用工类别：	合同化员工	当前员工状态：	在职
个人岗级：	未定岗		
* 是否火线入党党员：	否		
* 入党申请书：	<div>选择文件</div> <div>入党申请书.pdf</div> <div>上传成功 删除 下载 预览</div>		

保存

关闭

2、党组织派人谈话、点击编辑按钮进入党组织派人谈话阶段选择谈话日期、谈话人选择上传谈话记录。谈话日期必须在递交申请书一个月内

三

首页

发展党员 ×

党员发展进度 ×

党组织派人谈话 ×

支部

*谈话日期：

2021-12-01

*谈话人：

荷柳

*谈话记录：

选择文件

谈话记录.pdf

上传成功 删除 下载 预览

保存

关闭

入党积极分子的确定和培养

3、推荐和确定入党积极分子点击编进录入推荐和确定入党积极分子详情页。



编辑进入后选择三会一课中已经召开关于入党人的支委会、选择会议后系统自动带出会议时间、会议记录，管理员上传群团组织推优材料后点击保存进入下一步。

*支委会研究情况： 业务学习


会议时间： 2021-11-02 00:00:00

会议记录： 牢记使命

群团组织推优材料： 选择文件

保存 关闭

4、上级党委备案，点击编辑进入上级党委备案详情页。



选择上级党委备案日期后提交，等待上级党委管理员审批，审批通过后可进行下一步。



上级党委管理员登录后在我的待办中选择后进入待办详情进行审批



5、指定培养联系人，点击编辑进去后，为该人员录入指定的培养联系人后点击保存进入下一步。

入党积极分子的确定和培养教育

推荐和确定入党积极分子

查看

上级党委备案

查看

指定培养联系人

进行中

编辑

*联系人1指定时间：

2021-11-10

*培养联系人1：

刘德华

Q

*联系人2指定时间：

2021-12-10

*培养联系人2：

吹雪

Q

保存

关闭

6、培养教育考察，进入培养教育考察后先由积极分子录入思想汇报。然后在由管理员录入选择支部三会一课会议、支部活动、相关培训课程、考察意见等保存后进入下一步。

6.1 积极分子登录系统后点击发展党员、点击发展，进入培养教育考察模块后并上传文件。

首页

基层党务

发展党员

发展党员查询

南京电信第二党支部

姓名：

人员分类：全部

发展阶段：全部

搜索

重置

姓名	出生日期	所属党组织	人员分类	发展阶段	操作
长江	2013-11-10	南京电信第二党支部	入党申请人	入党积极分子的确定和培养教育	发展

第 1 到 1 条，共 1 条记录



6.2 管理员在积极分子录入文件后，录入支部三会一课会议、支部活动、相关培训课程、考察意见等后保存 进入下一步。

*支部三会一课：

请选择

会议时间	会议主题	会议内容	操作
2022-10-28 00:00:00	支部党务	交流研讨	查看 删除

第 1 到 1 条，共 1 条记录

*支部活动：

请选择

时间	地点	活动内容	操作
2021-07-28 16:07:00	南京雨花台	本次议程	查看 删除

第 1 到 1 条，共 1 条记录

*相关培训课程：

新增

课程名称	培训时长	培训内容	操作
牢记使命	100	不忘初心	删除

第 1 到 1 条，共 1 条记录

*思想汇报：

时间	附件	操作
2021-11-10	思想汇报附件	删除

第 1 到 1 条，共 1 条记录

*考察意见：

新增

考察意见提交时间	附件	操作
2021-11-19		删除

第 1 到 1 条，共 1 条记录

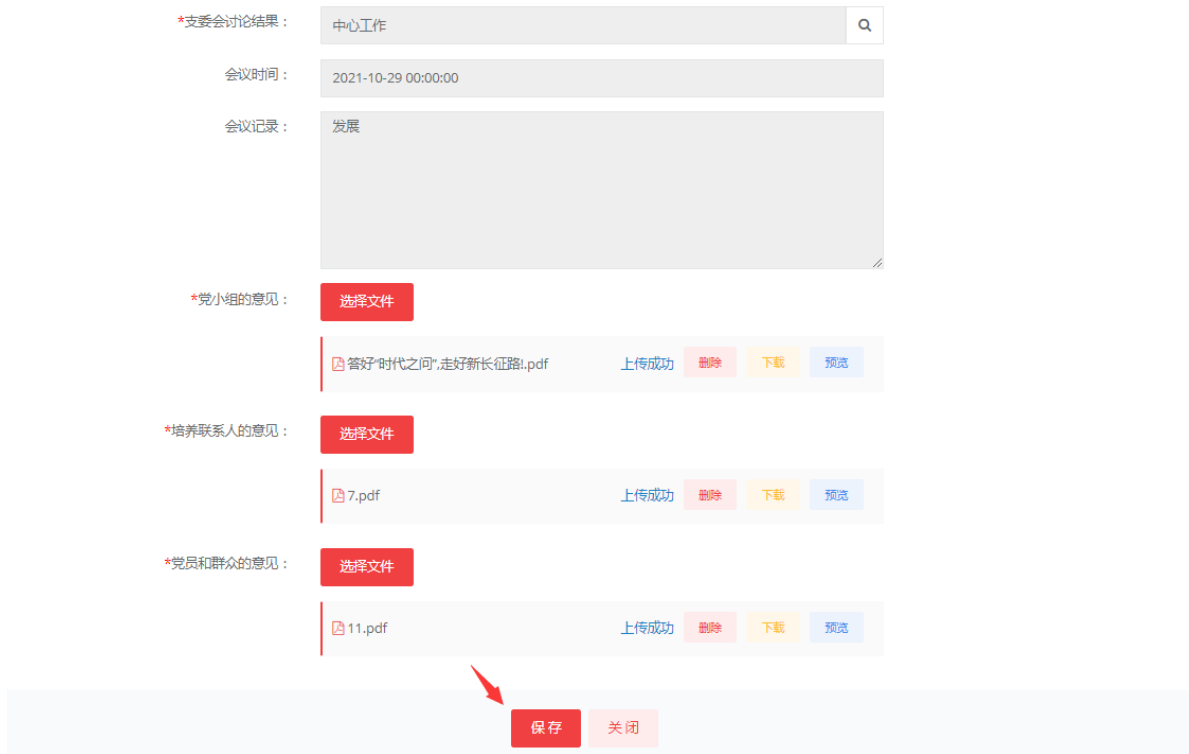
保存

关闭

发展对象的确定和考核

7、确定发展对象，点击编辑按钮后选择支委会的会议结果，录入党小组意见、培

养联系人的意见、党员和群众的意见。点击确定后进入下一步。



8、向上级党委备案发展对象：编辑上级党委备案日期，选择日期后提交。等待上级党委管理审批，当审批通过后可以进入下一步。



9、确定入党介绍人：进入确定入党介绍人后录入指定时间与入党介绍人。保存后进入下一步。



10、进行政治审查：录入开始与结束时间，选择政审结论，上传政审报告及材料。

录入完成后点击保存等待党支部书记的审批，审批通过后进入下一步。



11 开展集中培训：管理员录入开始与结束时间，培训的方式，考核的成绩获取证书的时间，上传证书的时间后保存进入下一步。培训的周期不能低于三天。



预备党员的接收

12、支部委员会审查发展对象：选择支委会议后保存。进入下一步。

*选择支委会议： 请选择

会议时间	会议主题	会议内容	操作
2022-10-28 00:00:00	支部党务	交流研讨	查看 删除
2021-10-29 00:00:00	中心工作	交流研讨	查看 删除

第 1 到 2 条，共 2 条记录

保存 关闭

13、上级党委预审发展对象：点击预审申请，点击后状态变成审批中，等待党委管理员进行审批，审批通过后进入下一步。

预审申请

关闭

上级党委预审发展对象

审批中 查看

14、填写入党志愿书：编辑录入发放志愿书日期、个人填报完成日期完成后点击保存进入下一步。

*发放志愿书日期： 2021-11-19

*个人填报完成日期： 2021-11-24

保存 关闭

15 支部大会讨论发展成为预备党员：选择支部大会讨论情况此处选择党员党员大会，自动带出会议时间、会议记录、会议附件应到人数，实到人数为签到人数，录入无记名投票总票数与无记名投票赞成票数后保存等待该支部的党支部书记审批。通过后进入下一步。

*支部大会讨论情况：

业务学习

Q

会议时间：

2021-11-07 00:00:00

会议记录：

1

会议附件：

答好“时代之问”，走好新长征路!.pdf

下载

预览

应到人数：

1

实到人数：

1

无记名投票总票数：

10

无记名投票赞成票数：

10

保存

关闭

16、上级党委派人谈话：录入谈话人与谈话时间。录入谈话意见。

*谈话人：

吹雪

Q

*谈话时间：

2021-11-10

*谈话意见：

牢记使命、不忘初心。|

保存

关闭

17、上级党委审批预备党员：点击审批申请，进入党支部书记审批

审批申请

关闭

上级党委审批预备党员

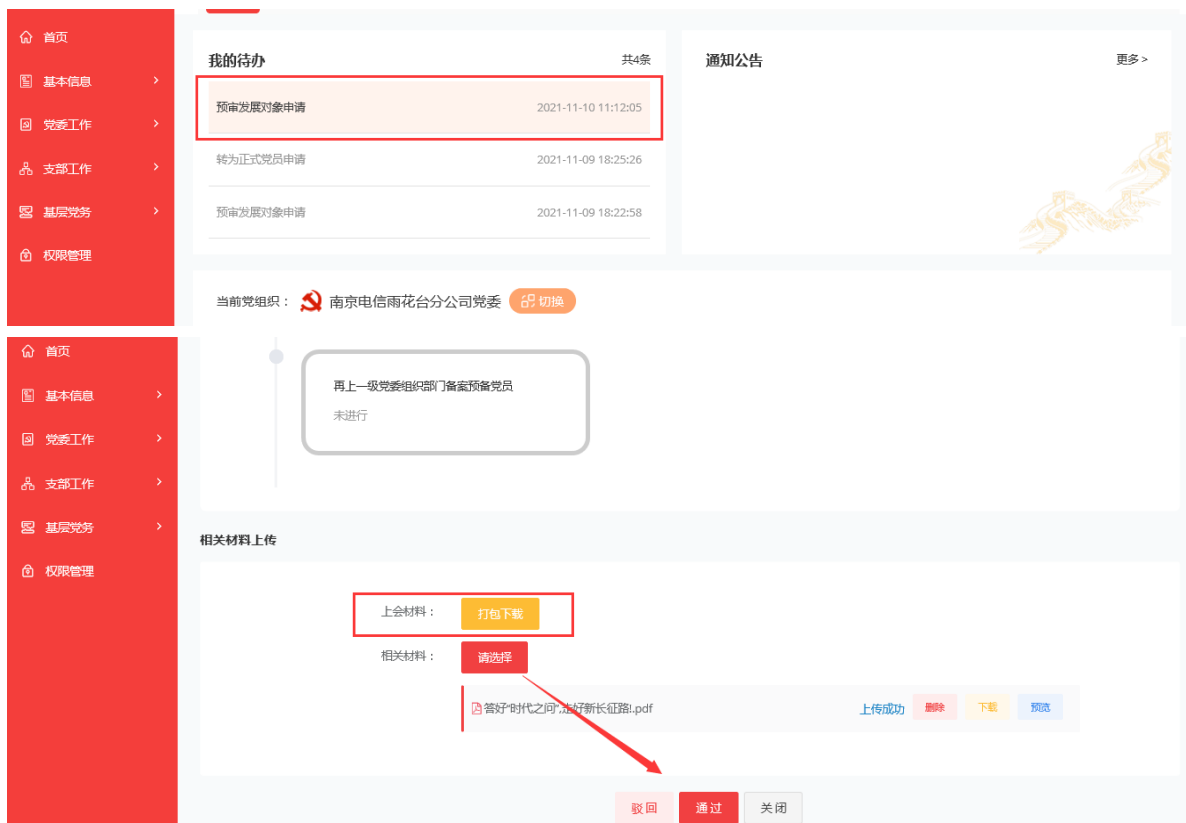
审批中

查看


17.1 党支部书记审批完成后，如果该组织上级有党总支则进入党总支书记审批，如果没有党总支则直接进入上级党委管理员审批。



17.2 党委管理员审批：党委审批可以打包下载前阶段的上会材料、也需要上传相关材料后可以进行审批。



17.3 党委办主任审批：当党委管理审批通过后，由党委办主任进行审批并录入正式批复意见，上传正式批复意见相关文件，通过后进入下一步。



首页

我的待办

共3条

正式批复意见	2021-11-10 11:14:43
正式批复意见	2021-11-05 14:30:21
正式批复意见	2021-11-03 09:54:56

通知公告

更多 >

相关材料上传

相关材料：

答好“时代之问”，走好新长征路!.pdf

下载

预览

正式批复意见：

通过

正式批复意见相关文件：

请选择

1.pdf

上传成功

删除

下载

预览

驳回

通过

关闭

18、再上一级党委组织部门备案预备党员：由党委管理员登录后，点击发展党员进入再上一级党委组织部门备案预备党员，发起提交。

首页

国 基本信息

党委工作

支部工作

基层党务

本级党组织发展实施

下级党组织发展

发展党员

发展党员查询

组织关系转接

发展党员

发展党员查询

组织关系转接

权限管理

南京电信雨花台分公司党委

姓名：长江

人员分类：全部

发展阶段：全部

搜索

重置

姓名	出生日期	所属党组织	人员分类	发展阶段	操作
长江一号	2021-11-02	南京电信第一党支部	预备党员	预备党员的接收	发展
长江七号1	1991-11-01	南京电信第一党支部	预备党员	预备党员的教育考察及转正	发展
长江	2013-11-10	南京电信第二党支部	发展对象	预备党员的接收	发展

第 1 到 3 条，共 3 条记录

再上一级党委组织部门备案预备党员

进行中

编辑

预备党员备案申请

关闭

18.1 党委管理员提交后，由上级党委管理员角色进行审批。

再上一级党委组织部门备案预备党员
进行中

驳回

通过

关闭

预备党员的教育考察及转正

编入党支部和党小组：先由党委管理员选择党支部，当党委管理员选择后由支部管理员选择党小组。

*编入党支部名称：

南京电信第二党支部

请选择

编入党小组名称：

请选择党小组

党小组组长姓名：

保存

关闭

*编入党支部名称：

南京电信第二党支部

请选择

编入党小组名称：

第一党小组哈哈

党小组组长姓名：

保存

关闭

入党宣誓：选择入党宣誓日、地点，上传现场宣誓照片后保存进入下一步。

*入党宣誓日：

2021-11-26

*地点：

北京

*组织机构：

南京电信第二党支部

*宣誓现场照片：

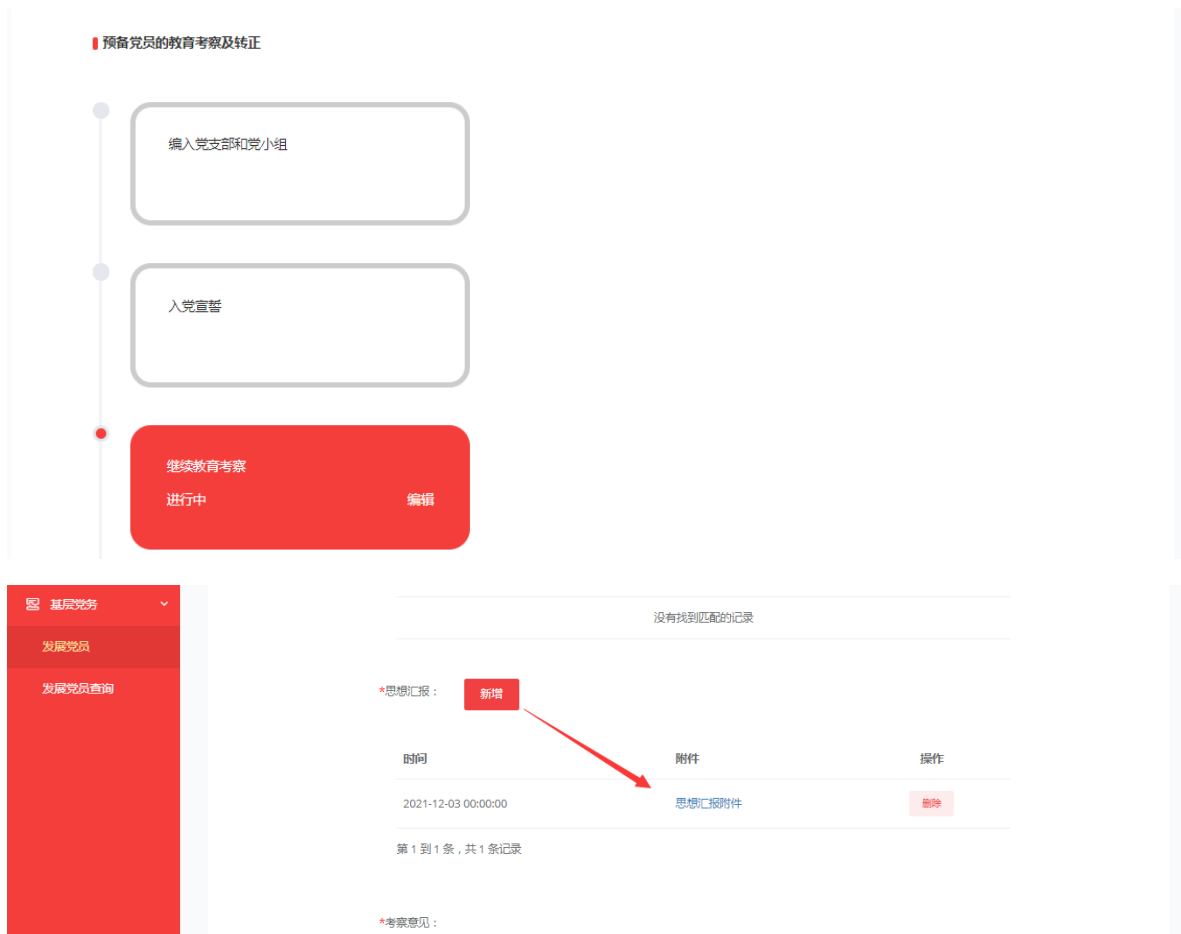
选择文件

保存

关闭

继续教育考察：由预备党员先上传思想汇报后，在由管理员进行支部三会一课、支部活动、相关培训课程、上传考察意见。

21.1 预备党员上传思想汇报，点击基层党务、发展党员后、编辑自己的发展过程后进入继续教育考察，上传思想汇报后退出等待管理员上传其他数据。



预备党员的教育考察及转正

编入党支部和党小组

入党宣誓

继续教育考察
进行中 编辑

没有找到匹配的记录

*思想汇报: 新增

时间	附件	操作
2021-12-03 00:00:00	思想汇报附件	删除

第 1 到 1 条, 共 1 条记录

*考察意见:

21.2、预备党员上传思想汇报后，管理上传支部三会一课、支部活动、相关培训课程、上传考察意见等文件。

*支部三会一课：

请选择

会议时间	会议主题	会议内容	操作
2022-10-28 00:00:00	支部党务	交流研讨	查看 删除

第 1 到 1 条，共 1 条记录

*支部活动：

请选择

时间	地点	活动内容	操作
2021-07-28 16:07:00	南京雨花台	本次议程	查看 删除

第 1 到 1 条，共 1 条记录

*相关培训课程：

新增

课程名称	培训时长	培训内容	操作
牢记使命	100	不忘初心	删除

第 1 到 1 条，共 1 条记录

*思想汇报：

时间	附件	操作
2021-12-03	思想汇报附件	删除

第 1 到 1 条，共 1 条记录

*考察意见：

新增

考察意见提交时间	附件	操作
2021-12-03	考察意见附件	删除

第 1 到 1 条，共 1 条记录

保存

关闭

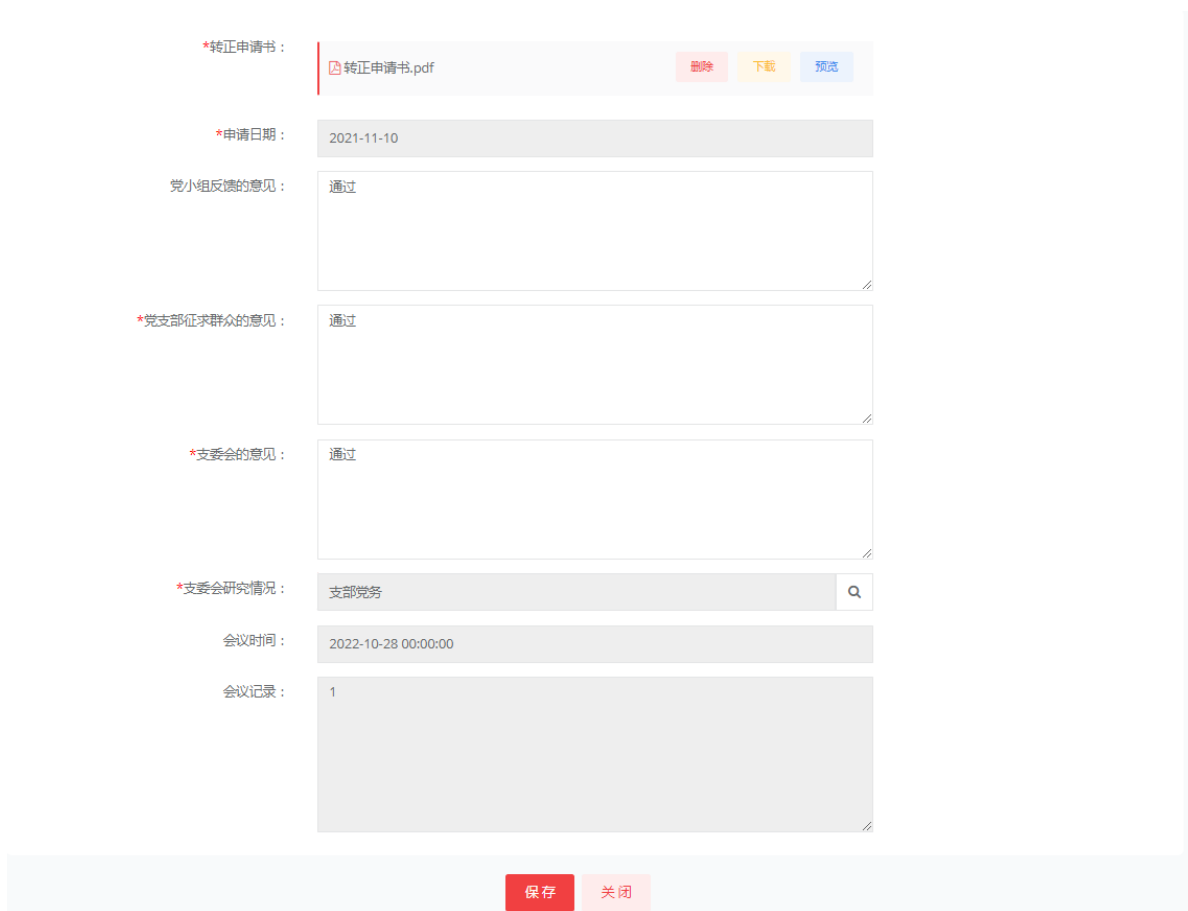
提出转正申请：先由预备党员上传转正申请书，上传完成后由管理员进行其他数据录入。

22.1、预备党员登录系统后、点击基本党务、发展党员，选择自己的发展过程，

进入提出转正申请，上传自己的转正申请书。



22.2、预备党员上传转正申请书后由管理员进行，党小组意见、党支部征求群众的意见、选择支委会研究情况等等保存后进入下一步



支部大会讨论转为正式党员：选择党员大会，自动带出会议时间、记录、应到人数、实到人数为签到人数，录入无记名投票数、转正日期上传文件等等。提交保存后

等待支部书记审批进入下一步。

*党员大会研究情况：

业务学习

Q

会议时间：

2021-11-07 00:00:00

会议记录：

1

应到会人数：

1

实际到会人数：

1

*无记名投票总票数：

10

*无记名投票赞成票数：

10

*转正类型：

按期转正

*转正日期：

2021-12-02

*情况说明：

无

*党员大会决议：

选择文件

答好“时代之问”，走好新长征路!.pdf

上传成功

删除

下载

预览

保存

关闭

上级党委审批转为正式党员：转正日期由上一步自动带出，提交后由党支部书记审核。

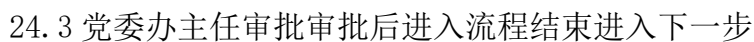
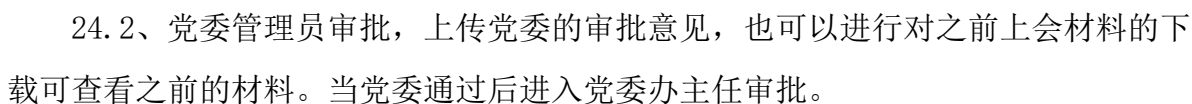
*转正日期：

2021-12-02

提交

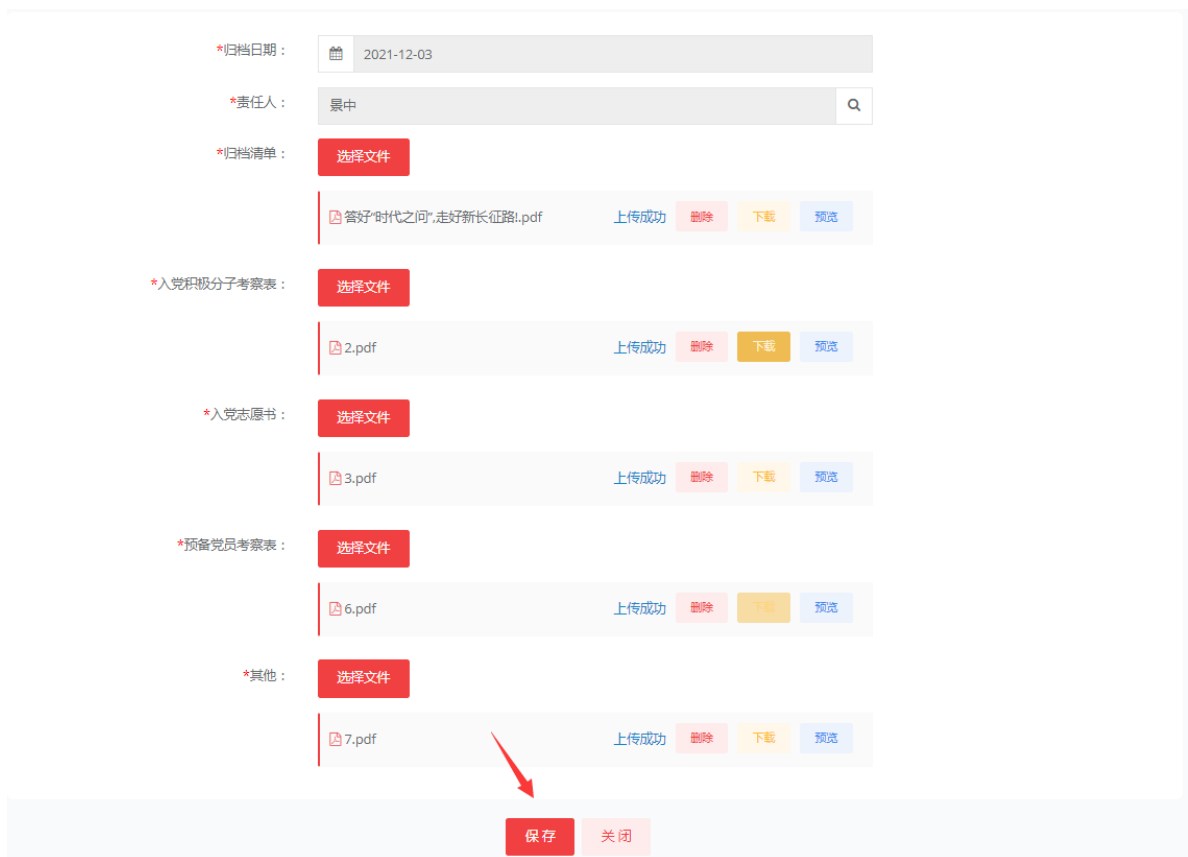
关闭

24.1、党支部书记审核，如果该支部上级有党总支则转入党总支书记审批，如果没有则转到上级党委管理员处。



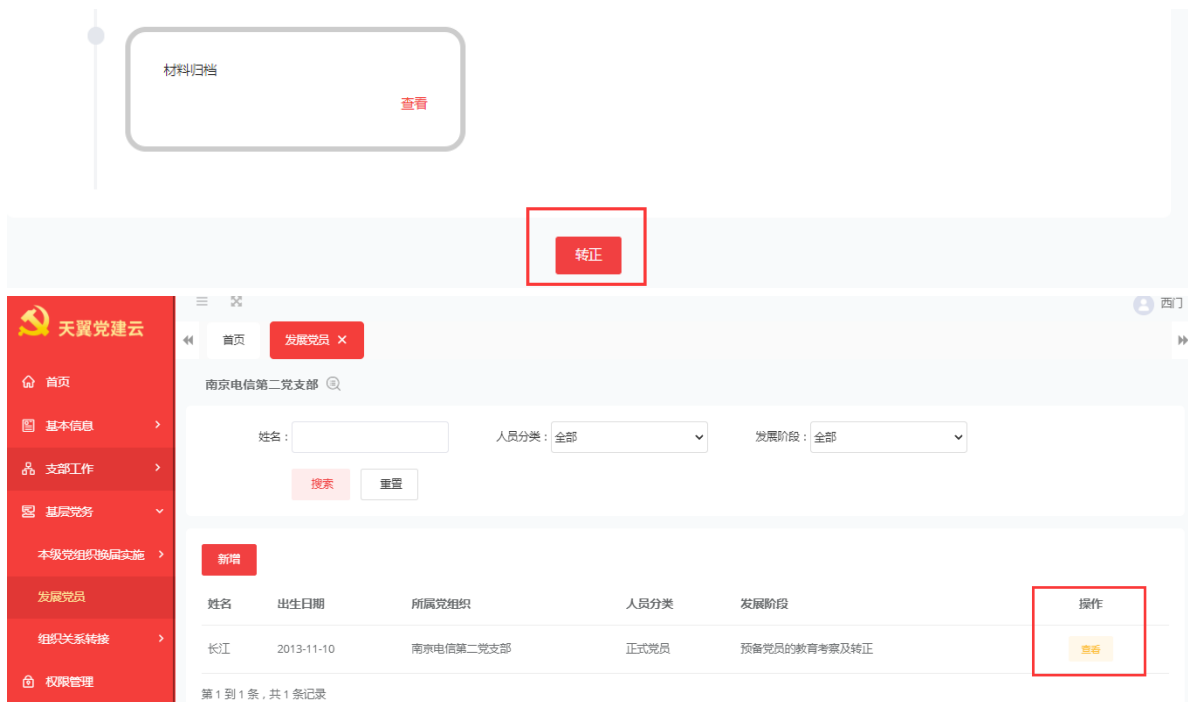


材料归档：选择归档日期，选择责任人、归档材料入党志愿书等材料、上传完成后点击保存发展流程完成。



5.3.2 发展党员转正

1、当流程结束后点击转正按钮后，党员转正成功。此时操作按钮只可以进行查看该人员转正成功



5.3.3 查看发展党员

1、点击查看按钮，可以查看每一步的发展历程，上传的材料等等。点击每一步的查看按钮可以查看该步骤的信息详情。



*谈话日期：

2021-09-01

*谈话人：

西门

*谈话记录：

答好“时代之问”，走好新长征路!.pdf

下载

预览

关闭

5.4 组织关系转接

组织关系转接实现党员组织关系的（系统内）全流程在线化处理，自动生成转接介绍信、自动更新党员信息库。

5.4.1 党员转出

5.4.1.1 电信系统内转出

转出系统由转出党员的所在支部管理员发起流程，自动生成转出介绍信，如不转出电信系统外，无需介绍信流转、经有权限审批的党委审批后在平台上系统内党委间直接转接，自动将党员相关信息转到新组织中。

管理员登录系统后点击基层党务、组织关系转接、党员转出，进入界面。

天翼党建云

首页

发展党员

党员转出

姓名：

身份证号：

转往党组织：

转出类型：所有

状态：所有

搜索

重置

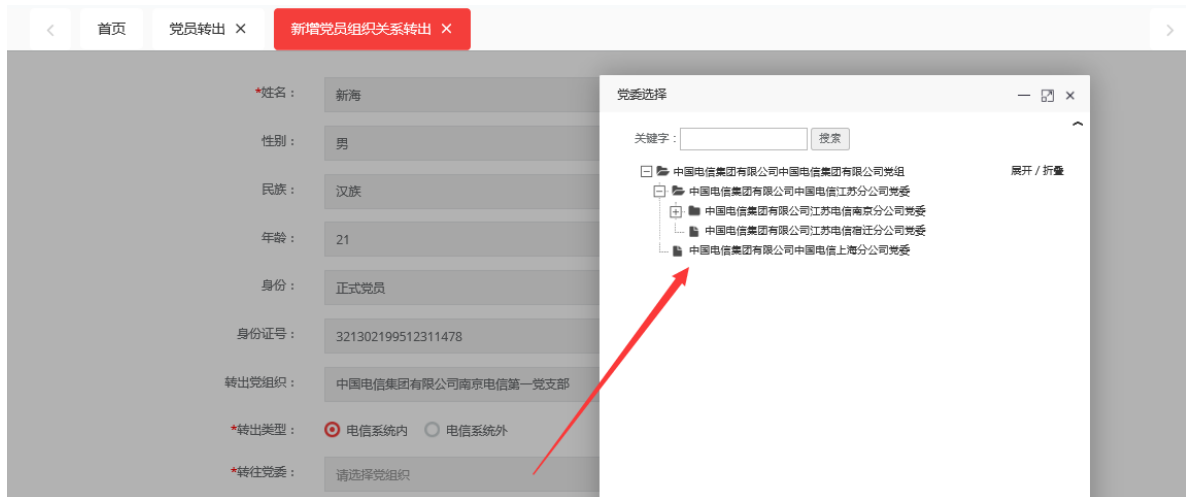
新增

姓名	性别	民族	年龄	身份	身份证号	转出党组织	转出类型	转往党支部	转出时间	状态	操作
测试1	男	汉族	36	正式党员	513436200010256155	中共中国通信建设集团有限公司委员会招标分公司第一支部委员会	电信集团外	鼓楼区党支部		待审批	回退

第 1 到 1 条，共 1 条记录

点击新增按钮进入党员转出的新增详情页面，选择转出人后系统将自动带出要专

人的性别、年龄、民族、身份证等信息。选择转出类型为电信系统内、选择要转往的党委后进行保存或提交。



如果选择保存该信息目前为草稿状态，如果选择提交则直接提交至当前支部的上级党委处进行审批、状态变为待审批，且支持各阶段的回退。



当前支部上级党委管理员审批。



当转出支部上级党委管理员审批通过后，此时状态为转接待审批，等待转往目的所在地党委的党委管理员进行审批。



进入待办，选择需要划入的党支部，点击通过。转入成功。如驳回则需要重新提交。



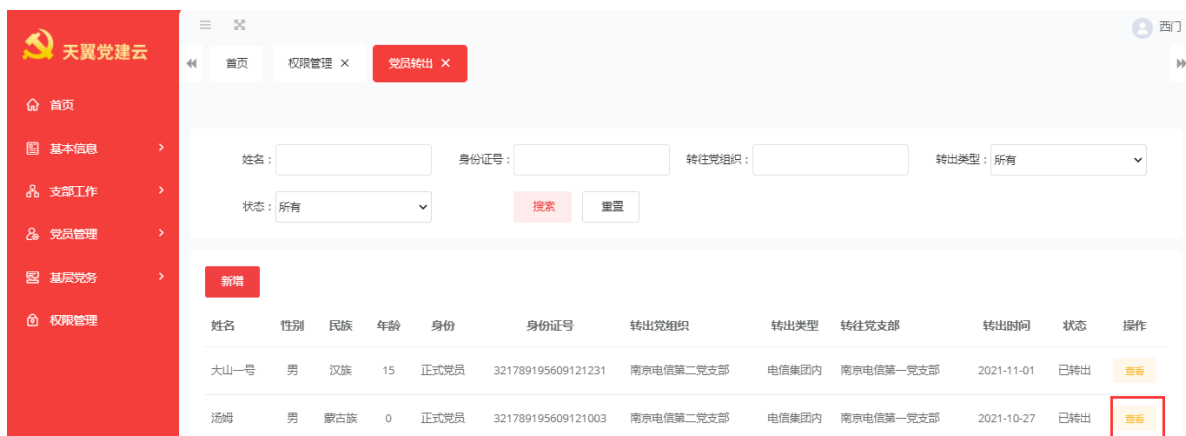
党员转出目的地所在党委的党委管理员审批通过后，此时状态为已转出党员：该

党员成功转出。



姓名	性别	民族	年龄	身份	身份证号	转出党组织	转出类型	转往党支部	转出时间	状态	操作
大山一号	男	汉族	15	正式党员	321789195609121231	南京电信第二党支部	电信集团内	南京电信第一党支部	2021-11-01	已转出	查看

查看党员转出，选择一条已转出的党员信息，点击查看按钮，可以查看党员转出的详情信息如转出人的姓名、性别、身份证号、转出党支部、转往党委、各阶段审批人、时间，划分的党支部、回执等等。



姓名	性别	民族	年龄	身份	身份证号	转出党组织	转出类型	转往党支部	转出时间	状态	操作
大山一号	男	汉族	15	正式党员	321789195609121231	南京电信第二党支部	电信集团内	南京电信第一党支部	2021-11-01	已转出	查看
汤姆	男	蒙古族	0	正式党员	321789195609121003	南京电信第二党支部	电信集团内	南京电信第一党支部	2021-10-27	已转出	查看

姓名：	荷柳
性别：	女
民族：	汉族
年龄：	0
身份：	正式党员
身份证号：	321302199612345661
转出党组织：	中国电信集团有限公司南京电信第一党支部
转出类型：	电信系统内
转往党委：	中国电信集团有限公司江苏电信宿迁分公司党委
转出党组织审批人：	一鸣区县
转出党组织审批时间：	2022-03-04 14:50:09
转往党组织审批人：	景中
转往党组织审批时间：	2022-03-04 15:01:00
介绍信：	<div> 组织关系介绍信.pdf 下载 预览</div>
回执：	<div> 组织关系转接回执.pdf 下载 预览</div>
划转党支部：	中国电信集团有限公司宿迁电信第一党支部

关闭

5.4.1.2 电信系统外转出

转出系统由转出党员的所在支部管理员发起流程，自动生成转出介绍信，、经有权限审批的党委审批后在平台上系统内党委间直接转接，自动将党员相关信息转到新组织中。管理员登录系统后点击基层党务、组织关系转接、党员转出，进入界面。点击新增按钮。

天翼党建云

首页

基本信息

支部工作

党员管理

基层党务

本级党组织换届选举

发展党员

组织关系转接

党员转出

权限管理

发展党员 ×

党员转出 ×

姓名:

身份证号:

转往党组织:

转出类型: 所有

状态: 所有

搜索

重置

新增

姓名	性别	民族	年龄	身份	身份证号	转出党组织	转出类型	转往党支部	转出时间	状态	操作
测试1	男	汉族	36	正式党员	513436200010256155	中共中国通信建设集团有限公司委员会招标分公司第一支部委员会	电信集团外	鼓楼区党支部	-	待审批	回退

第 1 到 1 条, 共 1 条记录

选择转出人、转出类型选择电信系统外，输入要转往的党支部的名称，介绍信内自动带出要转往的党支部名称，其他信息由支部管理员人工录入后选择保存后或者提交。

*姓名：	大山一号	Q
性别：	男	
民族：	汉族	
年龄：	15	
身份：	正式党员	
身份证号：	321789195609121231	
转出党组织：	南京电信第一党支部	
*转出类型：	<input type="radio"/> 电信系统内 <input checked="" type="radio"/> 电信系统外	
*转往党支部：	上海第一党支部	

介绍信

党员证明信存根

第 2021110001 号
大山一号 同志系中共 正式党员 ，组织关系由
南京电信第一党支部 转到 上海第一党支部 。
时间

中国共产党党员组织关系介绍信

第 2021110001 号

上海第一党支部 ：
大山一号 同志（ 男 ），15 岁，汉 族，系中共 正式党员 ，身份证
号 321789195609121231 由 南京电信第一党支部 去 上海第一党支部 ，请转接组织关
系。该同志党费已 年 月。（有效期
天）
时间

党员联系电话或其他联系方式：18262110001
党员原所在基层党委通讯地址：
联系电话： 传真： 邮编：

中国共产党党员组织关系介绍信回执联

第 2021110001 号

南京电信第一党支部 ：
大山一号 同志的党员组织关系已转达我处，特此回复。
(盖章)
年 月 日
经办人： 联系电话：

保存

提交

关闭

选择保存仍可对要转出的信息进线修改，如果选择提交则，直接提交至当前党委管理员的待办中，等待审批。审批人员可以阅览介绍信。



首页

基本信息

支部工作

党员管理

基层党务

权限管理

党员转出

姓名:

身份证号:

转往党组织:

转出类型:

状态:

搜索

重置

新增

姓名	性别	民族	年龄	身份	身份证号	转出党组织	转出类型	转往党支部	转出时间	状态	操作
大山一号	男	汉族	15	正式党员	321789195609121231	南京电信第一党支部	电信集团外	上海第一党支部	-	待审批	回退



首页

基本信息

支部工作

党员管理

基层党务

权限管理

待办内容

姓名:

性别:

民族:

年龄:

身份:

身份证号:

转出党组织:

转出类型:

转往党支部:

介绍信:

组织关系介绍信.pdf

下载


预览

驳回

通过

关闭

待党委管理员通过后状态由待审转变为待转出、此时可以查看介绍信、并上传回执。



首页

基本信息

支部工作

党员管理

基层党务

权限管理

党员转出

姓名:

身份证号:

转往党组织:

转出类型:

状态:

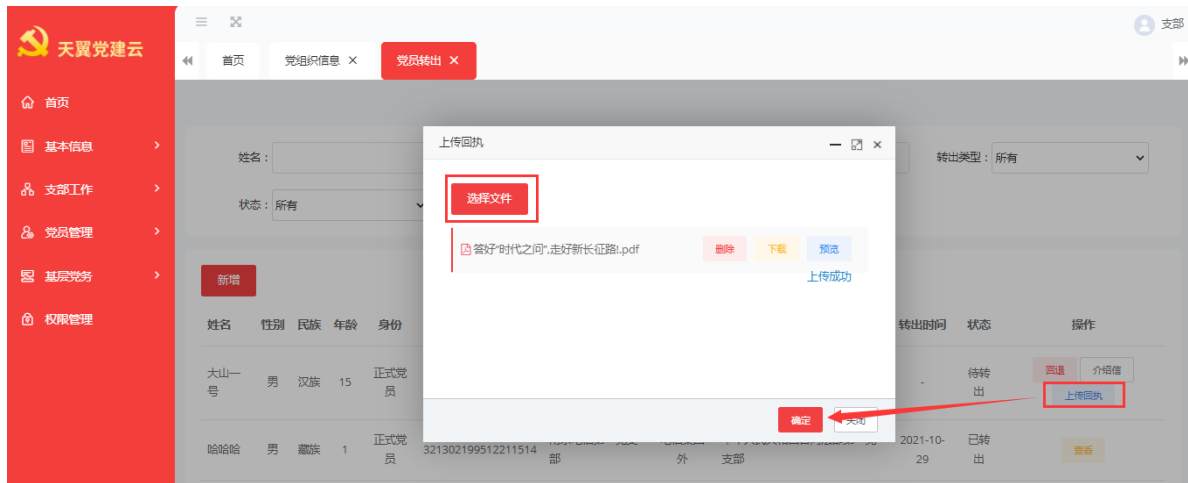
搜索

重置

新增

姓名	性别	民族	年龄	身份	身份证号	转出党组织	转出类型	转往党支部	转出时间	状态	操作
大山一号	男	汉族	15	正式党员	321789195609121231	南京电信第一党支部	电信集团外	上海第一党支部	-	待转出	回退 介绍信 上传回执

点击上传回执，选择文件、上传要上传的回执、点击确定后上传成功。流程结束，该党员转出成功。



查看电信系统外转出。点击查看按钮查看转出人姓名、民族、转出党支部、转往党支部、审批人、审核人，预览介绍信和回执等等。

天翼党建云

首页

基本信息

支部工作

党员管理

基层党务

权限管理

党员转出

查看

姓名：大山一号

性别：男

民族：汉族

年龄：15

身份：正式党员

身份证号：321789195609121231

转出党组织：南京电信第一党支部

转出类型：电信系统外

转往党支部：上海第一党支部

转出党组织审批人：一鸣区县

转出党组织审批时间：2021-11-01 10:23:34

介绍信：

组织关系介绍信.pdf

下载

预览

回执：

备好“时代之问”，走好新长征路.pdf

下载

预览

关闭

5.4.2 党员转出查询

党委管理员登录系统后点击基层党务、组织关系转接、党员转出查询菜单，进入界面，可查看下级支部的各党员转出信息的详情。

党委工作

支部工作

党员管理

基层党务

本级党组织换届选举

下级党组织换届选举

发展党员查询

组织关系转接

党员转出查询

党员转入查询

党建线上考核

权限管理

党员转出查询

南京电信雨花台分公司党委

姓名：身份证号：转往党组织：转出类型：所有

状态：所有

搜索

重置

姓名	性别	民族	年龄	身份	身份证号	转出党组织	转出类型	转往党支部	转出时间	状态	操作
大山一号	男	汉族	15	正式党员	321789195609121231	南京电信第一党支部	电信集团外	上海第一党支部	2021-11-01	已转出	查看
大山一号	男	汉族	15	正式党员	321789195609121231	南京电信第二党支部	电信集团内	南京电信第一党支部	2021-11-01	已转出	查看
哈哈哈	男	藏族	1	正式党员	321302199512211514	南京电信第一党支部	电信集团外	中华人民共和国合同司法部第一党支部	2021-10-29	已转出	查看
大山一号	男	汉族	15	正式党员	321789195609121231	南京电信第一党支部	电信集团内	南京电信第二党支部	2021-10-29	已转出	查看
汤姆	男	蒙古族	0	正式党员	321789195609121003	南京电信第二党支部	电信集团内	南京电信第一党支部	2021-10-27	已转出	查看

查看转出到电信系统内的党员情况，点击查看按钮进入详情页，可查看转出人、性别、身份、转出党支部、转往党支部、各阶段审批人与审批时间，电信内转出不需

要介绍信与回执。



天翼党建云

姓名：汤姆

性别：男

民族：蒙古族

年龄：0

身份：正式党员

身份证号：321789195609121003

转出党组织：南京电信第二党支部

转出类型：电信系统内

转往党支部：南京电信第一党支部

转出党组织审批人：市党委

转出党组织审批时间：2021-10-27 17:05:15

转往党组织审批人：一鸣区县

转往党组织审批时间：2021-10-27 17:06:45

介绍信：

回执：

关闭

查看转出到电信系统外的党员情况，点击查看按钮进入详情页，可查看转出人、性别、身份、转出党支部、转往党支部、各阶段审批人与审批时间，可预览转出所需的介绍信和上传的回执。

天翼党建云

首页

基本信息

支部工作

党员管理

基层党务

权限管理

姓名：大山一号

性别：男

民族：汉族

年龄：15

身份：正式党员

身份证号：321789195609121231

转出党组织：南京电信第一党支部

转出类型：电信系统外

转往党支部：上海第一党支部

转出党组织审批人：一鸣区县

转出党组织审批时间：2021-11-01 10:23:34

介绍信：

组织关系介绍信.pdf

下载

预览

回执：

备好“时代之问”，走好新长征路!.pdf

下载

预览

关闭

5.5 党建线上考核

5.5.1 云测评

5.5.1.1 新增云测评

管理员登录系统后，依次点击“基层党务”-“党建线上考核”-“云测评”，点击“新增”：

云测评

评测名称：年度：状态：所有

搜索 重置

新增

评测名称	年度	开始时间	结束时间	状态	操作
jm测试用测评数据	2021	2021-12-15 00:00:00	2021-12-17 00:00:00	正常	停止 编辑 数据 二维码&链接
jm测试用测评	2021	2021-12-05 00:00:00	2021-12-15 00:00:00	已截止	数据

输入年度、测评名称、说明（选填）、是否开启时间控制（默认是）、开始时间、结束时间、结束语（选填）：

基本信息

点击新增，在弹出页面中勾选参与公司（支持多选），选择后点击确认按钮：

参与公司

新增

请添加参与公司

组织选择

组织名称：

组织状态：

所有

搜索

重置

<input type="checkbox"/>	组织名称	排序	状态	组织类型	创建时间
<input checked="" type="checkbox"/>	中国电信集团上海有限公司	6	正常	公司	2021-12-03 14:55:34
<input type="checkbox"/>	中国电信集团股江苏分公司	5	正常	公司	2021-12-03 14:24:45

第 1 到 2 条，共 2 条记录

确认

关闭

点击新增问卷，选择问卷参与角色：

问卷设置

新增问卷

保存

发布

关闭

新增问卷

*问卷参与角色：

党委班子

确定

取消

点击添加题目按钮，选择单选题或者多选题，在弹出的页面中设置问卷题目，点击确认按钮进行确认：

序号	题干	题目类型	是否必填	题号	操作
没有找到匹配的记录					

添加题目

保存

发布

关闭

新增单选题

*题干：

题目类型： 单选题

*选项：

A

分

删除

B

分

删除

C

分

删除

D

分

删除

确认

关闭

录入信息完成后，点击保存按钮暂存，或点击发布按钮进行发布。（暂存的记录可删除，发布后的内容为生效内容，不可删除。）

基本信息

*年度：

*测评名称：

说明：

*是否开启时间控制：☒ 是 ☐ 否

*开始时间：

*结束时间：

结束语：

参与公司

新增

中国电信集团上海有限公司 x

中国电信集团江苏分公司 x

问卷设置

新增问卷

参与角色：党委班子

序号	题干	题目类型	是否必填	题号	操作
1	题目1	单选题	是	1	编辑 删除
2	题目2	多选题	是	2	编辑 删除

添加题目

保存

发布

关闭

5.5.1.2 编辑云测评

点击编辑按钮，进入编辑页面：

评测名称： 年度： 状态：

新增

评测名称	年度	开始时间	结束时间	状态	操作
用户手册测评数据	2021	2021-12-15 00:00:00	2021-12-31 00:00:00	草稿	发布 编辑 删除
问卷测试ddy	2021	2021-12-15 00:00:00	2021-12-31 00:00:00	正常	停止 编辑 数据 二维码&链接
jm测试用测评数据	2021	2021-12-15 00:00:00	2021-12-17 00:00:00	正常	停止 编辑 数据 二维码&链接
jm测试用测评	2021	2021-12-05 00:00:00	2021-12-15 00:00:00	已截止	数据

在编辑页面修改基本信息、参与公司、问卷，点击保存或发布按钮完成编辑。

基本信息

*年度：

*测评名称：

说明：

*是否开启时间控制：☒ 是 ☐ 否

*开始时间：

*结束时间：

结束语：

参与公司

新增

中国电信集团上海有限公司 x

中国电信集团江苏分公司 x

问卷设置

新增问卷

参与角色：党委班子

序号	题干	题目类型	是否必填	题号	操作
1	题目1	单选题	是	1	编辑 删除
2	题目2	多选题	是	2	编辑 删除

添加题目

保存

发布

关闭

5.5.1.3 删除云测评

点击需要删除的云测评记录的删除按钮，在弹出的系统提示对话框：确定删除该条问卷活动信息吗？，选择确认，即可删除该条云测评记录。（仅草稿状态的云测评可以删除。）



5.5.1.4停止云测评

点击需要停止的云测评记录的停止按钮，在弹出的系统提示对话框：确定停止该条问卷活动信息吗？，选择确认，即可停止该条云测评记录。（仅发布过的云测评才能被停止）。



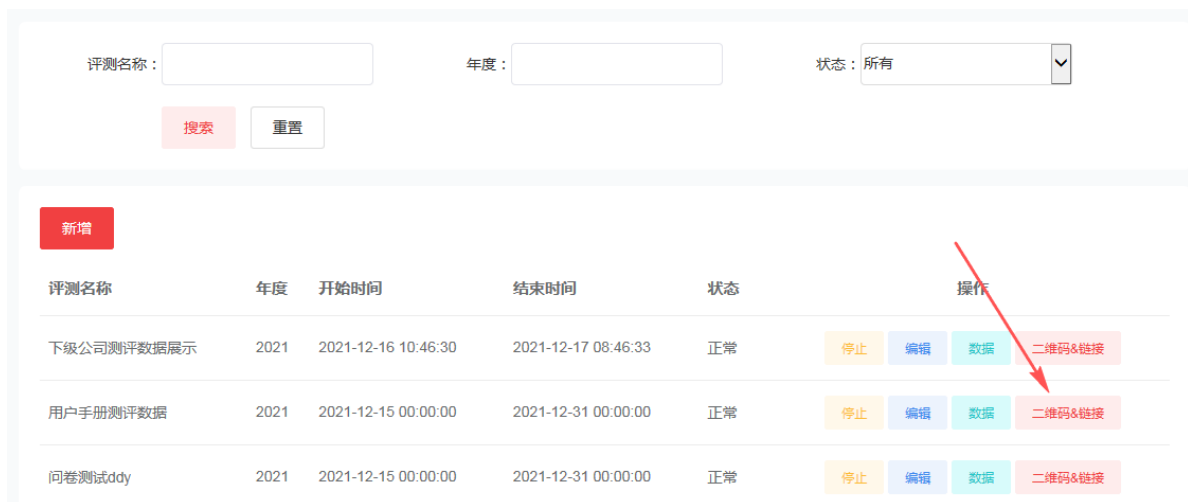
5.5.1.5重新发布云测评

点击需要重新发布的云测评记录的重新发布按钮，在弹出的系统提示对话框：确定发布该条问卷活动信息吗？，选择确认，即可重新发布该条云测评记录。（仅停止的云测评才能被重新发布）。



5.5.1.6 填写问卷


云测评发布后，系统自动生成网址地址和二维码，管理员点击云测评记录的二维码&链接按钮，即可查看地址链接及二维码：




云测评中设置所属公司的人员，打开测评地址，输入账号信息，选择自己对应的测评角色，点击进入测评按钮，进入测评页面：

用户手册测评数据

信息填写

 请输入手机号

 请输入身份证号后6位

 ☐ 党委班子 ☐ 支部班子 ☐ 党员 ☐ 群众

填写测评题目后，点击提交按钮，完成测评：

- ☐ 选项2
- ☐ 选项3
- ☐ 选项4

2

题目2 *

多选

- ☐ 选项1
- ☐ 选项2
- ☐ 选项3
- ☐ 选项4

 提交

5.5.1.7 查看云测评数据

点击云测评的数据按钮，查看云测评数据：

在云测评数据页面，点击导出可导出当前界面的参与公司数据。

点击分类统计，可查看该测评角色下，各个选项的总答题率，及各个公司针对本提选择的选项人数，得分情况。可以导出查看。

吃饭睡觉打豆豆

1、大家都别选A

回答人数：12人

导出

选项	回复情况
A、阿萨德阿萨德稍等	8.33%
B、lyfupow!仙女仁多岁的老发好	91.67%
C、沙发哦is阿幼朵佛奥苏东坡	91.67%
D、家闪电发货嘛水电机发阿斯兰的	100.00%

公司答题详情

导出

公司	A、阿萨德阿萨德稍等	B、lyfupow!仙女仁多岁的老发好	C、沙发哦is阿幼朵佛奥苏东坡	D、家闪电发货嘛水电机发阿斯兰的	总分
中国电信集团上海有限公司	0	1	1	1	3分
浦东电信集团大新公司	1	1	1	2	4分
虹桥电信集团大新公司	0	1	1	1	3分
静安电信集团大旧公司	0	1	1	1	3分
浦东电信集团大新公司零三	0	1	1	1	3分
浦东电信集团大新公司零四	0	1	1	1	3分
浦东电信集团大新公司领槽	0	1	1	1	3分
浦东电信集团大新公司零六	0	1	1	1	3分
浦东电信集团大新公司领吧	0	1	1	1	3分
浦东电信集团大新公司零壹	0	1	1	1	3分

1

2

*

点击数据分析，可查看该测评角色下的图标答题信息详情。



5.5.2 云上传人员维护

5.5.2.1 维护考核发布人

管理员登录系统后，依次点击“基层党务”-“党建线上考核”-“考核发布人维护”进入页面，点击“新增”：

系统

基本信息

党委工作

支部工作

基层党务

下级党组织换届

发展党员查询

组织关系转接

党建线上考核

考核发布人维护

云测评

首页

考核发布人维护

中华人民共和国中国电信集团有限公司政企客户事业部中国电信集团有限公司党组 党组管理员

姓名： 党组织： 中华人民共和国中国电信集团有限公司政企客户事业部中国电信 只看当前组织：

搜索 重置

新增

导入

<input type="checkbox"/>	姓名	手机号	党组织	角色	操作
<input type="checkbox"/>	考核要点人	15564847000	中华人民共和国中国电信集团有限公司政企客户事业部中国电信江苏分公司党委	考核发布人	删除
<input type="checkbox"/>	张张	18262965756	中华人民共和国中国电信集团有限公司政企客户事业部中国电信集团有限公司党组	考核发布人	删除

第 1 到 2 条，共 2 条记录

选择人员作为考核发布人后，点击确认按钮，完成考核发布人维护工作：



新增党建用户权限设置

*党组织： 中华人民共和国中国电信集团有限公司政企客户事业部中国电信集团有限公司党组

*用户：

角色： 考核发布人

确认 关闭

另外，系统支持以导入方式维护考核发布人，管理员进入维护考核发布人页面，点击“导入”按钮：



系统 基本信息 党委工作 支部工作 基层党务 下级党组织换届 发展党员查询 组织关系转接 党建线上考核 考核发布人维护 云测评

考核发布人维护

姓名： 党组织： 中华人民共和国中国电信集团有限公司政企客户事业部中国电信 只看当前组织： ☐

搜索 重置

新增 导入

<input type="checkbox"/>	姓名	手机号	党组织	角色	操作
<input type="checkbox"/>	考核要点人	15564847000	中华人民共和国中国电信集团有限公司政企客户事业部中国电信江苏分公司党委	考核发布人	删除
<input type="checkbox"/>	张张	18262965756	中华人民共和国中国电信集团有限公司政企客户事业部中国电信集团有限公司党组	考核发布人	删除

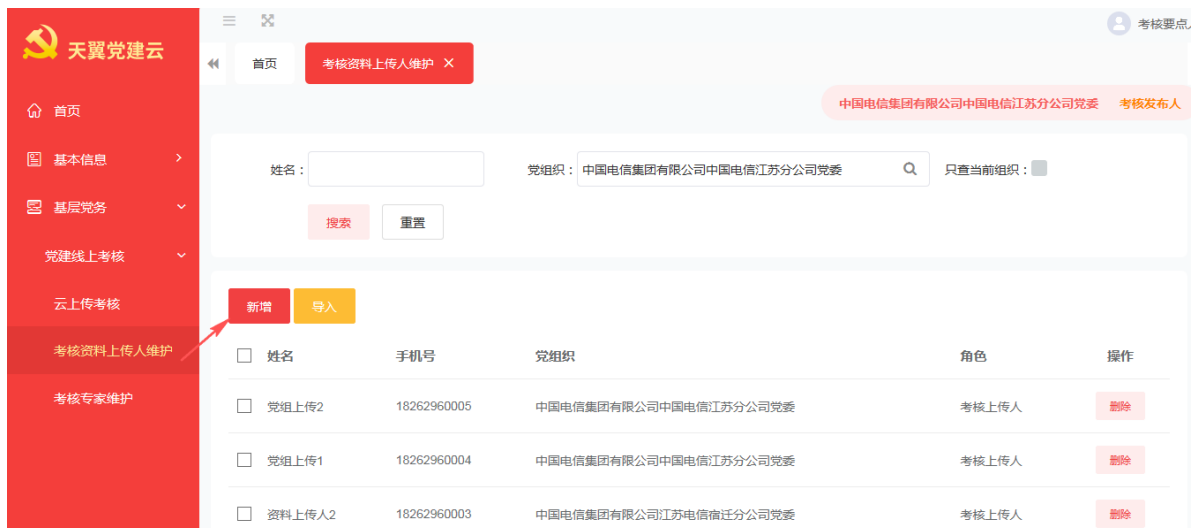
第 1 到 2 条，共 2 条记录

在页面中，点击下载模板，下载后按照模板维护内容后（角色名称必须填写为考核发布人），点击浏览按钮，选择维护信息后的模板，点击导入，完成数据上传：



5.5.2.2 维护考核资料上传人

考核发布人登录系统后，依次点击“基层党务”-“党建线上考核”-“考核资料上传人维护”进入页面，点击“新增”：



选择人员作为考核资料上传人后，点击确认按钮，完成考核资料上传人维护工作：

新增党建用户权限设置

*党组织：

中国电信集团有限公司中国电信江苏分公司党委

Q

*用户：

Q

角色：

考核上传人

确认

关闭

另外，系统支持以导入方式维护考核资料上传人，考核发布人进入维护考核资料上传人页面，点击“导入”按钮：

系统

基本信息

党委工作

支部工作

基层党务

下级党组织换届

发展党员查询

组织关系转接

党建线上考核

考核发布人维护

云测评

考核发布人维护

姓名：

党组织：中华人民共和国中国电信集团有限公司政企客户事业部中国电信

只看当前组织：

搜索

重置

新增

导入

<input type="checkbox"/>	姓名	手机号	党组织	角色	操作
<input type="checkbox"/>	考核要点人	15564847000	中华人民共和国中国电信集团有限公司政企客户事业部中国电信江苏分公司党委	考核发布人	删除
<input type="checkbox"/>	张张	18262965756	中华人民共和国中国电信集团有限公司政企客户事业部中国电信集团有限公司党组	考核发布人	删除

第 1 到 2 条，共 2 条记录

在页面中，点击下载模板，下载后按照模板维护内容后（角色名称必须填写为考核上传人），点击浏览按钮，选择维护信息后的模板，点击导入，完成数据上传：



5.5.2.3 维护考核专家

考核发布人登录系统后，依次点击“基层党务”-“党建线上考核”-“考核专家维护”进入页面，点击“新增”：



选择人员作为考核专家后，点击确认按钮，完成考核专家维护工作：

新增党建用户权限设置

— ×

*用户：

Q


角色：

考核专家

确认

关闭

另外，系统支持以导入方式维护考核专家，考核发布人进入维护考核专家页面，点击“导入”按钮：



天翼党建云

首页

基本信息

基层党务

党建线上考核

云上传考核

考核资料上传人维护

考核专家维护

考核专家维护

×

考核资料上传人维护

×

首页

×

考核要点人

姓名：

Q

党组织：

请选择党组织

Q

只看当前组织：

搜索

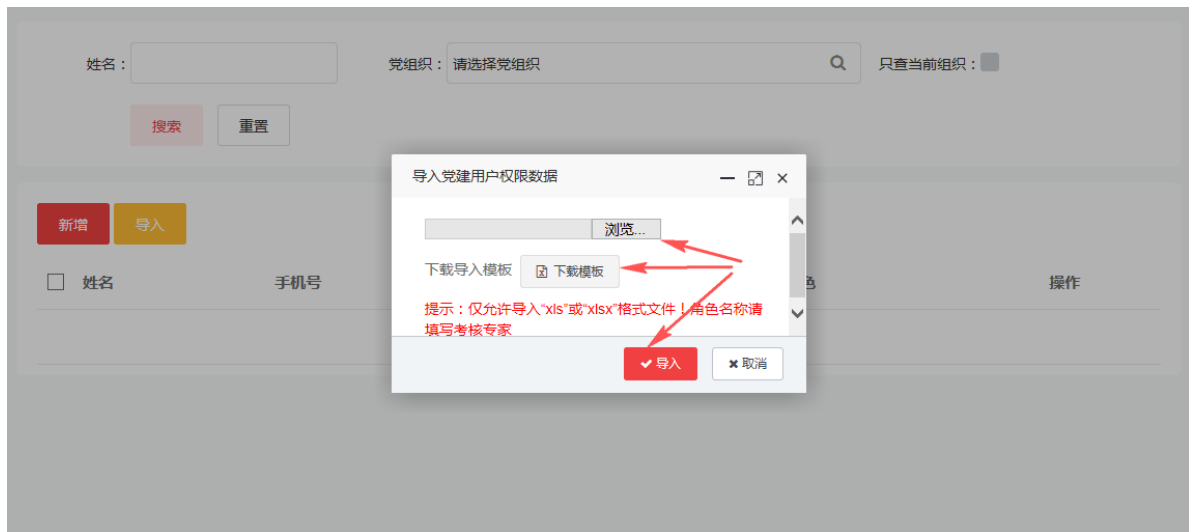
重置

新增

导入

<input type="checkbox"/>	姓名	手机号	党组织	角色	操作
没有找到匹配的记录					

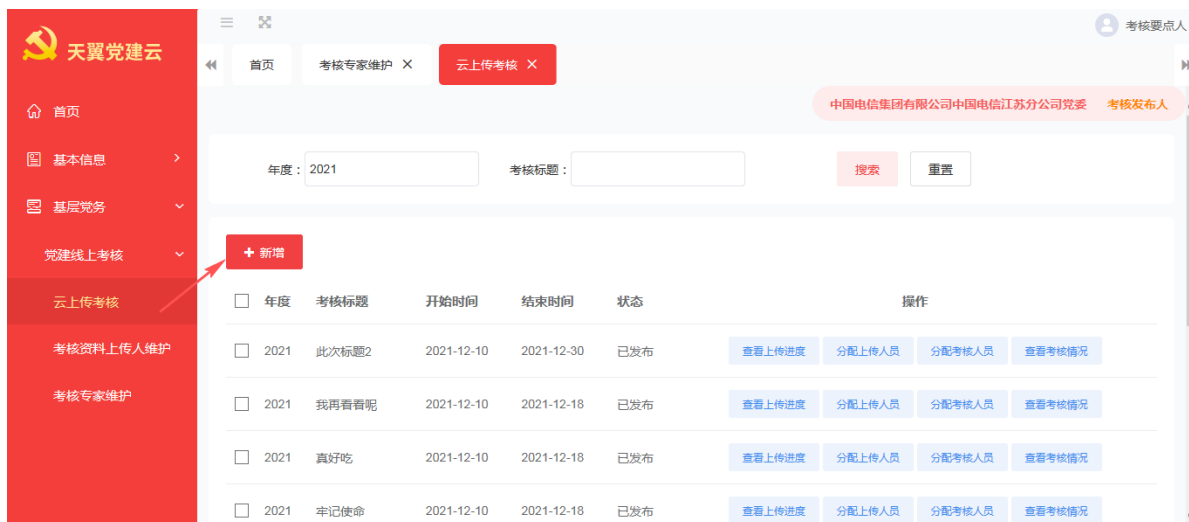
在页面中，点击下载模板，下载后按照模板维护内容后（角色名称必须填写为考核专家），点击浏览按钮，选择维护信息后的模板，点击导入，完成数据上传：



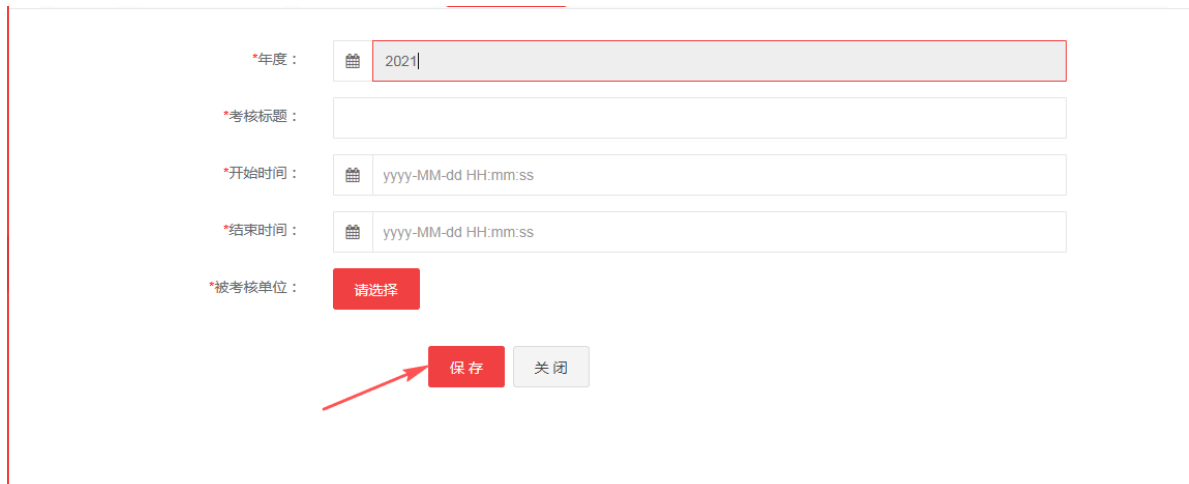
5.5.3 云上传考核

5.5.3.1 新增云上传考核

考核发布人登录系统后，依次点击“基层党务”-“党建线上考核”-“云上传考核”，点击“新增”：



输入考核标题、开始时间、结束时间、被考核单位，点击保存按钮，完成云上传考核新增操作：



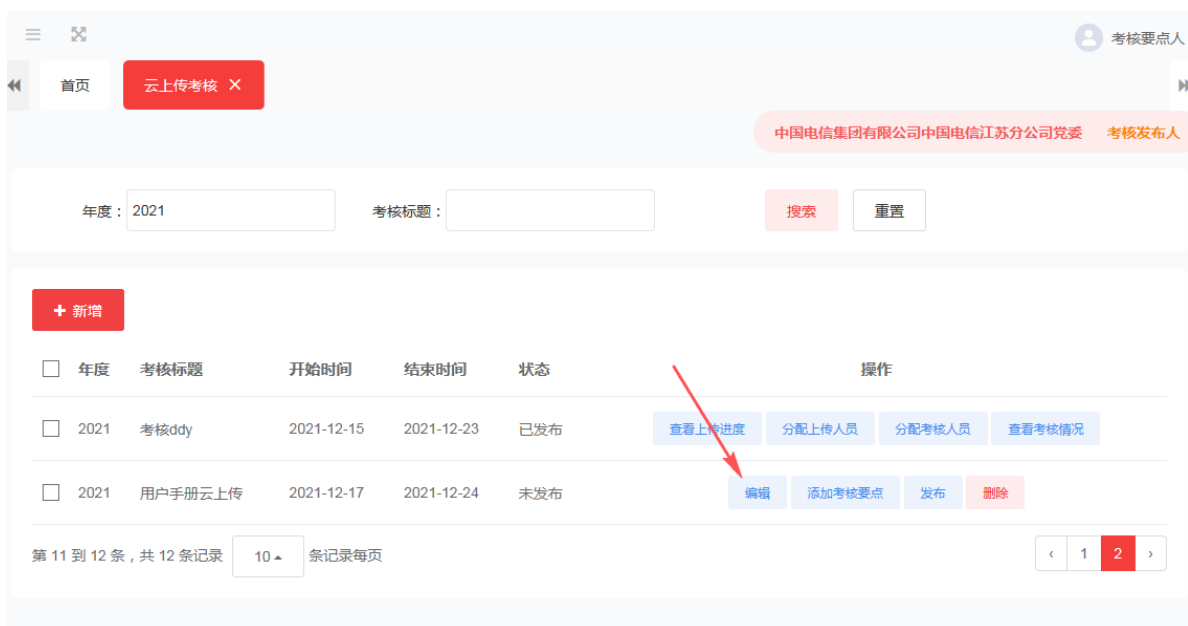
考核信息编辑表单，包含以下字段：

- *年度：2021
- *考核标题：
- *开始时间：yyyy-MM-dd HH:mm:ss
- *结束时间：yyyy-MM-dd HH:mm:ss
- *被考核单位：请选择

底部有保存和关闭按钮，其中保存按钮被红色箭头指向。

5.5.3.1.1 编辑云上传考核

点击未发布的云上传考核的编辑按钮，进入编辑页面：



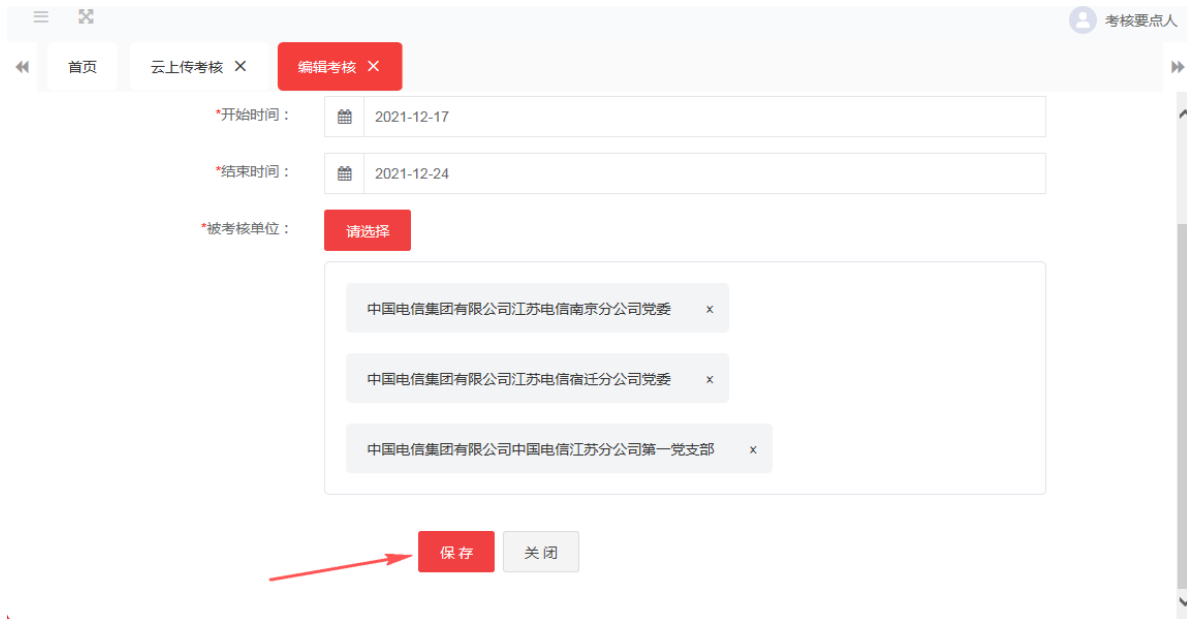
考核列表与编辑操作界面，包含以下元素：

- 顶部：中国电信集团有限公司中国电信江苏分公司党委 考核发布人
- 搜索栏：年度：2021 考核标题： 搜索 重置
- 新增按钮：+ 新增
- 考核列表：

<input type="checkbox"/>	年度	考核标题	开始时间	结束时间	状态	操作
<input type="checkbox"/>	2021	考核ddy	2021-12-15	2021-12-23	已发布	查看上传进度 分配上传人员 分配考核人员 查看考核情况
<input type="checkbox"/>	2021	用户手册云上传	2021-12-17	2021-12-24	未发布	编辑 添加考核要点 发布 删除

底部：第 11 到 12 条，共 12 条记录 10 条记录每页

在编辑页面修改年度、考核标题、开始时间、结束时间，点击保存按钮完成编辑。



5.5.3.1.2 删除云上传考核

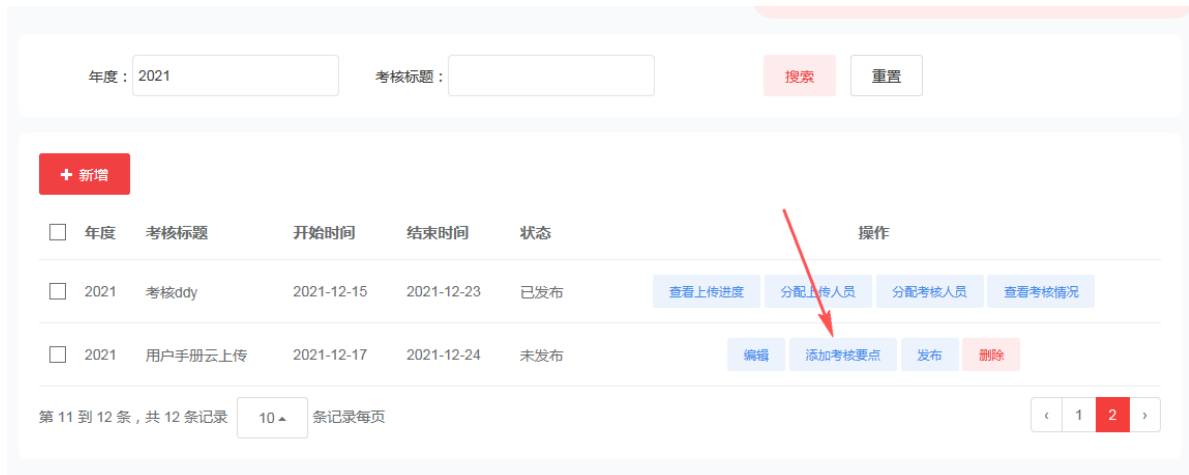
点击需要删除的云上传考核的删除按钮，在弹出的系统提示对话框：确定删除该条党建线上考核云上传考核信息吗？，选择确认，即可删除该条云上传考核记录。（仅未发布状态的云上传考核可以删除。）



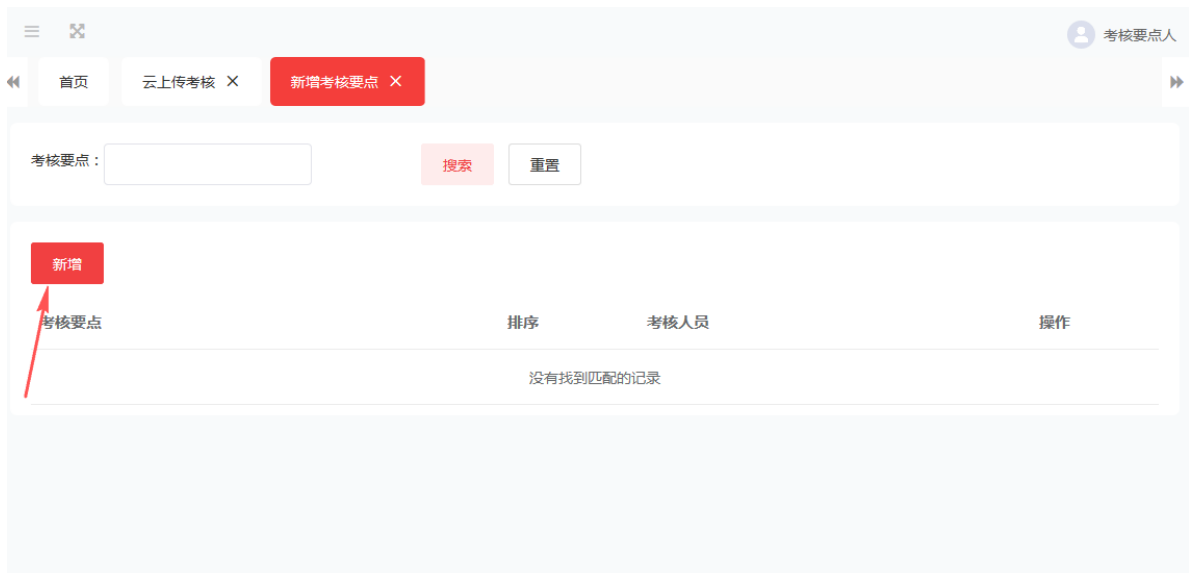
年度	考核标题	开始时间	结束时间	状态	操作
2021	考核ddy	2021-12-15	2021-12-23	已发布	查看上传进度 分配上传人员 分配考核人员 查看考核情况
2021	用户手册云上传	2021-12-17	2021-12-24	未发布	编辑 添加考核要点 发布 删除

5.5.3.2 添加考核要点

点击需要添加考核要点的云上传考核的添加考核要点按钮：



点击新增按钮：



输入考核要点、排序，点击保存按钮，完成考核要点添加：



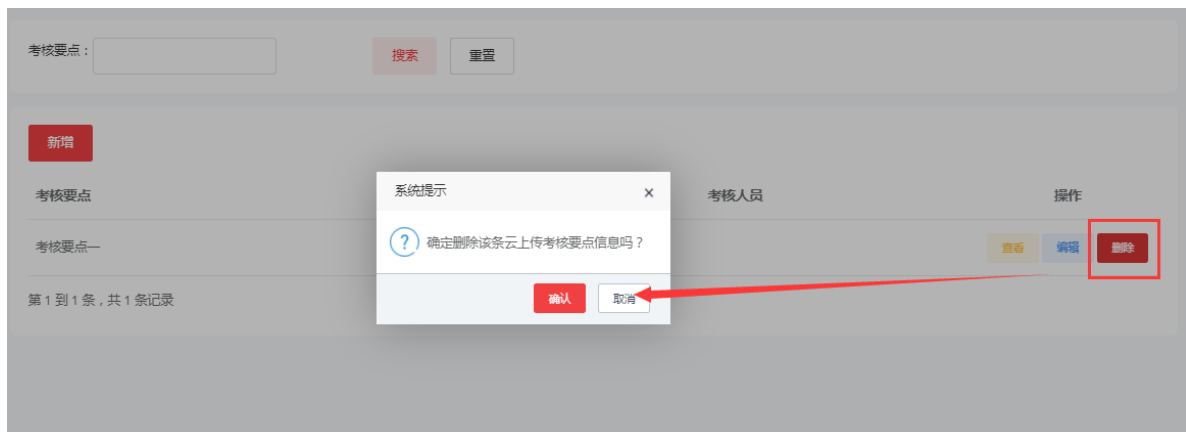
5.5.3.2.1 编辑考核要点

在新增好的考核要点后点击编辑按钮，可以编辑修改要更换的考核要点。



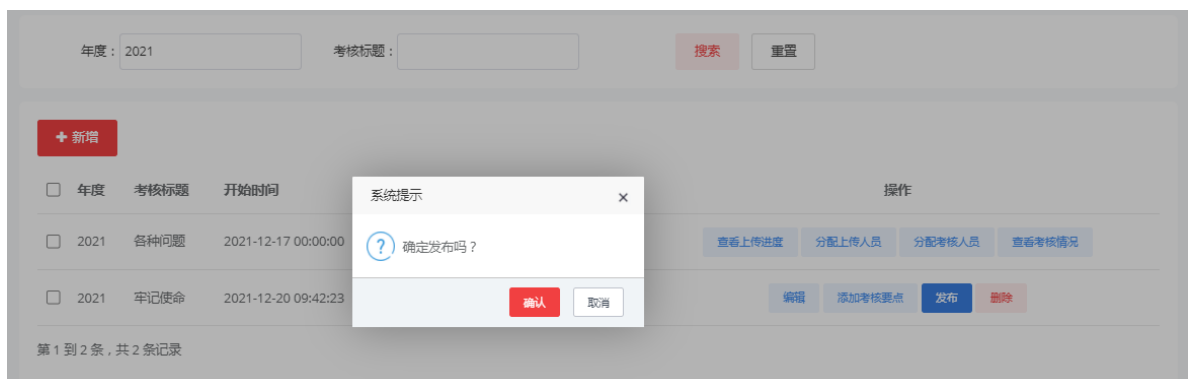
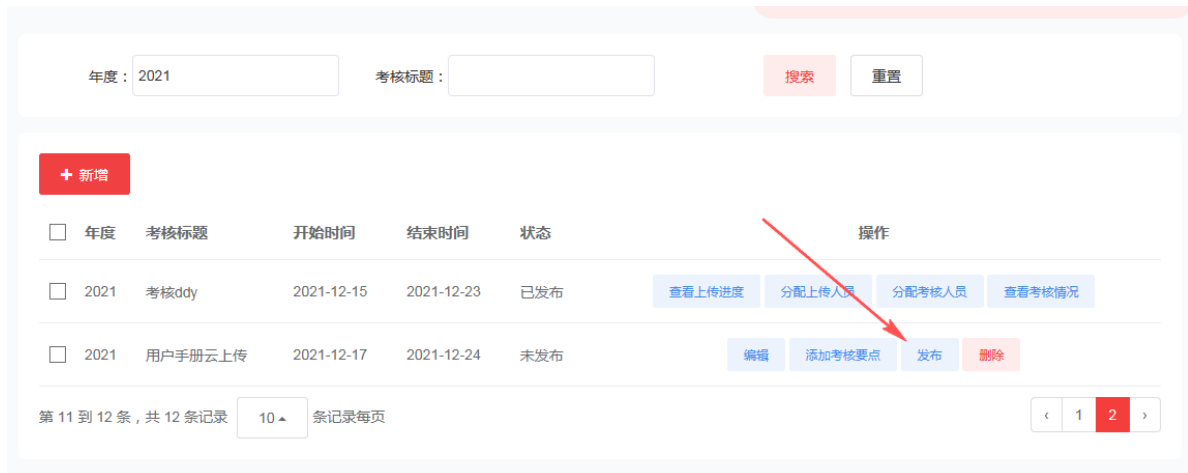
5.5.3.2 删除考核要点

选择要删除的考核要点，点击删除按钮，页面提示：确定删除该条云上传考核要点信息吗？点击确定后删除成。



5.5.3.3 发布云上传考核

添加完考核要点后，点击需要发布的云上传考核，点击发布按钮，在弹出的系统提示对话框：确定发布吗？，选择确认，即可发布该条云上传考核记录。（需要维护考核要点后，才能进行发布。）



5.5.3.4 分配上传人员

发布考核后，根据被考核单位，可以分配资料上传人员，点击分配上传人员后进入考核单位列表，点击分配按钮。



选择已经维护的好的上传人，点击确定。被考核单位的资料上传人添加成功。

<input type="checkbox"/> 被考核单位	上传人	操作
<input type="checkbox"/> 中国电信集团有限公司中国电信江苏分公司党委	党组上传1	分配

第 1 到 1 条, 共 1 条记录

5.5.3.5分配考核人员

发布考核后，根据考核要点，点击分配考核人员后进入要点列表，点击分配按钮。

1

<<
[首页](#)
[云上传考核](#) ×
[考核资料上传人维护](#) ×
[要点列表](#) ×

考核要点:
[搜索](#)
[重置](#)

考核要点	排序	考核人员	操作
考核要点一	1		查看 分配

第 1 到 1 条, 共 1 条记录

进入分配列表后，点击新增分配按钮，进入分配考核专家界面后。

<<
[首页](#)
[云上传考核](#) ×
[考核资料上传人维护](#) ×
[要点列表](#) ×
[分配列表](#) ×

考核人员:
[搜索](#)
[重置](#)

[+ 新增分配](#)

<input type="checkbox"/> 考核专家	被考核单位	是否评价	操作
没有找到匹配的记录			

选择考核人员，选择被考核单位，全部选择完成后，点击确定按钮即可完成考核人员的分配。人员与考核单位挂钩，状态为未评价，也可

<<
[首页](#)
[云上传考核](#) ×
[考核资料上传人维护](#) ×
[要点列表](#) ×
[分配列表](#) ×
[分配考核专家](#) ×

考核要点:

*考核人员: [请选择](#)

专家一号 ×

*被考核单位: [请选择](#)

中国电信集团有限公司中国电信江苏分公司党委 ×

[保存](#)
[关闭](#)

考核人员:
[搜索](#)
[重置](#)

[+ 新增分配](#)

<input type="checkbox"/> 考核专家	被考核单位	是否评价	操作
<input type="checkbox"/> 专家一号	中国电信集团有限公司中国电信江苏分公司党委	未评价	删除

第 1 到 1 条, 共 1 条记录

5.5.3.6 查看上传进度

分配好资料上传人员后，点击查看上传进度按钮，可查看每个人的上传进度如未上传时候，此处为，未上传。

+ 新增

<input type="checkbox"/>	年度	考核标题	开始时间	结束时间	状态	操作
<input type="checkbox"/>	2021	各种问题	2021-12-17 00:00:00	2021-12-18 09:03:51	已发布	查看上传进度 分配上传人员 分配考核人员 查看考核情况
<input type="checkbox"/>	2021	牢记使命	2021-12-20 09:42:23	2021-12-22 00:00:00	已发布	查看上传进度 分配上传人员 分配考核人员 查看考核情况

第 1 到 2 条，共 2 条记录

首页

云上传考核 ×

查看上传进度 ×

考核要点：

搜索

重置

考核要点	被考核单位	上传人	状态
考核要点一	中国电信集团有限公司中国电信江苏分公司党委	党组上传1	未上传

第 1 到 1 条，共 1 条记录

待该上传人已提交上传的资料后，此处为已提交。

考核要点：

搜索

重置

考核要点	被考核单位	上传人	状态
考核要点一	中国电信集团有限公司中国电信江苏分公司党委	党组上传1	已提交

第 1 到 1 条，共 1 条记录

5.5.3.7 查看考核明细

分配完考核专家后，点击查看考核情况按钮，可查看每个要点对应的分配人上传与最终的打分情况。

年度:
考核标题:
[搜索](#)
[重置](#)

+ 新增

<input type="checkbox"/>	年度	考核标题	开始时间	结束时间	状态	操作
<input type="checkbox"/>	2021	各种问题	2021-12-17 00:00:00	2021-12-18 09:03:51	已发布	查看上传进度 分配上传人员 分配考核人员 查看考核情况
<input type="checkbox"/>	2021	牢记使命	2021-12-20 09:42:23	2021-12-22 00:00:00	已发布	查看上传进度 分配上传人员 分配考核人员 查看考核情况

第 1 到 2 条, 共 2 条记录

[首页](#)
[云上传考核](#)
[查看上传进度](#)
[查看考核情况](#)

考核要点:
[搜索](#)
[重置](#)

考核要点	被考核单位	上传人	状态	最终得分	操作
考核要点一	中国电信集团有限公司中国电信江苏分公司党委	党组上传1	未上传	0	查看明细

第 1 到 1 条, 共 1 条记录

待考核专家评分后, 状态为已提交, 最终得分, 点击查看明细按钮, 可看见考核要点, 对应评分人, 评分与评语。

考核要点:
[搜索](#)
[重置](#)

考核要点	被考核单位	上传人	状态	最终得分	操作
考核要点一	中国电信集团有限公司中国电信江苏分公司党委	党组上传1	已提交	90	查看明细

第 1 到 1 条, 共 1 条记录

[首页](#)
[云上传考核](#)
[查看考核情况](#)
[查看](#)

考核要点:
[搜索](#)
[重置](#)

考核要点	考核专家	评分	评语
考核要点一	专家一号	90.0	再接再厉, 砥砺前行。

第 1 到 1 条, 共 1 条记录

发布人查看详细明细, 也可以点击分配考核人员按钮。

年度:
考核标题:
[搜索](#)
[重置](#)

[+ 新增](#)

<input type="checkbox"/>	年度	考核标题	开始时间	结束时间	状态	操作
<input type="checkbox"/>	2021	各种问题	2021-12-17 00:00:00	2021-12-18 09:03:51	已发布	查看上传进度 分配上传人员 分配考核人员 查看考核情况
<input type="checkbox"/>	2021	牢记使命	2021-12-20 09:42:23	2021-12-22 00:00:00	已发布	查看上传进度 分配上传人员 分配考核人员 查看考核情况

第 1 到 2 条, 共 2 条记录

点击查看按钮, 可以查看这个考核要点详细信息, 如考核人员, 被考核单位, 上传的情况。

考核要点:
[搜索](#)
[重置](#)

考核要点	排序	考核人员	操作
考核要点一	1	专家一号	查看 分配

第 1 到 1 条, 共 1 条记录

[首页](#)
[云上传考核](#) ×
[要点列表](#) ×
[考核要点查看](#) ×

考核要点: 考核要点一

考核人员:

专家一号

考核单位:

中国电信集团有限公司中国电信江苏分公司党委

上传情况:

党组织	上传文件	备注	是否打分	分数	考核人员	操作
中国电信集团有限公司中国电信江苏分公司党委	2	好好填写	已打分	90	专家一号	查看

第 1 到 1 条, 共 1 条记录

[关闭](#)

再次点击上传情况的查看按钮, 也可以下载上传人员上传的资料文件, 打分详情等等。

组织名称： 中国电信集团有限公司中国电信江苏分公司党委

上传文件：

 牢记使命.doc [下载](#)

 答好“时代之问”走好新长征路.pdf [下载](#) [预览](#)

*上传情况：


评分人	分数
专家一号	90.0

第 1 到 1 条，共 1 条记录

[关闭](#)

5.5.4 云上传考核要点上传人资料填报

考核上传人在被分配被考核单位后，登录系统，点击基层党务-党建线上考核-云上传考核要点上传资料，选择要填报的项目。点击填报按钮。进入填报列表



[首页](#)
[云上传考核要点上传资料](#)

[基本信息](#)

[基层党务](#)

[党建线上考核](#)

[云上传考核要点上传资料](#)

[首页](#)

[云上传考核要点上传资料](#)

[填报列表](#)

[中国电信集团有限公司中国电信江苏分公司党委](#)
[考核上传人](#)

年度: 2021 考核标题: [搜索](#) [重置](#)

<input type="checkbox"/>	年度	考核标题	开始时间	结束时间	状态	操作
<input type="checkbox"/>	2021	各种问题	2021-12-17 00:00:00	2021-12-18 09:03:51	已发布	查看 编辑
<input type="checkbox"/>	2021	牢记使命	2021-12-20 09:42:23	2021-12-22 00:00:00	已发布	查看 编辑

第 1 到 2 条，共 2 条记录

考核要点: [搜索](#) [重置](#)

考核要点	状态	操作
考核要点一	未上传	编辑

第 1 到 1 条，共 1 条记录

进入填报列表后点击编辑按钮，进入界面后上传资料填写备注后，点击保存，状态为草稿状态仍可以修改上传的资料。

首页

云上传考核要点上传资料 ×

填报列表 ×

编辑 ×

考核要点：

考核要点一

资料上传：

选择文件

📎 管好“时代之问”走好新长征路.pdf

上传成功

删除

下载

预览

📄 牢记使命.doc

上传成功

删除

下载

备注：

保存

提交

关闭

点击后，状态为已提交（提交后不允许修改），此时只能查看自己上传的资料。

考核要点：

搜索

重置

考核要点	状态	操作
考核要点一	已提交	<div>查看</div>

第 1 到 1 条，共 1 条记录

5.5.5 云上传考核人员评分

待资料上传完成后，考核专家可根据上传的资料对考核要点进行打分。管理员登录系统，点击基层党务-党建线上考核-云上传考核人员评分，根据考核标题找到要考核的要点，点击开始考核按钮。

天翼党建云

☰ ☒

☰ 首页

☑ 基本信息

☑ 基层党务

☑ 党建线上考核

☑ 云上传考核人员评分

专家一号

☐ 云上传考核人员评分 ×

年度： 考核标题：

搜索 重置

<input type="checkbox"/>	年度	考核标题	开始时间	结束时间	状态	操作
<input type="checkbox"/>	2021	我再看看呢	2021-12-10 00:00:00	2021-12-18 00:00:00	已发布	查看 开始考核
<input type="checkbox"/>	2021	真好吃	2021-12-10 00:00:00	2021-12-18 00:00:00	已发布	查看 开始考核
<input type="checkbox"/>	2021	要点	2021-12-10 00:00:00	2021-12-24 00:00:00	已发布	查看 开始考核
<input type="checkbox"/>	2021	牢记使命	2021-12-10 00:00:00	2021-12-18 00:00:00	已发布	查看 开始考核

首页

云上传考核人员评分

评分列表

考核要点:

搜索

重置

考核要点	已上传数	已评价	操作
考核要点一	1	0	编辑

第 1 到 1 条, 共 1 条记录

云上传考核人员评分 ×

评分列表 ×

编辑 ×

评价 ×

考核要点：

考核要点一

资料：

 答好“时代之问”走好新长征路.pdf

下载

预览

 牢记使命.doc

下载

打包下载

*评分：

90

评语：

再接再厉，砥砺前行。|

保存

关闭

打包下载

考核单位	上传文件数	上传时间	评分	评语	操作
中国电信集团有限公司中国电信江苏分公司党委	2	2021-12-20 10:48:51	90	再接再厉，砥砺前行。	评分

第 1 到 1 条，共 1 条记录